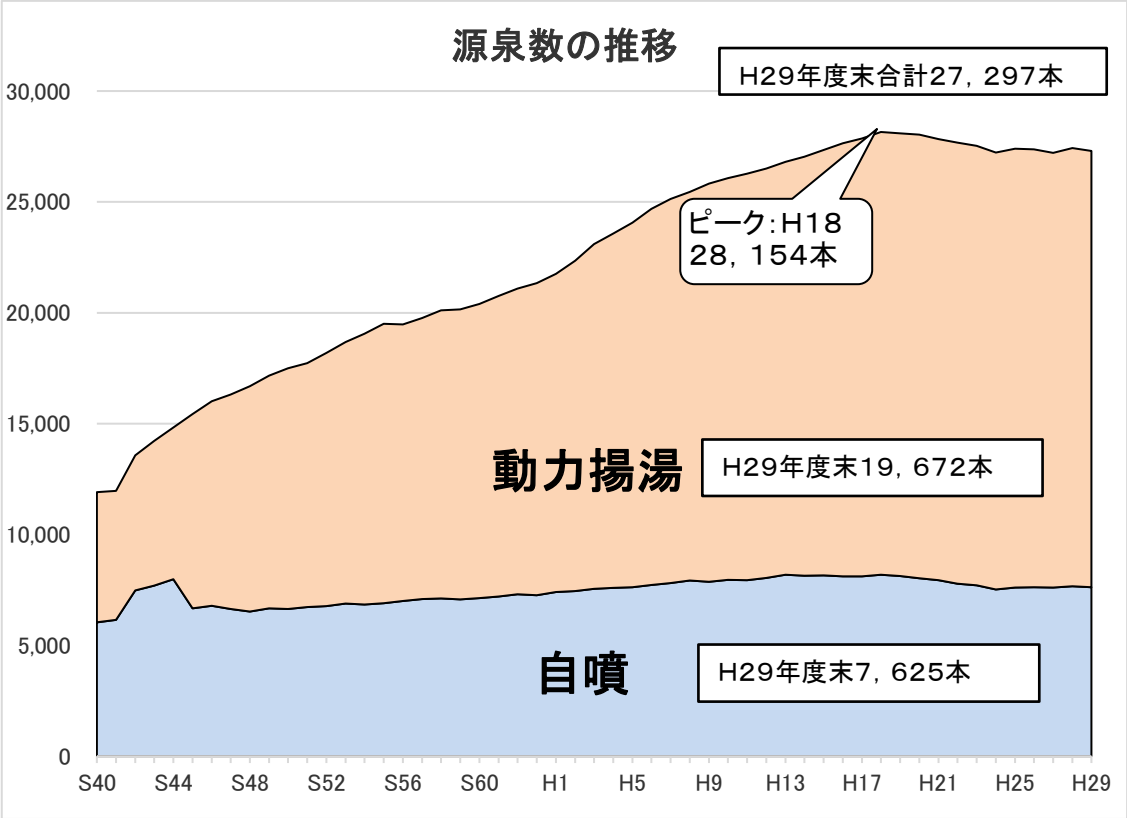
源泉数の推移
H29年度末合計27，297本
ピーク:H18
28，154本
動力揚湯
H29年度末19，672本
自噴
H29年度末7，625本
30,000
25,000
20,000
15,000
10,000
5,000
0
S40
S44
S48
S52
S56
S60
H1
H5
H9
H13
H17
H21
H25
H29

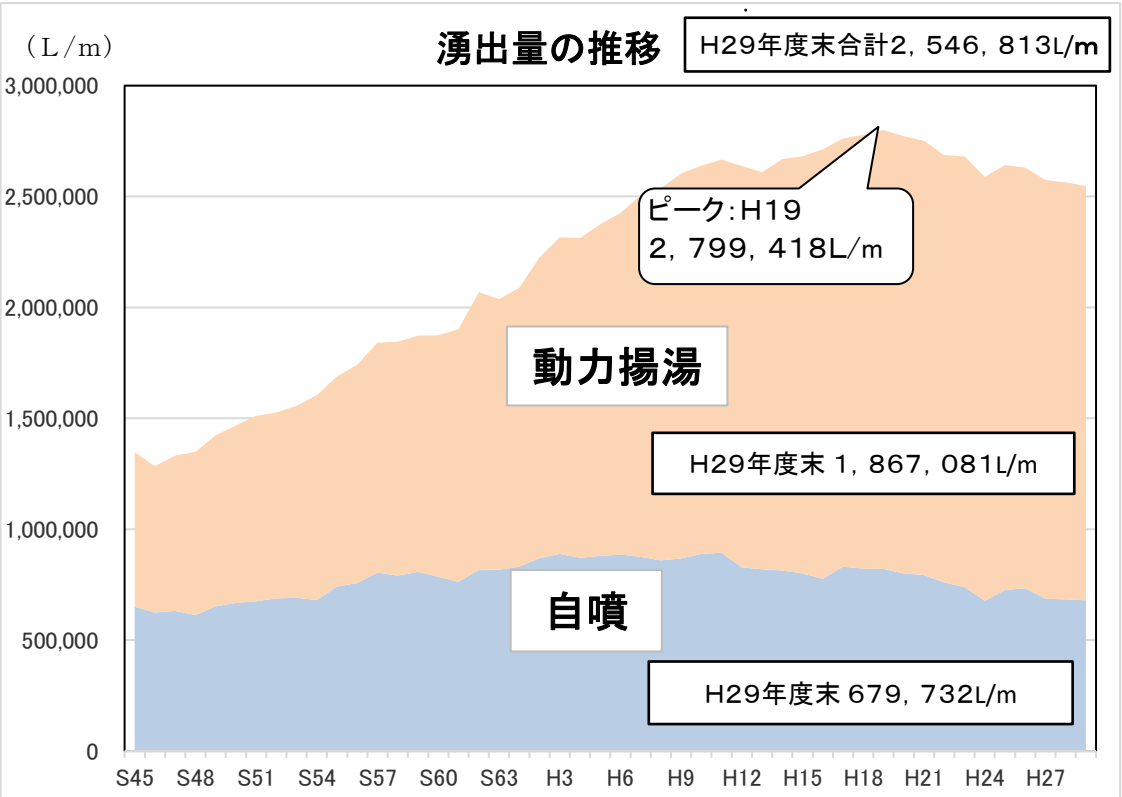
（L/m）
湧出量の推移
H29年度末合計2，546，813L/m
ピーク:H19
2，799，418L/m
動力揚湯
H29年度末 1，867，081L/m
自噴
H29年度末 679，732L/m
3,000,000
2,500,000
2,000,000
1,500,000
1,000,000
500,000
0
S45
S48
S51
S54
S57
S60
S63
H3
H6
H9
H12
H15
H18
H21
H24
H27

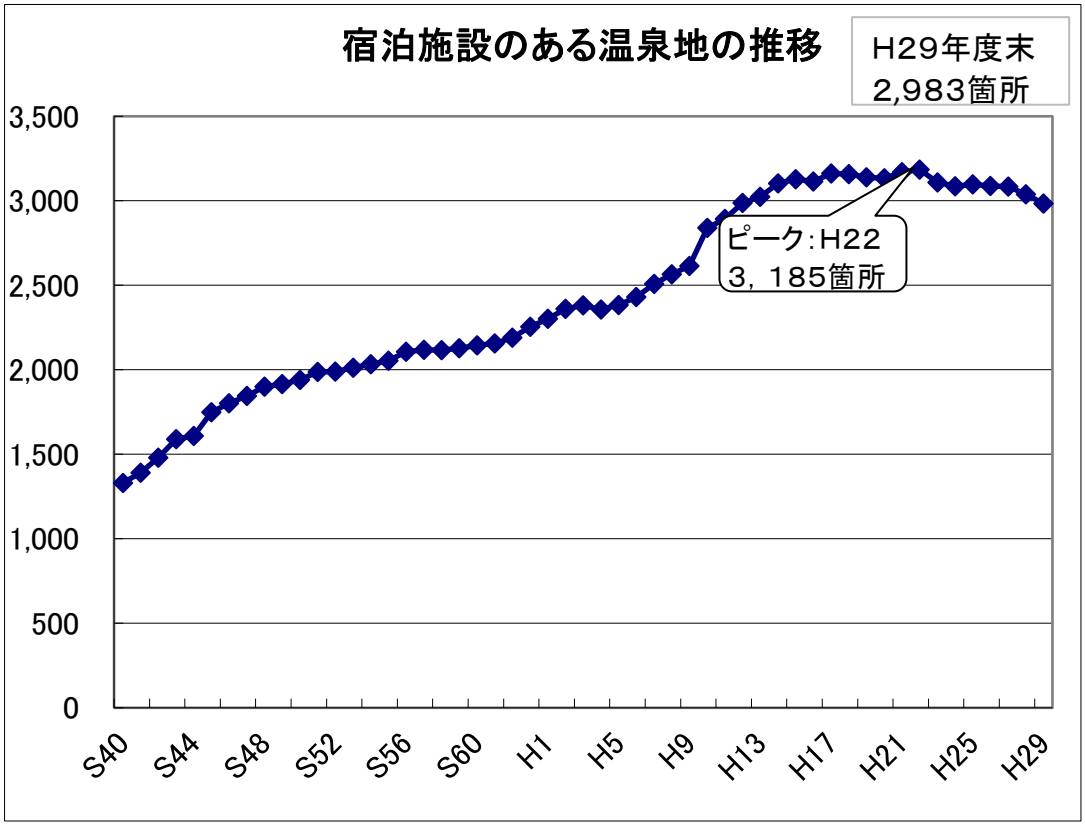
宿泊施設のある温泉地の推移
H29年度末
2,983箇所
ピーク:H22
3，185箇所
3,500
3,000
2,500
2,000
1,500
1,000
500
0
S40
S44
S48
S52
S56
S60
H1
H5
H9
H13
H17
H21
H25
H29

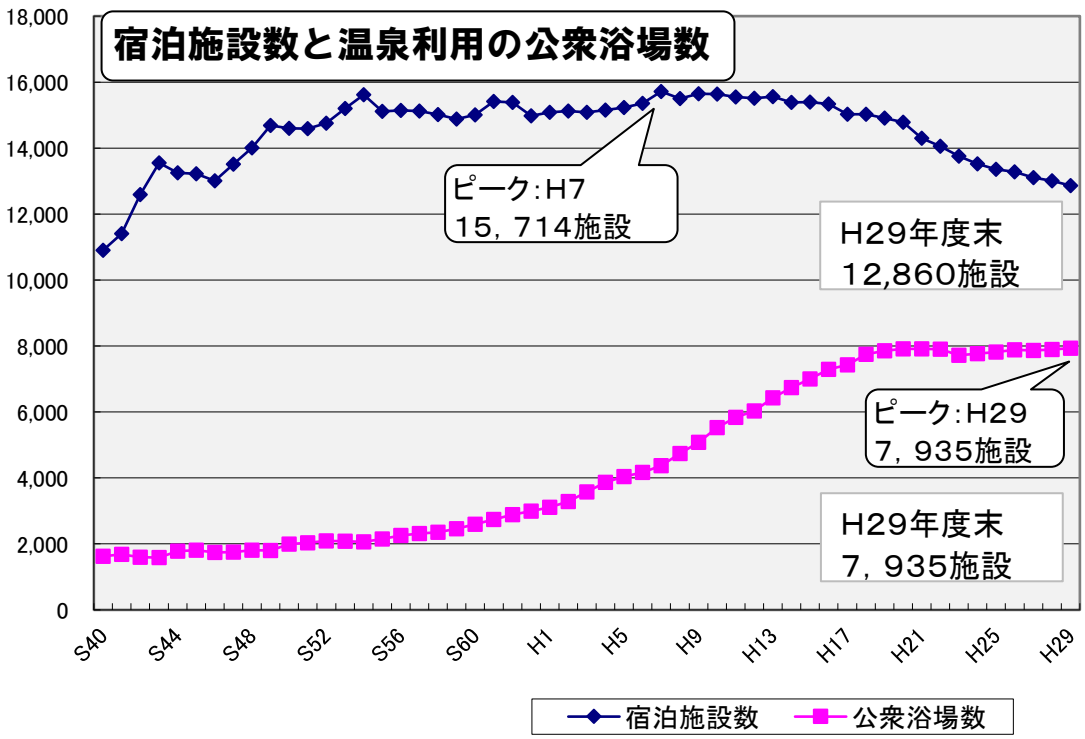
宿泊施設数と温泉利用の公衆浴場数
ピーク:H7
15，714施設
H29年度末
12,860施設
ピーク:H29
7，935施設
H29年度末
7，935施設
18,000
16,000
14,000
12,000
10,000
8,000
6,000
4,000
2,000
0
S40
S44
S48
S52
S56
S60
H1
H5
H9
H13
H17
H21
H25
H29
宿泊施設数
公衆浴場数