

地球温暖化対策の推進に関する法律に基づく
温室効果ガス排出量算定・報告・公表制度による
平成 28（2016）年度温室効果ガス排出量の集計結果

令和 2 年 3 月 31 日

環 境 省

経済産業省

概 要

- 地球温暖化対策の推進に関する法律に基づく「温室効果ガス排出量算定・報告・公表制度」は、温室効果ガスを相当程度多く排出する者（特定排出者）に、温室効果ガスの排出量を算定し国に報告することを義務付け、国が報告された情報を集計・公表する制度です。本制度は、温室効果ガスの排出者自らが排出量を算定することにより、自らの排出実態を認識し、自主的取組のための基盤を確立するとともに、排出量の情報を可視化することにより、国民・事業者全般の自主的取組を促進し、その気運を高めることを目指したものです。
- 今般、制度開始後 11 回目となる平成 28（2016）年度の温室効果ガス排出量について、特定排出者から報告のあった温室効果ガス算定排出量（以下「算定排出量」といいます。）を事業者別、業種別及び都道府県別に集計し、取りまとめました（なお、集計されたデータは、本制度の報告対象となる排出量を合計したものであって、当該事業者、当該業種及び当該都道府県全体の排出量ではない点について留意が必要です。）。
- 報告を行った事業者（所）数及び報告された排出量の合計は、下記のとおりです（〔 〕内は平成 27（2015）年度の温室効果ガス排出量集計結果）。
 - 【特定事業所排出者（事業所からの排出量報告を行う特定排出者）】
 - ・ 報告事業者数 : 12,354 事業者 [12,432 事業者]
 - ・ 算定排出量の合計 : 6 億 4,926 万 tCO₂ [6 億 6,245 万 tCO₂]
 - ・ 調整後排出量の合計 : 6 億 3,136 万 tCO₂ [6 億 4,652 万 tCO₂]
 - 【特定事業所】
 - ・ 報告事業所数 : 15,201 事業所 [14,930 事業所]
 - ・ 算定排出量の合計 : 5 億 5,622 万 tCO₂ [5 億 6,522tCO₂]
 - 【特定輸送排出者（輸送部門の排出量報告を行う特定排出者）】
 - ・ 報告事業者数 : 1,336 事業者 [1,353 事業者]
 - ・ 算定排出量の合計 : 3,186 万 tCO₂ [3,216 万 tCO₂]
 - 【特定排出者全体】
 - ・ 算定排出量の合計 : 6 億 8,112 万 tCO₂ [6 億 9,461 万 tCO₂]
- 個別の特定事業所ごとの排出量データ等は、（1）全ての特定事業所からの報告については環境省又は経済産業省において、また、（2）各省庁所管業種からの報告については当該省庁において、3月31日（火）16時から開示請求を受け付けます。
- 集計結果及び開示請求の方法については、下記に掲載しています。
<https://ghg-santeikohyo.env.go.jp/>

目 次

1. 制度の概要.....	1
(1) 背景.....	1
(2) 制度の概要.....	1
(3) 報告の対象となる温室効果ガス及び特定排出者.....	2
(4) 算定の対象となる期間.....	3
(5) 特定排出者の事業活動に伴う温室効果ガスの排出量の算定方法.....	4
(6) 報告期限及び報告先.....	4
(7) 報告等の内容.....	4
(8) 関連情報.....	4
(9) 公表・開示.....	5
2. 平成 28 年度排出量の報告状況.....	6
(1) 温室効果ガスの種類別の報告状況.....	6
① 特定排出者.....	6
② 特定事業所.....	7
(2) 業種別の報告状況.....	8
① 特定事業所排出者.....	8
② 特定事業所.....	11
③ 特定輸送排出者.....	14
(3) 都道府県別の報告状況【特定事業所のみ】.....	16
(4) 関連情報の提供状況.....	17
(5) 権利利益の保護に係る請求の認定状況.....	17
3. 平成 28 年度排出量の集計結果.....	18
(1) 温室効果ガスの種類別算定排出量.....	18
① 特定排出者.....	18
② 特定事業所.....	21
(2) 業種別の算定排出量.....	22
① 特定事業所排出者.....	22
② 特定事業所.....	32
③ 特定輸送排出者.....	42
(3) 都道府県別算定排出量【特定事業所のみ】.....	46
(4) 調整後温室効果ガス排出量.....	49
(5) 事業者別排出量.....	49
4. 前年度までの集計結果との比較.....	50
(1) 特定事業所排出者.....	50
① 算定排出量（特定事業所排出者全体）.....	50

② 算定排出量（業種別比較）	52
③ 調整後排出量	54
(2) 特定事業所	54
① 特定事業所全体	54
② 業種別比較	56
(3) 特定輸送排出者	58

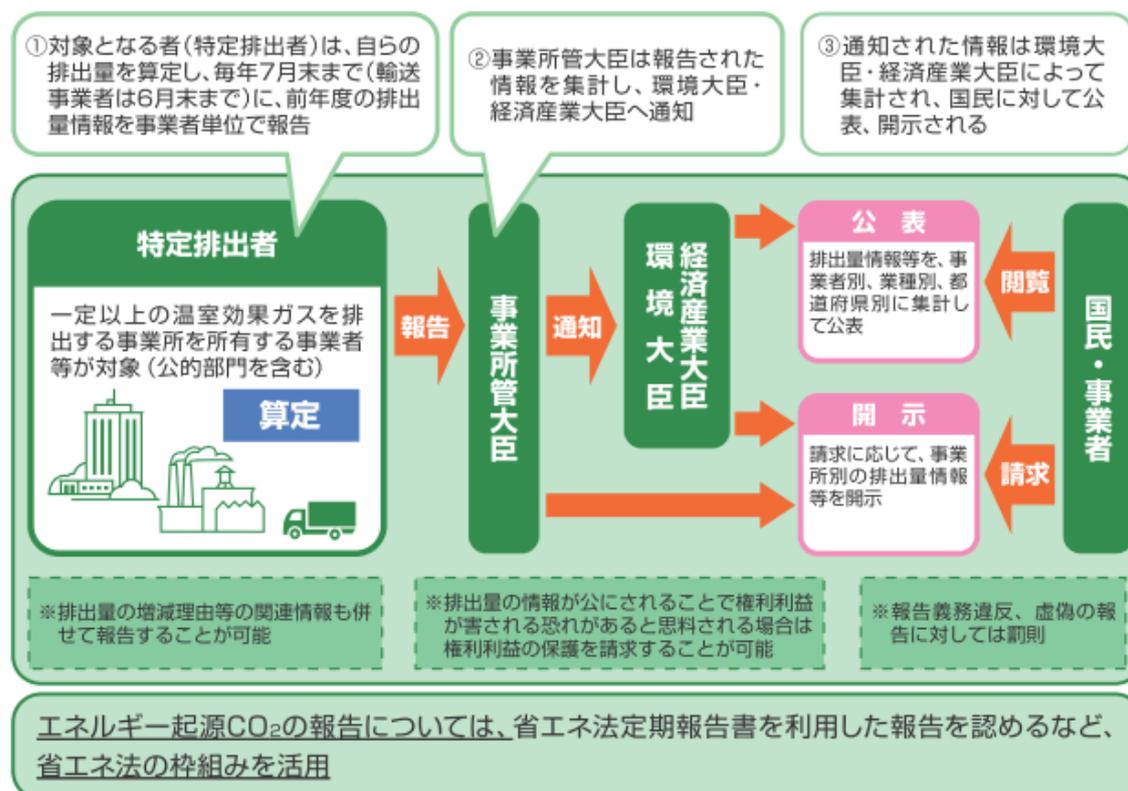
1. 制度の概要

(1) 背景

平成 9 年に京都で開催された気候変動枠組条約第 3 回締約国会議（COP3）での京都議定書の採択を受け、我が国における地球温暖化対策の第一歩として、国・地方公共団体・事業者・国民が一体となって地球温暖化対策に取り組むための枠組みを規定した、地球温暖化対策の推進に関する法律（以下「温対法」といいます。）が平成 10 年に制定・公布されました。

京都議定書が発効した平成 17 年における温対法の改正では、温室効果ガスを相当程度多く排出する者に温室効果ガスの排出量を算定し、国に報告することを義務付け、国が報告された情報を集計・公表する「温室効果ガス排出量算定・報告・公表制度」が導入されました。これは、温室効果ガスの排出者自らが排出量を算定することにより、自らの排出実態を認識し、自主的取組のための基盤を確立するとともに、排出量の情報を可視化することにより、国民・事業者全般の自主的取組を促進し、その気運を高めることを目指したものです。

(2) 制度の概要



温室効果ガス排出量算定・報告・公表制度は、前述のとおり平成 17 年に改正された温対法に基づき平成 18 年 4 月から施行された制度です。

この制度の概要は、以下のとおりです。

- ① 事業活動に伴い相当程度多い温室効果ガスの排出をする者（以下「特定排出者」といいます。これは、国又は地方公共団体を含みます。）は、毎年度、事業者ごとに、温室効果ガスの排出量等の報告事項を事業所管大臣に報告する必要があります。

- ② 事業所管大臣は、報告事項を環境大臣及び経済産業大臣に通知するとともに、報告された排出量を事業者別、業種別及び都道府県別に集計し、その結果を環境大臣及び経済産業大臣に通知します。
- ③ 環境大臣及び経済産業大臣は、事業所管大臣から通知された報告事項を電子ファイルに記録するとともに、事業所管大臣から通知された排出量の集計結果を集計し、公表します。
- ④ 国民は、③の公表があった日以降、ファイルに記録された事業者及び特定事業所ごとの報告事項の開示を環境大臣、経済産業大臣及び事業所管大臣に請求することができます。
- ⑤ 特定排出者は、排出量を公表することにより競争上の利益が害されるおそれがあると思料する場合には、理由を添えて事業所管大臣に対し、当該排出量を非開示とするよう権利利益の保護に係る請求を行うことができます。当該事業所管大臣は、請求に理由があると認められるときは、特定排出者の権利利益が適切に保護されるよう、当該排出量と他のガスの排出量を合計した排出量等を、環境大臣及び経済産業大臣に通知します。
- ⑥ 特定排出者は、公表され、又は開示される情報に対する理解の増進に資するため、排出量の報告に添えて、報告した排出量の増減の状況に関する情報その他の情報（以下「関連情報」といいます。）を提供することができます。この情報は、環境大臣及び経済産業大臣が電子ファイルに記録し、事業者単位の関連情報については公表、事業所単位の関連情報については請求に応じて開示します。
- ⑦ エネルギーの使用の合理化に関する法律（以下「省エネルギー法」といいます。）に基づく定期報告における二酸化炭素の排出量の報告は、エネルギーの使用に伴って発生する二酸化炭素排出量についての温対法に基づく報告とみなします。

（3）報告の対象となる温室効果ガス及び特定排出者

京都議定書に定められている7種類の温室効果ガス（二酸化炭素（CO₂）、メタン（CH₄）、一酸化二窒素（N₂O）、ハイドロフルオロカーボン類（HFC）、パーフルオロカーボン類（PFC）、六ふっ化硫黄（SF₆）及び三ふっ化窒素（NF₃）¹）が対象となり、相当程度多い温室効果ガスを排出する事業者は、事業内容にかかわらず本制度による報告の対象となります。具体的には、表1-1に示す要件に合致する者が対象となります。

なお、特定排出者のうち、1事業所当たりの年間エネルギー使用量が原油換算で1,500kL以上の事業所又は、1事業所当たりの温室効果ガスの種類ごとに排出量がCO₂換算で3,000トン以上となる事業所を設置している事業者は、当該事業所の排出量も内訳として報告します。また、省エネルギー法で特定貨物輸送事業者、特定旅客輸送事業者、特定航空輸送事業者又は特定荷主に指定されている事業者を「特定輸送排出者」といい、事業者ごとに輸送部門のエネルギー起源CO₂排出量を報告します。

¹ 三ふっ化窒素（NF₃）については、平成27年度排出量から算定・報告の対象となっています。

表 1-1 本制度で報告の対象となる特定排出者

【特定事業所排出者】

温室効果ガスの種類	対象者（特定排出者）
エネルギー起源二酸化炭素（エネルギー起源 CO ₂ ） 〔燃料の燃焼、他人から供給された電気又は熱の使用に伴い排出される CO ₂ 〕	<ul style="list-style-type: none"> ・全ての事業所の原油換算エネルギー使用量合計が 1,500kl/年以上となる事業者 ・原油換算エネルギー使用量が 1,500kl/年以上となる事業所を設置している場合には、当該事業所の排出量も内訳として報告
非エネルギー起源 CO ₂ [上記以外の CO ₂] 〔原油生産、セメント製造、廃棄物焼却等に伴い排出される CO ₂ 〕 メタン（CH ₄ ） 〔農業、燃料燃焼、廃棄物埋立等〕 一酸化二窒素（N ₂ O） 〔農業、燃料燃焼、廃棄物焼却等〕 ハイドロフルオロカーボン類（HFC） 〔HCFC-22 製造、冷媒 HFC の封入等〕 パーフルオロカーボン類（PFC） 〔半導体製造、洗浄剤・溶剤等〕 六ふっ化硫黄（SF ₆ ） 〔電気絶縁ガス、半導体製造、金属生産等〕 三ふっ化窒素（NF ₃ ） 注 〔半導体製造等〕	次の①及び②の要件を満たす者 ①算定の対象となる事業活動が行われており、温室効果ガスの種類ごとに、全ての事業所の排出量が CO ₂ 換算で 3,000t 以上となる事業者 ②事業者全体で常時使用する従業員の数が 21 人以上 <ul style="list-style-type: none"> ・温室効果ガスの種類ごとに排出量が CO₂ 換算で 3,000t 以上となる事業所を設置している場合には、当該事業所の排出量も内訳として報告

注：三ふっ化窒素（NF₃）については、平成 27 年度排出量から算定・報告の対象となっています。

【特定輸送排出者】

温室効果ガスの種類	対象者（特定排出者）
エネルギー起源二酸化炭素（エネルギー起源 CO ₂ ） 〔燃料の燃焼、他人から供給された電気又は熱の使用に伴い排出される CO ₂ 〕	省エネルギー法で次に指定される事業者 <ul style="list-style-type: none"> ・特定貨物輸送事業者 注 1 ・特定旅客輸送事業者 注 2 ・特定航空輸送事業者 注 3 ・特定荷主 注 4

注 1：貨物輸送用の鉄道 300 両以上、自動車（トラック等）200 台以上、船舶（総トン数）20,000 トン以上のいずれかの輸送能力を有する事業者

注 2：旅客輸送用の鉄道 300 両以上、バス 200 台以上、タクシー 350 台以上、船舶（総トン数）20,000 トン以上のいずれかの輸送能力を有する事業者

注 3：航空機の総最大離陸重量が 9,000 トン以上の輸送能力を有する事業者

注 4：自らの事業活動に伴って委託あるいは自ら輸送している貨物の輸送量が年間 3,000 万トンキロ以上の事業者

（4）算定の対象となる期間

原則として、報告する年度の前年度 1 年間です。ただし、HFC、PFC、SF₆ 及び NF₃ 排出量については、前年 1 年間です。

(5) 特定排出者の事業活動に伴う温室効果ガスの排出量の算定方法

対象となる排出活動について、温室効果ガスの種類ごとに政省令で定める算定方法により得られる排出量を合算する方法を用います（注）。ただし、排出量の報告に当たっては、排出量の実測等により適切と認められるものを求めることができるときは、政省令で定める算定方法・係数と異なる算定方法・係数を用いることができます。

（注）他人から供給された電気の使用に伴うエネルギー起源 CO₂ 排出量の算定に当たっては、当該年度の電気の使用量に、当該年度の前年度の排出係数を乗じて行います。

(6) 報告期限及び報告先

特定事業所排出者は毎年度 7 月末日までに、特定輸送排出者は毎年度 6 月末日までに排出量を報告します。また、排出量の報告先は当該特定排出者（事業所）が行う事業を所管する大臣（地方支分部局等）に対して行います。

(7) 報告等の内容

特定排出者は以下の情報を報告します。

- ① 当該特定排出者（事業所等）に関する情報（名称、所在地、事業内容等）
- ② 温室効果ガスの種類ごとの排出量に関する情報

(8) 関連情報

上記（7）の内容に加えて特定排出者が希望する場合には、次の関連情報も併せて提供することができます。関連情報は、特定排出者全体に係るもの（事業者単位）及び特定事業所のみに係るもの（事業所単位）のいずれか又は両方を提出することができます。

- ① 報告された排出量の増減の状況に関する情報
例：増減の状況、理由、増減の状況についての排出者自身の評価 等
- ② 温室効果ガスの排出原単位の増減の状況に関する情報
例：把握している排出量に係る排出原単位の増減の状況 等
- ③ 温室効果ガスの排出量の削減に関し実施した措置に関する情報
例：事業所又は事業者単位での省エネルギー対策その他の取組
製造した製品等による他の者の排出削減に寄与する取組
事業所横断的な取組 等
- ④ 温室効果ガスの排出量の算定方法等に関する情報
例：算定方法の詳細 等
- ⑤ その他の情報
例：J-クレジット、JCMクレジットの取得
事業者のサプライチェーン全体における温室効果ガス排出量の情報 等

(9) 公表・開示

環境大臣・経済産業大臣は、事業所管大臣から通知された集計の結果を以下のとおり集計し、その結果を特定排出者全体に係る関連情報と併せて公表します。

- ①特定事業所排出者・特定輸送排出者の温室効果ガス算定排出量（以下「算定排出量」といいます。）（事業者及び業種別）
- ②特定事業所排出者の調整後排出量（事業者別）（注）
- ③特定事業所の算定排出量（都道府県別）

また、環境大臣・経済産業大臣及び事業所管大臣は、以下の情報を請求に応じて開示します。

（事業者全体）

- ①事業者に関する情報
- ②特定事業所排出者における温室効果ガスの種類ごとの算定排出量
- ③特定事業所排出者における調整後排出量（注）
- ④特定事業所排出者における国内認証排出削減量及び海外認証排出削減量の種類ごとの合計量
- ⑤事業者に係る関連情報

（特定事業所ごと）

- ⑥特定事業所に関する情報
- ⑦特定事業所の温室効果ガスの種類ごとの算定排出量
- ⑧特定事業所に係る関連情報

（注）調整後排出量…事業者が事業活動に伴い排出した温室効果ガスの排出量を、国内認証排出削減量等の無効化量、廃棄物の原燃料使用に伴う排出量等を控除等して調整したもの。

2. 平成 28 年度排出量の報告状況

平成 29 年 7 月 31 日までの間に平成 28 年度排出量の報告を行った事業者（所）数は、特定事業所排出者が 12,354 事業者、そのうち特定事業所が 15,201 事業所であり、特定輸送排出者が 1,336 事業者でした。

なお、平成 27 年度排出量の報告を行った事業者（所）数は特定事業所排出者が 12,432 事業者、そのうち特定事業所が 14,930 事業所、特定輸送排出者が 1,353 事業者でした。

(1) 温室効果ガスの種類別の報告状況

① 特定排出者

特定事業所排出者から報告された温室効果ガスの種類で見ると、エネルギー起源 CO₂ (12,269 件、99.3%) の報告数が最も多く、次いで非エネルギー起源 CO₂ (493 件、4.0%)、エネルギー起源 CO₂ (発電所等配分前) (192 件、1.6%)、N₂O (183 件、1.5%)、非エネルギー起源 CO₂ (廃棄物の原燃料使用) (153 件、1.2%)、CH₄ (98 件)、SF₆ (63 件)、PFC (46 件)、HFC (41 件)、NF₃ (15 件) の順でした。

なお、特定輸送排出者からの報告はいずれもエネルギー起源 CO₂ のみです (表 2-1)。

表 2-1 温室効果ガスの種類別の事業者数

(単位：事業者)

温室効果ガスの種類	特定事業所排出者数 注 4・注 5			特定輸送排出者 注 5				
	合計	連鎖化事業者以外	連鎖化事業者	合計	特定貨物輸送事業者	特定旅客輸送事業者	特定航空輸送事業者	特定荷主
1. エネルギー起源 CO ₂	12,269 (99.3%) [12,342]	12,171 [12,242]	98 [100]	1,336 [1,353]	385 [388]	148 [150]	2 [2]	817 [828]
2. 非エネルギー起源 CO ₂ (3. を除く)	493 (4.0%) [493]	492 [492]	1 [1]					
3. 非エネルギー起源 CO ₂ (廃棄物原燃料使用) 注 1	153 (1.2%) [145]	153 [145]						
4. CH ₄	98 (0.8%) [93]	98 [93]						
5. N ₂ O	183 (1.5%) [186]	183 [186]						
6. HFC	41 (0.3%) [45]	39 [44]	2 [1]					
7. PFC	46 (0.4%) [46]	46 [46]						
8. SF ₆	63 (0.5%) [54]	63 [54]						
9. NF ₃	15 (0.1%) [15]	15 [15]						
10. エネルギー起源 CO ₂ (発電所等配分前) 注 2	192 (1.6%) [191]	192 [191]						
合計 注 3	12,354 (100.0%) [12,432]	12,256 [12,332]	98 [100]	1,336 [1,353]	385 [388]	148 [150]	2 [2]	817 [828]

注 1：温室効果ガスの排出の抑制等のため、廃棄物を化石燃料に代えて燃料として使用したり、製品の製造のための原材料として使用した場合等により、排出される非エネルギー起源 CO₂ 排出量であって温室効果ガスの排出の抑制等のために行われているもの。

注 2：電気事業用の発電所又は熱供給事業用の熱供給施設が設置されている事業所において、他人に供給した電気又は熱に係る排出量を含む、燃料の使用に伴い排出されるエネルギー起源 CO₂ 排出量。

注 3：複数種類の温室効果ガスについて報告した事業者があるため、合計値は単純合計ではない。

注 4：(%) は特定事業所排出者数に対する比率を示す。

注 5：下段 [] 内は平成 27 年度排出量の報告事業者数を示す。

② 特定事業所

特定事業所から報告された温室効果ガスの種類で見ると、エネルギー起源 CO₂ (14,833 件、97.6%) の報告数が最も多く、次いで非エネルギー起源 CO₂ (638 件、4.2%)、N₂O (313 件、2.1%)、非エネルギー起源 CO₂ (廃棄物の原燃料使用) (226 件、1.5%)、CH₄ (135 件)、SF₆ (69 件)、PFC (63 件)、HFC (40 件)、NF₃ (13 件) の順でした (表 2-2)。

表 2-2 温室効果ガスの種類別の特定事業所数

温室効果ガスの種類	特定事業所数 注 4・注 5	事業者数
1. エネルギー起源 CO ₂	14,833 (97.6%) [14,593]	7,667 [7,658]
2. 非エネルギー起源 CO ₂	638 (4.2%) [635]	450 [436]
3. 非エネルギー起源 CO ₂ (廃棄物の原燃料使用) 注 1	226 (1.5%) [212]	143 [131]
4. CH ₄	135 (0.9%) [134]	61 [54]
5. N ₂ O	313 (2.1%) [315]	144 [138]
6. HFC	40 (0.3%) [36]	31 [30]
7. PFC	63 (0.4%) [66]	44 [45]
8. SF ₆	69 (0.5%) [54]	50 [40]
9. NF ₃	13 (0.1%) [15]	13 [13]
10. エネルギー起源 CO ₂ (発電所等配分前) 注 2	366 (2.4%) [360]	178 [7,825]
合 計 注 3	15,201 (100.0%) [14,930]	7,848 [7,826]

注 1 : 温室効果ガスの排出の抑制等のため、廃棄物を化石燃料に代えて燃料として使用したり、製品の製造のための原材料として使用した場合等により、排出される非エネルギー起源 CO₂ 排出量であって温室効果ガスの排出の抑制等のために行われているもの。

注 2 : 電気事業用の発電所又は熱供給事業用の熱供給施設が設置されている事業所において、他人に供給した電気又は熱に係る排出量を含む、燃料の使用に伴い排出されるエネルギー起源 CO₂ 排出量

注 3 : 複数種類の温室効果ガスについて報告した事業所があるため、合計値は単純合計ではない。

注 4 : (%) は特定事業所数合計に対する比率を示す。

注 5 : 下段 [] 内は平成 27 年度排出量の特定事業所数及び事業者数を示す。

(2) 業種別の報告状況

① 特定事業所排出者

特定事業所排出者について業種(大分類)別で見ると、事業分類が「製造業」(6,353件、51.4%)からの報告数が最も多く、報告した事業者数のうち約5割です。次いで「卸売業, 小売業」(1,529件、12.4%)、「生活関連サービス業, 娯楽業」(1,204件、9.7%)、「宿泊業, 飲食サービス業」(1,136件、9.2%)、「教育, 学習支援業」(1,061件、8.6%)の順でした。

製造業について中分類の業種別で見ると、事業分類が食料品製造業(1,094件、8.9%)からの報告数が最も多く、次いで化学工業(829件、6.7%)、輸送用機械器具製造業(706件、5.7%)、プラスチック製品製造業(591件、4.8%)、鉄鋼業(463件、3.7%)の順でした(表2-3)。

表 2-3 業種別の事業者数【特定事業所排出者】(1/2)

(単位：事業者)

大分類	業種	エネルギー	非I材料	非I材料	CH ₄	N ₂ O	HFC	PFC	SF ₆	NF ₃	エネルギー	合計
	中分類	起源CO ₂	起源CO ₂	起源CO ₂ (廃棄物の原 燃料使用)							起源CO ₂ (発電所等 配分前)	
	合計	12,269 (99.3%)	493 (4.0%)	153 (1.2%)	98 (0.8%)	183 (1.5%)	41 (0.3%)	46 (0.4%)	63 (0.5%)	15 (0.1%)	192 (1.6%)	12,354 (100.0%)
A	農業、林業	217			14	15						228 (1.8%)
	1 農業	214			14	15						225 (1.8%)
	2 林業	6										6 (0.0%)
B	漁業	16										16 (0.1%)
	3 漁業	1										1 (0.0%)
	4 水産養殖業	15										15 (0.1%)
C	鉱業、採石業、砂利採取業	75	5	1	8	1	1				2	75 (0.6%)
	5 鉱業、採石業、砂利採取業	75	5	1	8	1	1				2	75 (0.6%)
D	建設業	111									5	111 (0.9%)
	6 総合工事業	75										75 (0.6%)
	7 職別工事業	9										9 (0.1%)
	8 設備工事業	31										31 (0.3%)
E	製造業	6,348	132	124	35	56	33	46	51	15	19	6,353 (51.4%)
	9 食料品製造業	1,094	1	1		2	1					1,094 (8.9%)
	10 飲料・たばこ・飼料製造業	268			1							268 (2.2%)
	11 繊維工業	225	2	3	1	6	1					225 (1.8%)
	12 木材・木製品製造業	62			1	1						62 (0.5%)
	13 家具・装飾品製造業	36										36 (0.3%)
	14 ハルフ・紙・紙加工品製造業	253	10	19	11	15			1			253 (2.0%)
	15 印刷・関連業	176	1	3								176 (1.4%)
	16 化学工業	828	44	31	8	21	11	5	3	2	8	829 (6.7%)
	17 石油製品・石炭製品製造業	92	1	2	4	11						92 (0.7%)
	18 プラスチック製品製造業	591	2	2	1	1	2		2		1	591 (4.8%)
	19 ゴム製品製造業	111		3		1						111 (0.9%)
	20 なめし革・同製品・毛皮製造業	2										2 (0.0%)
	21 窯業・土石製品製造業	409	57	36	6	5	3		1		3	410 (3.3%)
	22 鉄鋼業	463	18	10	5	3			1		3	463 (3.7%)
	23 非鉄金属製造業	271	4	16	2	3	1		4		2	274 (2.2%)
	24 金属製品製造業	439	2		2	2	1		1		2	440 (3.6%)
	25 はん用機械器具製造業	185				1	4		2		2	185 (1.5%)
	26 生産用機械器具製造業	295							2		1	295 (2.4%)
	27 業務用機械器具製造業	117	1				2	1	2			117 (0.9%)
	28 電子部品・デバイス・電子回路製造業	395	2	1	2	2	11	40	27	13	2	395 (3.2%)
	29 電気機械器具製造業	233					7	1	9		2	234 (1.9%)
	30 情報通信機械器具製造業	68					1		1		2	68 (0.6%)
	31 輸送用機械器具製造業	706	1	2	2		3	1	5		1	706 (5.7%)
	32 その他の製造業	119					2					119 (1.0%)
F	電気・ガス・熱供給・水道業	802		5	33	83			11		171	807 (6.5%)
	33 電気業	119		1	7	26			10		87	123 (1.0%)
	34 ガス業	45			3						3	45 (0.4%)
	35 熱供給業	90		2	1	1			1		86	91 (0.7%)
	36 水道業	582		2	23	56					2	583 (4.7%)
G	情報通信業	239									3	239 (1.9%)
	37 通信業	54									1	54 (0.4%)
	38 放送業	40										40 (0.3%)
	39 情報サービス業	113									2	113 (0.9%)
	40 インターネット関連サービス業	9										9 (0.1%)
	41 映像・音声・文字情報制作業	39										39 (0.3%)
H	運輸業、郵便業	445	1		1							445 (3.6%)
	42 鉄道業	36										36 (0.3%)
	43 道路旅客運送業	23										23 (0.2%)
	44 道路貨物運送業	76	1									76 (0.6%)
	45 水運業	17			1							17 (0.1%)
	46 航空運輸業	6										6 (0.0%)
	47 倉庫業	219										219 (1.8%)
	48 運輸に附帯するサービス業	149			1							149 (1.2%)
	49 郵便業	1										1 (0.0%)

注：複数種類の温室効果ガスについて報告した事業者があるため、合計値は単純合計ではない。

表 2-3 業種別の事業者数【特定事業所排出者】(2/2)

(単位：事業者)

大分類	業種	エネルギー 起源CO ₂	非I ₁ 材料* 起源CO ₂	非I ₁ 材料* 起源CO ₂ (廃棄物の原 燃料使用)	CH ₄	N ₂ O	HFC	PFC	SF ₆	NF ₃	エネルギー 起源CO ₂ (発電所等 配分前)	合計	
	中分類												
I	卸売業、小売業	1,529	3		3	2	2				5	1,529 (12.4%)	
	50 各種商品卸売業	37										37 (0.3%)	
	51 繊維・衣服等卸売業	14										14 (0.1%)	
	52 飲食料品卸売業	126			1	1						126 (1.0%)	
	53 建築材料、紙物・金属材料等卸売業	84	1		2	1					1	84 (0.7%)	
	54 機械器具卸売業	55										55 (0.4%)	
	55 その他の卸売業	63										63 (0.5%)	
	56 各種商品小売業	350									2	350 (2.8%)	
	57 繊維・衣服・身の回り品小売業	68										68 (0.6%)	
	58 飲食料品小売業	466	1					2			1	466 (3.8%)	
	59 機械器具小売業	107										107 (0.9%)	
	60 その他の小売業	331									1	331 (2.7%)	
	61 無店舗小売業	41	1									41 (0.3%)	
J	金融業、保険業	243										243 (2.0%)	
	62 銀行業	91										91 (0.7%)	
	63 協同組織金融業	54										54 (0.4%)	
	64 貸金業、クレジットカード業者等非貸付業務	32										32 (0.3%)	
	65 金融商品取引業、商品先物取引業	30										30 (0.2%)	
	66 補助的金融業等	3										3 (0.0%)	
	67 保険業	35										35 (0.3%)	
K	不動産業、物品賃貸業	781			2						4	781 (6.3%)	
	68 不動産取引業	39									1	39 (0.3%)	
	69 不動産賃貸業・管理業	725			2						4	725 (5.9%)	
	70 物品賃貸業	48										48 (0.4%)	
L	学術研究、専門・技術サービス業	264	2		4	5			1		4	266 (2.2%)	
	71 学術・開発研究機関	184	2		4	5			1		4	186 (1.5%)	
	72 専門サービス業	11										11 (0.1%)	
	73 広告業	2										2 (0.0%)	
	74 技術サービス業	89										89 (0.7%)	
M	宿泊業、飲食サービス業	1,136									6	1,136 (9.2%)	
	75 宿泊業	612									4	612 (5.0%)	
	76 飲食店	416									3	416 (3.4%)	
	77 持ち帰り・配達飲食サービス業	209										209 (1.7%)	
N	生活関連サービス業、娯楽業	1,203			5	3			1		3	1,204 (9.7%)	
	78 洗濯・理容・美容・浴場業	308							1		2	308 (2.5%)	
	79 その他の生活関連サービス業	346			1	1					2	346 (2.8%)	
	80 娯楽業	881			5	3					3	882 (7.1%)	
O	教育、学習支援業	1,060			5	5					3	1,061 (8.6%)	
	81 学校教育	806				1					1	806 (6.5%)	
	82 その他の教育、学習支援業	622			5	4					3	623 (5.0%)	
P	医療、福祉	988			6	7					5	990 (8.0%)	
	83 医療業	705			2	4					5	706 (5.7%)	
	84 保健衛生	194			2	1						195 (1.6%)	
	85 社会保険・社会福祉・介護事業	582			5	4					3	584 (4.7%)	
Q	複合サービス事業	117			2	1						117 (0.9%)	
	86 郵便局	2										2 (0.0%)	
	87 協同組合	115			2	1						115 (0.9%)	
R	サービス業(他に分類されないもの)	907	338	27	25	65	7				6	993 (8.0%)	
	88 廃棄物処理業	628	338	27	24	63	7				5	714 (5.8%)	
	89 自動車整備業	46										46 (0.4%)	
	90 機械等修理業	28										28 (0.2%)	
	91 職業紹介・労働者派遣業	12										12 (0.1%)	
	92 その他の事業サービス業	93									1	93 (0.8%)	
	93 政治・経済・文化団体	11										11 (0.1%)	
	94 宗教	12										12 (0.1%)	
	95 その他のサービス業	316			1	3					2	316 (2.6%)	
	S	公務(他に分類されるものを除く)	1,048	18		14	26					4	1,048 (8.5%)
		97 国家公務	20										20 (0.2%)
98 地方公務		1,028	18		14	26					4	1,028 (8.3%)	
T	分類不能の産業	39				1					1	39 (0.3%)	
	99 分類不能の産業	39				1					1	39 (0.3%)	

注：複数種類の温室効果ガスについて報告した事業者があるため、合計値は単純合計ではない。

② 特定事業所

特定事業所について業種（大分類）別で見ると、主たる事業が「製造業」（9,046件、59.5%）の事業所からの報告数が最も多く、報告した事業所数のうち約6割です。次いで「電気・ガス・熱供給・水道業」（877件、5.8%）、「医療、福祉」（815件、5.4%）、「卸売業、小売業」（798件、5.2%）の順でした。

製造業について中分類の業種別で見ると、食料品製造業（1,367件、9.0%）の事業所からの報告数が最も多く、次いで化学工業（1,158件、7.6%）、輸送用機械器具製造業（1,023件、6.7%）、プラスチック製品製造業（681件、4.5%）、電子部品・デバイス・電子回路製造業（527件、3.5%）の順でした（表2-4）。

表 2-4 業種別の事業所数【特定事業所】(1/2)

(単位：事業所)

大分類	業種 中分類	エネルギー	非エネルギー	非エネルギー	CH ₄	N ₂ O	HFC	PFC	SF ₆	NF ₃	エネルギー	合計
		起源CO ₂	起源CO ₂	起源CO ₂ (廃棄物の原料 燃料使用)							起源CO ₂ (発電所等 配分前)	
	合計	14,833 (97.6%)	638 (4.2%)	226 (1.5%)	135 (0.9%)	313 (2.1%)	40 (0.3%)	63 (0.4%)	69 (0.5%)	13 (0.1%)	366 (2.4%)	15,201 (100.0%)
A	農業、林業	63			4	6						67 (0.4%)
	1 農業	63			4	6						67 (0.4%)
B	漁業	3										3 (0.0%)
	4 水産養殖業	3										3 (0.0%)
C	鉱業、採石業、砂利採取業	64	4	1	3							65 (0.4%)
	5 鉱業、採石業、砂利採取業	64	4	1	3							65 (0.4%)
D	建設業	9										9 (0.1%)
	6 総合工事業	9										9 (0.1%)
E	製造業	9,011	208	197	70	115	38	63	67	13	5	9,046 (59.5%)
	9 食品製造業	1,367		1								1,367 (9.0%)
	10 飲料・たばこ・飼料製造業	310										310 (2.0%)
	11 繊維工業	268	1	3		4	1					268 (1.8%)
	12 木材・木製品製造業	64										64 (0.4%)
	13 家具・装備品製造業	26										26 (0.2%)
	14 パルプ・紙・紙加工品製造業	396	14	42	31	42			2			396 (2.6%)
	15 印刷・同関連業	216		6								216 (1.4%)
	16 化学工業	1,156	60	36	4	25	14	6	5	2	2	1,158 (7.6%)
	17 石油製品・石炭製品製造業	154		2	7	21					2	154 (1.0%)
	18 プラスチック製品製造業	669	1	2			2		2			681 (4.5%)
	19 ゴム製品製造業	147		5		1						147 (1.0%)
	20 なめし革・同製品・毛皮製造業	1										1 (0.0%)
	21 窯業・土石製品製造業	489	89	58	12	12						490 (3.2%)
	22 鉄鋼業	485	38	21	14	10					1	487 (3.2%)
	23 非鉄金属製造業	333	3	19					5			342 (2.2%)
	24 金属製品製造業	430							1			431 (2.8%)
	25 はん用機械器具製造業	198					4		1			198 (1.3%)
	26 生産用機械器具製造業	208							2			208 (1.4%)
	27 業務用機械器具製造業	105					1					105 (0.7%)
	28 電子部品・デバイス・電子回路製造業	526	1		1	10	55	36		11		527 (3.5%)
	29 電気機械器具製造業	293				4			8			297 (2.0%)
	30 情報通信機械器具製造業	73										73 (0.5%)
	31 輸送用機械器具製造業	1,020	1	2	1		1	2	5			1,023 (6.7%)
	32 その他の製造業	77					1					77 (0.5%)
F	電気・ガス・熱供給・水道業	861		2	27	128			1		358	877 (5.8%)
	33 電気業	243			5	50			1		220	244 (1.6%)
	34 ガス業	37			1						2	38 (0.2%)
	35 熱供給業	126		1							136	136 (0.9%)
	36 水道業	455		1	21	78						459 (3.0%)
G	情報通信業	485									1	486 (3.2%)
	37 通信業	285										285 (1.9%)
	38 放送業	26										26 (0.2%)
	39 情報サービス業	133									1	134 (0.9%)
	40 インターネット附随サービス業	13										13 (0.1%)
	41 映像・音声・文字情報制作業	28										28 (0.2%)
H	運輸業、郵便業	165	1									165 (1.1%)
	42 鉄道業	4										4 (0.0%)
	43 道路旅客運送業	1										1 (0.0%)
	44 道路貨物運送業	17	1									17 (0.1%)
	45 水運業	2										2 (0.0%)
	46 航空運輸業	18										18 (0.1%)
	47 倉庫業	75										75 (0.5%)
	48 運輸に附帯するサービス業	40										40 (0.3%)
	49 郵便業	8										8 (0.1%)

注：複数種類の温室効果ガスについて報告した事業所があるため、合計値は単純合計ではない。

表 2-4 業種別の事業所数【特定事業所】(2/2)

(単位：事業所)

大分類	業種 中分類	エネルギー	非エネルギー	非エネルギー	CH ₄	N ₂ O	HFC	PFC	SF ₆	NF ₃	エネルギー	合計
		起源CO ₂	起源CO ₂	起源CO ₂ (廃棄物の原 燃料使用)							起源CO ₂ (発電所等 配分前)	
I 卸売業、小売業		798										798 (5.3%)
	50 各種商品卸売業	9										9 (0.1%)
	52 飲食料品卸売業	12										12 (0.1%)
	53 建築材料、鉱物、金属材料等卸売業	3										3 (0.0%)
	54 機械器具卸売業	8										8 (0.1%)
	55 その他の卸売業	2										2 (0.0%)
	56 各種商品小売業	735										735 (4.8%)
	58 飲食料品小売業	14										14 (0.1%)
	59 機械器具小売業	4										4 (0.0%)
	60 その他の小売業	7										7 (0.0%)
	61 無店舗小売業	4										4 (0.0%)
J 金融業、保険業		153										153 (1.0%)
	62 銀行業	61										61 (0.4%)
	63 協同組織金融業	6										6 (0.0%)
	64 貸金業、クレジットカード業者等貸付金使用機関	14										14 (0.1%)
	65 金融商品取引業、商品先物取引業	33										33 (0.2%)
	66 補助的金融業等	3										3 (0.0%)
	67 保険業	36										36 (0.2%)
K 不動産業、物品賃貸業		688									1	688 (4.5%)
	68 不動産取引業	1										1 (0.0%)
	69 不動産賃貸業、管理業	687									1	687 (4.5%)
L 学術研究・専門・技術サービス業		129								1	1	129 (0.8%)
	71 学術・開発研究機関	110								1	1	110 (0.7%)
	72 専門サービス業	4										4 (0.0%)
	73 広告業	2										2 (0.0%)
	74 技術サービス業	13										13 (0.1%)
M 宿泊業、飲食サービス業		402										403 (2.7%)
	75 宿泊業	398										399 (2.6%)
	76 飲食店	3										3 (0.0%)
	77 持ち帰り・配達飲食サービス業	1										1 (0.0%)
N 生活関連サービス業、娯楽業		213										213 (1.4%)
	78 洗濯・理容・美容・浴場業	107										107 (0.7%)
	79 その他の生活関連サービス業	8										8 (0.1%)
	80 娯楽業	98										98 (0.6%)
O 教育、学習支援業		404										404 (2.7%)
	81 学校教育	362										362 (2.4%)
	82 その他の教育、学習支援業	42										42 (0.3%)
P 医療、福祉		815										815 (5.4%)
	83 医療業	808										808 (5.3%)
	84 保健衛生	1										1 (0.0%)
	85 社会保険・社会福祉・介護事業	6										6 (0.0%)
Q 複合サービス事業		4										4 (0.0%)
	86 郵便局	2										2 (0.0%)
	87 協同組合	2										2 (0.0%)
R サービス業(他に分類されないもの)		326	417	26	30	63	2					628 (4.1%)
	88 廃棄物処理業	270	417	26	30	63	2					572 (3.8%)
	90 機械等修理業	1										1 (0.0%)
	91 職業紹介・労働者派遣業	1										1 (0.0%)
	92 その他の事業サービス業	9										9 (0.1%)
	93 政治・経済・文化団体	2										2 (0.0%)
	94 宗教	5										5 (0.0%)
	95 その他のサービス業	38										38 (0.3%)
S 公務(他に分類されるものを除く)		232	8		1	1						240 (1.6%)
	97 国家公務	161										161 (1.1%)
	98 地方公務	71	8		1	1						79 (0.5%)
T 分類不能の産業		8										8 (0.1%)
	99 分類不能の産業	8										8 (0.1%)

注：複数種類の温室効果ガスについて報告した事業所があるため、合計値は単純合計ではない。

③ 特定輸送排出者

特定貨物輸送事業者について業種（大分類）別で見ると、主たる事業が「運輸業，郵便業」（310件、80.5%）の事業者からの報告数が最も多く、次いで「卸売業，小売業」（51件、13.2%）、「製造業」（9件、2.3%）の順でした。

特定旅客輸送事業者及び特定航空輸送事業者については、いずれも主たる事業が「運輸業，郵便業」の事業者からの報告のみです。

特定荷主については、主たる事業が「製造業」（625件、76.5%）の事業者からの報告数が最も多く、次いで「卸売業，小売業」（129件、15.8%）、「電気・ガス・熱供給・水道業」（23件、2.8%）の順でした（表2-5）。

表 2-5 業種別の事業者数【特定輸送排出者】

(単位：事業者)

業種	特定貨物 輸送事業者	特定旅客 輸送事業者	特定航空 輸送事業者	特定荷主	合計
大分類					
中分類					
合計	385 [100%] (28.8%)	148 [100%] (11.1%)	2 [100%] (0.1%)	817 [100%] (61.2%)	1,336 [100%] (100%)
C 鉱業、採石業、砂利採取業	1 [0.3%]			11 [1.3%]	12 [0.9%]
5 鉱業、採石業、砂利採取業	1 [0.3%]			11 [1.3%]	12 [0.9%]
D 建設業				9 [1.1%]	9 [0.7%]
6 総合工事業				8 [1.0%]	8 [0.6%]
7 職別工事業				1 [0.1%]	1 [0.1%]
E 製造業	9 [2.3%]			625 [76.5%]	631 [47.2%]
9 食料品製造業	4 [1.0%]			88 [10.8%]	90 [6.7%]
10 飲料・たばこ・飼料製造業	2 [0.5%]			43 [5.3%]	44 [3.3%]
11 繊維工業				4 [0.5%]	4 [0.3%]
12 木材・木製品製造業				13 [1.6%]	13 [1.0%]
13 家具・装備品製造業				4 [0.5%]	4 [0.3%]
14 ハルブ・紙・紙加工品製造業				33 [4.0%]	33 [2.5%]
15 印刷・同関連業				5 [0.6%]	5 [0.4%]
16 化学工業	1 [0.3%]			114 [14.0%]	115 [8.6%]
17 石油製品・石炭製品製造業				8 [1.0%]	8 [0.6%]
18 プラスチック製品製造業				25 [3.1%]	25 [1.9%]
19 ゴム製品製造業				5 [0.6%]	5 [0.4%]
21 窯業・土石製品製造業				64 [7.8%]	64 [4.8%]
22 鉄鋼業				61 [7.5%]	61 [4.6%]
23 非鉄金属製造業	1 [0.3%]			24 [2.9%]	25 [1.9%]
24 金属製品製造業				19 [2.3%]	19 [1.4%]
25 はん用機械器具製造業				9 [1.1%]	9 [0.7%]
26 生産用機械器具製造業	1 [0.3%]			11 [1.3%]	12 [0.9%]
27 業務用機械器具製造業				5 [0.6%]	5 [0.4%]
28 電子部品・デバイス・電子回路製造業				3 [0.4%]	3 [0.2%]
29 電気機械器具製造業				23 [2.8%]	23 [1.7%]
30 情報通信機械器具製造業				2 [0.2%]	2 [0.1%]
31 輸送用機械器具製造業				53 [6.5%]	53 [4.0%]
32 その他の製造業				9 [1.1%]	9 [0.7%]
F 電気・ガス・熱供給・水道業				23 [2.8%]	23 [1.7%]
33 電気業				20 [2.4%]	20 [1.5%]
34 ガス業				3 [0.4%]	3 [0.2%]
H 運輸業、郵便業	310 [80.5%]	148 [100.0%]	2 [100.0%]	3 [0.4%]	459 [34.4%]
42 鉄道業	1 [0.3%]	26 [17.6%]			27 [2.0%]
43 道路旅客運送業		114 [77.0%]			114 [8.5%]
44 道路貨物運送業	273 [70.9%]			1 [0.1%]	273 [20.4%]
45 水運業	33 [8.6%]	12 [8.1%]		1 [0.1%]	43 [3.2%]
46 航空運輸業			2 [100.0%]		2 [0.1%]
48 運輸に附帯するサービス業	1 [0.3%]			1 [0.1%]	2 [0.1%]
49 郵便業	2 [0.5%]				2 [0.1%]
I 卸売業、小売業	51 [13.2%]			129 [15.8%]	174 [13.0%]
50 各種商品卸売業	1 [0.3%]			24 [2.9%]	25 [1.9%]
52 飲食料品卸売業	17 [4.4%]			26 [3.2%]	41 [3.1%]
53 建築材料、鉱物・金属材料等卸売業	2 [0.5%]			36 [4.4%]	37 [2.8%]
54 機械器具卸売業	3 [0.8%]			3 [0.4%]	6 [0.4%]
55 その他の卸売業	10 [2.6%]			14 [1.7%]	23 [1.7%]
56 各種商品小売業	2 [0.5%]			7 [0.9%]	9 [0.7%]
57 織物・衣服・身の回り品小売業	2 [0.5%]			3 [0.4%]	5 [0.4%]
58 飲食料品小売業	9 [2.3%]			4 [0.5%]	12 [0.9%]
59 機械器具小売業	1 [0.3%]			2 [0.2%]	3 [0.2%]
60 その他の小売業	2 [0.5%]			7 [0.9%]	9 [0.7%]
61 無店舗小売業	2 [0.5%]			3 [0.4%]	5 [0.4%]
K 不動産業、物品賃貸業				3 [0.4%]	3 [0.2%]
70 物品賃貸業				3 [0.4%]	3 [0.2%]
M 宿泊業、飲食サービス業				3 [0.4%]	3 [0.2%]
76 飲食店				2 [0.2%]	2 [0.1%]
77 持ち帰り・配達飲食サービス業				1 [0.1%]	1 [0.1%]
N 生活関連サービス業、娯楽業	3 [0.8%]				3 [0.2%]
78 洗濯・理容・美容・浴場業	2 [0.5%]				2 [0.1%]
79 その他の生活関連サービス業	1 [0.3%]				1 [0.1%]
O 教育、学習支援業	2 [0.5%]			1 [0.1%]	3 [0.2%]
82 その他の教育、学習支援業	2 [0.5%]			1 [0.1%]	3 [0.2%]
P 医療、福祉	1 [0.3%]				1 [0.1%]
85 社会保険、社会福祉・介護事業	1 [0.3%]				1 [0.1%]
Q 複合サービス事業	2 [0.5%]			4 [0.5%]	6 [0.4%]
87 協同組合	2 [0.5%]			4 [0.5%]	6 [0.4%]
R サービス業(他に分類されないもの)	4 [1.0%]			6 [0.7%]	10 [0.7%]
88 廃棄物処理業	2 [0.5%]			2 [0.2%]	4 [0.3%]
92 その他の事業サービス業	2 [0.5%]			2 [0.2%]	4 [0.3%]
95 その他のサービス業				2 [0.2%]	2 [0.1%]
S 公務(他に分類されるものを除く)	2 [0.5%]				2 [0.1%]
98 地方公務	2 [0.5%]				2 [0.1%]

注 1：特定輸送排出者はエネルギー起源 CO₂ 排出量のみを報告する。

注 2：複数の輸送区分で報告した事業者があるため、合計値は単純合計ではない。

(3) 都道府県別の報告状況【特定事業所のみ】

都道府県別で見ると、特定事業所の所在地が東京都（1,372件、9.0%）、愛知県（1,086件、7.1%）、大阪府（910件、6.0%）、神奈川県（852件、5.6%）、兵庫県（726件、4.8%）、千葉県（691件、4.5%）、静岡県（676件、4.4%）、埼玉県（657件、4.3%）、北海道（553件、3.6%）、茨城県（551件、3.6%）の順に多く、これらの10都道府県で、報告された特定事業所数の半数以上を占めています（表2-6）。

表2-6 都道府県別の事業所数【特定事業所】

(単位：事業所)

都道府県	エネルギー 起源CO ₂	非エネルギー 起源CO ₂	非エネルギー 起源CO ₂ (廃棄物の原 燃料使用)	CH ₄	N ₂ O	HFC	PFC	SF ₆	NF ₃	エネルギー 起源CO ₂ (発電所等 配分前)	合 計
合 計	14,833 (97.6%)	638 (4.2%)	226 (1.5%)	135 (0.9%)	313 (2.1%)	40 (0.3%)	63 (0.4%)	69 (0.5%)	13 (0.1%)	366 (2.4%)	15,201 (100.0%)
1北海道	532	26	13	14	23					31	553 (3.6%)
2青森県	125	15	6	1	7		1			3	131 (0.9%)
3岩手県	140	13	4	2	2		2	2		1	147 (1.0%)
4宮城県	229	10	5	4	4		1	2	1	5	237 (1.6%)
5秋田県	103	8	2	4	7			1		2	109 (0.7%)
6山形県	126	12	1	1	2	1	2	2	1	2	132 (0.9%)
7福島県	287	12	9	3	7		2	1	1	7	291 (1.9%)
8茨城県	544	13	11	8	12	3	3	8		12	551 (3.6%)
9栃木県	348	15	10	4	7	2		2			356 (2.3%)
10群馬県	325	13	3	1	2	1	2	2	1	3	337 (2.2%)
11埼玉県	639	25	10	8	8	3	2	1		2	657 (4.3%)
12千葉県	677	33	10	5	17	3	1	3		24	691 (4.5%)
13東京都	1,350	33	4	2	7			1		68	1,372 (9.0%)
14神奈川県	831	27	6	6	27	3	1	1		14	852 (5.6%)
15新潟県	276	21	5	2	1		2	1		14	293 (1.9%)
16富山県	211	7	4	2	4		3		1	2	213 (1.4%)
17石川県	161	5	2	1	2		2	3		2	166 (1.1%)
18福井県	141	3	2		2					6	143 (0.9%)
19山梨県	110				1			1			111 (0.7%)
20長野県	261	5	4		2	1	2	1		1	267 (1.8%)
21岐阜県	344	15	7	3	4			1			347 (2.3%)
22静岡県	671	14	8	4	11	2	1	2	1	6	676 (4.4%)
23愛知県	1,056	47	13	5	16	4	3	4		19	1,086 (7.1%)
24三重県	333	15	8	2	8	2	4	5	2	7	341 (2.2%)
25滋賀県	309	8	2		2		2	2		2	310 (2.0%)
26京都府	241	11	1	1	2		2	1		2	249 (1.6%)
27大阪府	887	36	1	9	22	4	2	2	1	20	910 (6.0%)
28兵庫県	708	32	9	13	22	1	2	5		15	726 (4.8%)
29奈良県	92	2			1					1	94 (0.6%)
30和歌山県	91	5	2	1						4	92 (0.6%)
31鳥取県	46	4	1	1	1			1			50 (0.3%)
32島根県	71	4		1	2	2				4	73 (0.5%)
33岡山県	277	23	12	2	6		2			3	284 (1.9%)
34広島県	320	22	5	4	12	2	2	1	1	6	337 (2.2%)
35山口県	207	21	13	4	11	1	1	1	1	9	214 (1.4%)
36徳島県	83	4	3	1	4		1			3	84 (0.6%)
37香川県	134	5	1							2	136 (0.9%)
38愛媛県	171	9	3	4	11		1	2	1	5	174 (1.1%)
39高知県	55	5	1	1	2					3	55 (0.4%)
40福岡県	491	22	13	7	10		2	2	1	14	501 (3.3%)
41佐賀県	109	2	1		1					1	110 (0.7%)
42長崎県	87	4			4	1	1	1		8	91 (0.6%)
43熊本県	168	7	2	1	4		5	2		2	172 (1.1%)
44大分県	137	11	7	3	7		2	1		4	141 (0.9%)
45宮崎県	101	4	2		5	3	2	2		3	104 (0.7%)
46鹿児島県	116	6				1	2	2		11	122 (0.8%)
47沖縄県	112	4			1					13	113 (0.7%)

注：複数種類の温室効果ガスについて報告した事業所があるため、合計値は単純合計ではない。

(4) 関連情報の提供状況

排出量の報告とともに特定排出者から任意に情報提供された関連情報の数は 103 件（事業者に係る情報：36 件、特定事業所に係る情報：67 件）でした（表 2-7）。

表 2-7 関連情報の提供件数

区 分	事業者に係る情報	特定事業所に係る情報
特定事業所排出者	36	67
連鎖化事業者以外の事業者	36	67
連鎖化事業者	0	0
特定輸送排出者	0	
特定貨物輸送事業者	0	
特定旅客輸送事業者	0	
特定航空輸送事業者	0	
特定荷主	0	
小 計	36	67
合 計	103	

(5) 権利利益の保護に係る請求の認定状況

今回、事業所管大臣が認定したものではありませんでした。

3. 平成 28 年度排出量の集計結果

注：「3. 平成 28 年度排出量の集計結果」における「算定排出量」は、国内認証排出削減量等の無効化量、廃棄物の原燃料使用に伴う排出量の控除等による調整を行っていない。

(1) 温室効果ガスの種類別算定排出量

① 特定排出者

特定排出者の区分で見ると、特定事業所排出者からの算定排出量が 6 億 4,926 万 tCO₂ で報告された量の 95.3%、特定輸送排出者からの算定排出量が 3,186 万 tCO₂ で同 4.7%でした。

温室効果ガスの種類別で見ると、エネルギー起源 CO₂ が 6 億 616 万 tCO₂ で報告された量の 89.0%、次いで非エネルギー起源 CO₂ が 5,385 万 tCO₂ で 7.9%、非エネルギー起源 CO₂ (廃棄物の原燃料使用) (944 万 tCO₂、1.4%)、N₂O (618 万 tCO₂、0.9%)、PFC (178 万 tCO₂)、CH₄ (118 万 tCO₂)、SF₆ (123 万 tCO₂)、HFC (70 万 tCO₂)、NF₃ (59 万 tCO₂) の順でした (表 3-1、図 3-1、図 3-2)。

表 3 - 1 報告された算定排出量の温室効果ガスの種類別合計値

(単位 : tCO₂)

温室効果ガスの種類	A = B + E	B = C + D	C	D	E = F + G + H	F	G	H	I
	特定排出者 (特定荷主を除く) 注4・注5	特定事業所排出者 注5			特定輸送排出者 注5				
		計	連鎖化事業者 以外の事業者	連鎖化事業者	計	特定貨物 輸送事業者	特定旅客 輸送事業者	特定航空 輸送事業者	特定荷主
1. エネルギー起源 CO ₂	606,160,705 (89.0%) [619,722,784]	574,302,325 [587,561,016]	566,540,115 [579,399,791]	7,762,210 [8,161,225]	31,858,380 [32,161,768]	11,308,051 [11,254,371]	14,480,329 [14,787,397]	6,070,000 [6,120,000]	15,134,912 [15,217,744]
2. 非エネルギー起源 CO ₂	53,852,800 (7.9%) [54,060,563]	53,852,800 [54,060,563]	53,848,410 [54,056,025]	4,390 [4,538]					
3. 非エネルギー起源 CO ₂ (廃棄物の原燃料使用)注1	9,444,416 (1.4%) [8,797,503]	9,444,416 [8,797,503]	9,444,416 [8,797,503]						
4. CH ₄	1,179,560 (0.2%) [1,125,102]	1,179,560 [1,125,102]	1,179,560 [1,125,102]						
5. N ₂ O	6,178,605 (0.9%) [6,570,928]	6,178,605 [6,570,928]	6,178,605 [6,570,928]						
6. HFC	700,977 (0.1%) [682,541]	700,977 [682,541]	655,075 [645,862]	45,902 [36,679]					
7. PFC	1,780,248 (0.3%) [1,790,299]	1,780,248 [1,790,299]	1,780,248 [1,790,299]						
8. SF ₆	1,231,028 (0.2%) [1,239,442]	1,231,028 [1,239,442]	1,231,028 [1,239,442]						
9. NF ₃	589,682 (0.1%) [623,697]	589,682 [623,697]	589,682 [623,697]						
1 ~ 9 合計 注2	681,118,020 (100.0%) [694,612,860]	649,259,640 [662,451,092]	641,447,138 [654,248,650]	7,812,502 [8,202,442]	31,858,380 [32,161,768]	11,308,051 [11,254,371]	14,480,329 [14,787,397]	6,070,000 [6,120,000]	
10. エネルギー起源 CO ₂ (発電所等配分前) 注3	476,047,998 [478,650,070]	476,047,998 [478,650,070]	476,047,998 [478,650,070]						

注 1 : 温室効果ガスの排出の抑制等のため、廃棄物を化石燃料に代えて燃料として使用したり、製品の製造のための原材料として使用した場合等により、排出される非エネルギー起源 CO₂ 排出量であって温室効果ガスの排出の抑制等のために行われているもの。

注 2 : エネルギー起源 CO₂ (発電所等配分前) は、エネルギー起源 CO₂ と重複しているため、合計排出量には加算していない。

注 3 : 電気事業用の発電所又は熱供給事業用の熱供給施設が設置されている事業所において、他人に供給した電気又は熱に係る排出量を含む、燃料の使用に伴い排出されるエネルギー起源 CO₂ 排出量

注 4 : (%) は特定排出者合計排出量に対する比率を示す。

注 5 : 下段 [] 内は平成 27 年度排出量合計値を示す。

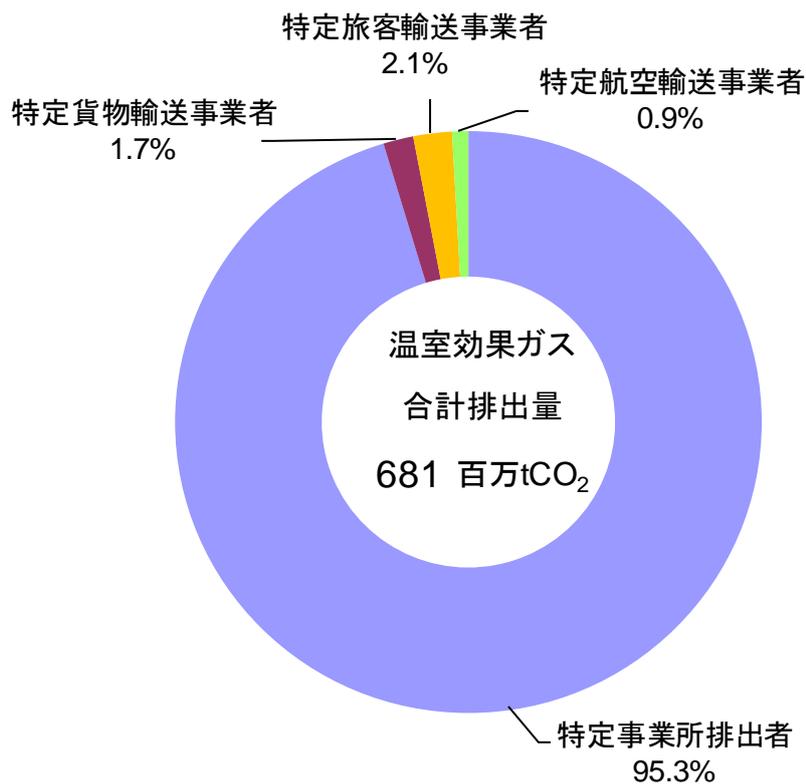


図 3-1 特定排出者（特定荷主を除く。）別の算定排出量内訳

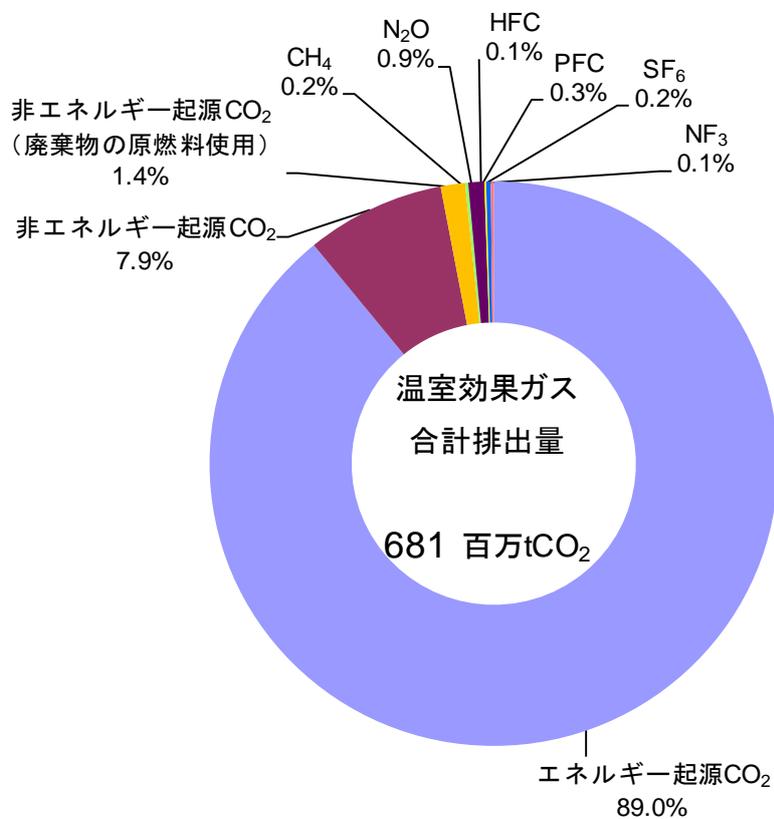


図 3-2 特定排出者（特定荷主を除く。）における温室効果ガスの種類別の算定排出量内訳

② 特定事業所

特定事業所の排出量は5億5,622万tCO₂であり、特定事業所排出者から報告された量の約9割でした。

温室効果ガスの種類別で見ると、エネルギー起源CO₂が4億8,438万tCO₂で報告された量の87.1%、次いで非エネルギー起源CO₂が5,251万tCO₂で9.4%、非エネルギー起源CO₂（廃棄物の原燃料使用）（930万tCO₂、1.7%）、N₂O（538万tCO₂、1.0%）、PFC（172万tCO₂）、CH₄（87万tCO₂）、SF₆（93万tCO₂）、NF₃（57万tCO₂）、HFC（56万tCO₂）の順でした（表3-2、図3-3）。

表3-2 報告された算定排出量の温室効果ガスの種類別合計値

(単位：tCO₂)

ガスの種類		特定事業所
1	エネルギー起源CO ₂	484,376,378 [494,510,620]
2	非エネルギー起源CO ₂	52,512,627 [51,814,110]
3	非エネルギー起源CO ₂ （廃棄物の原燃料使用）	9,304,483 [8,617,520]
4	CH ₄	872,411 [775,232]
5	N ₂ O	5,379,077 [5,746,273]
6	HFC	557,621 [503,831]
7	PFC	1,718,728 [1,733,543]
8	SF ₆	927,268 [912,896]
9	NF ₃	568,249 [606,027]
1～9	合計	556,216,842 [565,220,052]
10	エネルギー起源CO ₂ （発電所等配分前）	454,583,335 [459,172,574]

注1：温室効果ガスの排出の抑制等のため、廃棄物を化石燃料に代えて燃料として使用したり、製品の製造のための原材料として使用した場合等により、排出される非エネルギー起源CO₂排出量であって温室効果ガスの排出の抑制等のために行われているもの。

注2：エネルギー起源CO₂（発電所等配分前）は、エネルギー起源CO₂と重複しているため、合計排出量には加算していない。

注3：電気事業用の発電所又は熱供給事業用の熱供給施設が設置されている事業所において、他人に供給した電気又は熱に係る排出量を含む、燃料の使用に伴い排出されるエネルギー起源CO₂排出量

注4：下段〔 〕内は平成27年度排出量合計値

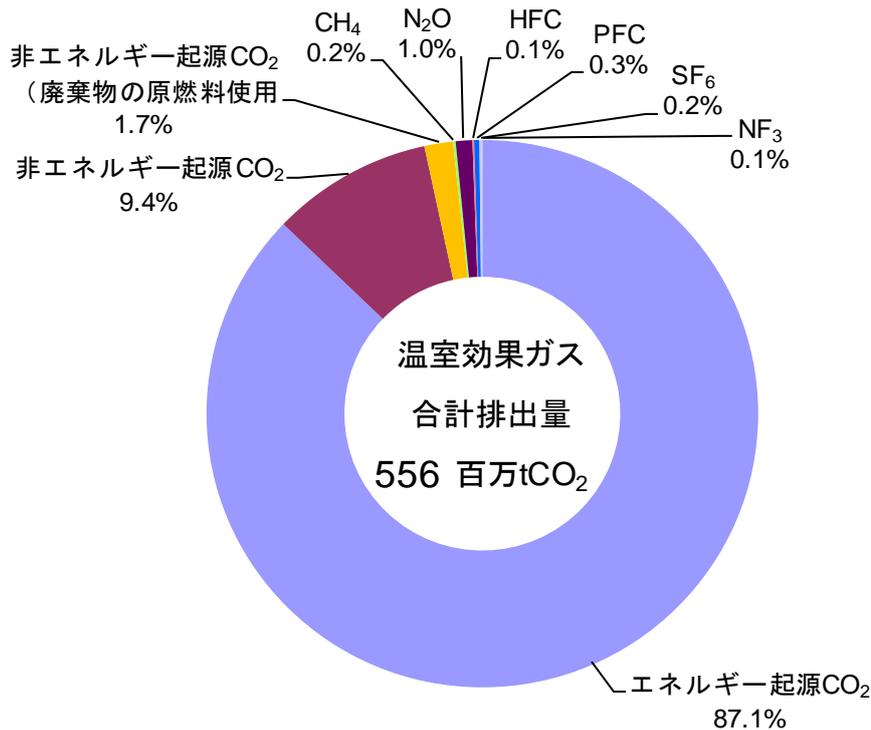


図3-3 特定事業所における温室効果ガスの種類別の算定排出量内訳

(2) 業種別の算定排出量

① 特定事業所排出者

業種（大分類）別で見ると、事業分類が「製造業」からの算定排出量が最も多く（4億8,901万tCO₂、75.5%）、報告した特定排出者からの排出量のうち約8割です。次いで「電気・ガス・熱供給・水道業」（3,885万tCO₂、6.0%）、「卸売業、小売業」（2,775万tCO₂、4.3%）、「サービス業（他に分類されないもの）」（1,902万tCO₂、2.9%）、「宿泊業、飲食サービス業」（985万tCO₂、1.5%）の順でした。

製造業の内訳（中分類）を見ると、鉄鋼業（1億9,408万tCO₂、29.9%）、化学工業（7,371万tCO₂、11.4%）、窯業・土石製品製造業（5,913万tCO₂、9.1%）、石油製品・石炭製品製造業（2,842万tCO₂、4.4%）、パルプ・紙・紙加工品製造業（2,705万tCO₂、4.2%）、輸送用機械器具製造業（1,910万tCO₂、2.9%）の順となっています。

また、発電所等からのエネルギー起源CO₂排出量（発電所等配分前）は、4億7,598万tCO₂でした。（表3-3、図3-4～図3-15）

表3-3 業種別の算定排出量【特定事業所排出者】(1/2)

(単位：tCO₂)

業種	エネルギー 起源CO ₂	非エネルギー 起源CO ₂	非エネルギー 起源CO ₂ (廃棄物の原 燃料使用)注1	CH ₄	N ₂ O	HFC	PFC	SF ₆	NF ₃	合計	
										注2	エネルギー 起源CO ₂ (発電所等 配分前)注3
合計	573,100,487 (88.4%)	53,843,223 (8.3%)	9,444,160 (1.5%)	1,179,352 (0.2%)	6,178,670 (1.0%)	700,972 (0.1%)	1,780,247 (0.3%)	1,231,016 (0.2%)	589,681 (0.1%)	648,047,807 (100.0%)	475,980,022
A 農業・林業	1,073,383			80,616	255,663					1,409,662	(0.2%)
1 農業	1,073,269			80,616	255,663					1,409,548	(0.2%)
2 林業	114									114	(0.0%)
B 漁業	32,722									32,722	(0.0%)
3 漁業	3									3	(0.0%)
4 水産養殖業	32,719									32,719	(0.0%)
C 鉱業・採石業・砂利採取業	1,162,329	290,739	16,242	65,792	1	1				1,535,104	(0.2%)
5 鉱業・採石業・砂利採取業	1,162,329	290,739	16,242	65,792	1	1				1,535,104	(0.2%)
D 建設業	406,997									406,997	(0.1%)
6 総合工事業	271,294									271,294	(0.0%)
7 職別工事業	22,477									22,477	(0.0%)
8 設備工事業	113,226									113,226	(0.0%)
E 製造業	432,223,513	39,675,825	8,965,922	441,077	3,800,389	586,419	1,780,247	944,923	589,681	489,007,996	(75.5%)
9 食品品製造業	15,500,417	94	6,391		230	2,078				15,509,210	(2.4%)
10 飲料・たばこ・飼料製造業	3,986,705			3,318						3,990,023	(0.6%)
11 繊維工業	5,707,780	4,471	64,158	1,562	67,473	71				5,845,515	(0.9%)
12 木材・木製品製造業	718,542			11,175	21,868					751,585	(0.1%)
13 家具・装備品製造業	189,795									189,795	(0.0%)
14 パルプ・紙・紙加工品製造業	22,155,237	169,219	2,653,408	111,871	1,959,501			80		27,049,316	(4.2%)
15 印刷・同関連業	2,288,860	18	47,395							2,336,273	(0.4%)
16 化学工業	65,679,684	5,065,910	1,081,523	17,512	841,560	359,230	178,130	50,554	431,720	73,705,823	(11.4%)
17 石油製品・石炭製品製造業	28,134,319	21	9,201	24,922	248,095					28,416,558	(4.4%)
18 プラスチック製品製造業	7,817,928	4,475	11,694	27	5	19,345		7,980		7,861,454	(1.2%)
19 ゴム製品製造業	2,669,493		72,881		6,134					2,748,508	(0.4%)
20 なめし革・同製品・毛皮製造業	11,489									11,489	(0.0%)
21 窯業・土石製品製造業	27,566,994	27,531,348	3,543,150	45,413	441,703	25		35		59,128,668	(9.1%)
22 鉄鋼業	186,149,895	6,567,415	955,466	204,686	207,354			17		194,084,833	(29.9%)
23 非鉄金属製造業	10,453,870	60,463	495,636	111	1,572	222		55,329		11,067,203	(1.7%)
24 金属製品製造業	5,363,896	957		14	16	41		105,015		5,469,939	(0.8%)
25 はん用機械器具製造業	2,644,088				1	18,274		184,033		2,846,396	(0.4%)
26 生産用機械器具製造業	2,409,706							10,021		2,419,727	(0.4%)
27 業務用機械器具製造業	1,607,942	1,974				8,362	218	383		1,618,879	(0.2%)
28 電子部品・デバイス・電子回路製造業	15,368,053	261,820	12,825	7,210	4,877	104,400	1,585,954	337,767	157,961	17,840,866	(2.8%)
29 電気機械器具製造業	5,190,128					52,555	2,935	160,800		5,406,418	(0.8%)
30 情報通信機械器具製造業	780,476						10	21		780,507	(0.1%)
31 輸送用機械器具製造業	19,003,090	7,640	12,194	13,256		17,536	13,010	32,888		19,099,614	(2.9%)
32 その他の製造業	825,126					4,270				829,396	(0.1%)
F 電気・ガス・熱供給・水道業	36,653,221		24,945	142,478	1,756,815			269,788		38,847,247	(6.0%)
33 電気業	28,034,768		818	17,784	945,756			269,788		29,268,914	(4.5%)
34 ガス業	930,875			12,436						943,311	(0.1%)
35 熱供給業	579,369		18,982	680	12					599,043	(0.1%)
36 水道業	7,108,209		5,145	111,578	811,047					8,035,979	(1.2%)
G 情報通信業	8,040,656									8,040,656	(1.2%)
37 通信業	5,744,188									5,744,188	(0.9%)
38 放送業	429,900									429,900	(0.1%)
39 情報サービス業	1,473,000									1,473,000	(0.2%)
40 インターネット附属サービス業	147,373									147,373	(0.0%)
41 映像・音声・文字情報制作業	246,195									246,195	(0.0%)
H 運輸業・郵便業	4,329,896	71,180		49						4,401,125	(0.7%)
42 鉄道業	100,723									100,723	(0.0%)
43 道路旅客運送業	38,315									38,315	(0.0%)
44 道路貨物運送業	934,426	71,180								1,005,606	(0.2%)
45 水運業	34,297			43						34,340	(0.0%)
46 航空運輸業	144,891									144,891	(0.0%)
47 倉庫業	1,637,649									1,637,649	(0.3%)
48 運輸に附帯するサービス業	1,014,267			6						1,014,273	(0.2%)
49 郵便業	425,328									425,328	(0.1%)

注1：温室効果ガスの排出の抑制等のため、廃棄物を化石燃料に代えて燃料として使用したり、製品の製造のための原材料として使用した場合等により、排出される非エネルギー起源 CO₂ 排出量であって温室効果ガスの排出の抑制等のために行われているもの。

注2：エネルギー起源 CO₂ (発電所等配分前) は、エネルギー起源 CO₂ と重複しているため、合計排出量には加算していない。

注3：電気事業用の発電所又は熱供給事業用の熱供給施設が設置されている事業所において、他人に供給した電気又は熱に係る排出量を含む、燃料の使用に伴い排出されるエネルギー起源 CO₂ 排出量

表 3-3 業種別の算定排出量【特定事業所排出者】(2/2)

(単位: tCO₂)

大分類	業種 中分類	エネルギー 起源CO ₂	非エネルギー 起源CO ₂	非エネルギー 起源CO ₂ (廃棄物の原 燃料使用)注1	CH ₄	N ₂ O	HFC	PFC	SF ₆	NF ₃	合計 注2	エネルギー 起源CO ₂ (発電所等 配分前)注3
I	卸売業、小売業	27,692,376	11,110		132	2,033	43,824				27,749,475 (4.3%)	67,091
	50 各種商品卸売業	125,816									125,816 (0.0%)	
	51 繊維・衣服等卸売業	27,159									27,159 (0.0%)	
	52 飲食品卸売業	564,775			7	1,980					566,762 (0.1%)	
	53 建築材料、鉱物、金属材料等卸売業	524,267	4		125	53					524,449 (0.1%)	57,840
	54 機械器具卸売業	199,776									199,776 (0.0%)	
	55 その他の卸売業	238,439									238,439 (0.0%)	
	56 各種商品小売業	9,677,843									9,677,843 (1.5%)	7,680
	57 繊維・衣服・身の回り品小売業	1,037,358									1,037,358 (0.2%)	
	58 飲食品小売業	9,787,804	4,390				43,824				9,836,018 (1.5%)	307
	59 機械器具小売業	969,434									969,434 (0.1%)	
	60 その他の小売業	4,432,328									4,432,328 (0.7%)	1,264
	61 無店舗小売業	107,377	6,716								114,093 (0.0%)	
J	金融業、保険業	3,251,032									3,251,032 (0.5%)	
	62 銀行業	1,324,224									1,324,224 (0.2%)	
	63 協同組織金融業	189,181									189,181 (0.0%)	
	64 預金庫、クレジットカード業務等種別未指定機関	240,863									240,863 (0.0%)	
	65 金融商品取引業、商品先物取引業	632,847									632,847 (0.1%)	
	66 補助的金融業等	25,846									25,846 (0.0%)	
	67 保険業	838,071									838,071 (0.1%)	
K	不動産業、物品賃貸業	7,912,325			5						7,912,330 (1.2%)	25,688
	68 不動産取引業	43,558									43,558 (0.0%)	130
	69 不動産賃貸業・管理業	7,683,383			5						7,683,388 (1.2%)	25,558
	70 物品賃貸業	185,384									185,384 (0.0%)	
L	学術研究・専門・技術サービス業	2,183,794	16		1,312	902			16,052		2,202,076 (0.3%)	11,108
	71 学術・開発研究機関	1,950,508	16		1,312	902			16,052		1,968,790 (0.3%)	11,108
	72 専門サービス業	36,520									36,520 (0.0%)	
	73 広告業	29,244									29,244 (0.0%)	
	74 技術サービス業	167,522									167,522 (0.0%)	
M	宿泊業、飲食サービス業	9,854,599									9,854,599 (1.5%)	16,466
	75 宿泊業	4,462,995									4,462,995 (0.7%)	10,588
	76 飲食店	5,109,490									5,109,490 (0.8%)	5,878
	77 持ち帰り・配達飲食サービス業	282,114									282,114 (0.0%)	
N	生活関連サービス業、娯楽業	8,349,273			306	43			253		8,349,875 (1.3%)	4,364
	78 洗濯・理容・美容・浴場業	2,472,909							253		2,473,162 (0.4%)	1,120
	79 その他の生活関連サービス業	506,993			20	6					507,019 (0.1%)	621
	80 娯楽業	5,369,371			286	37					5,369,694 (0.8%)	2,623
O	教育、学習支援業	8,566,077			494	159					8,566,730 (1.3%)	416
	81 学校教育	7,431,408				38					7,431,446 (1.1%)	154
	82 その他の教育、学習支援業	1,134,669			494	121					1,135,284 (0.2%)	262
P	医療、福祉	7,958,705			138	84					7,958,927 (1.2%)	16,367
	83 医療業	6,887,088			66	71					6,887,225 (1.1%)	14,061
	84 保健衛生	66,207			22	4					66,233 (0.0%)	
	85 社会保険・社会福祉・介護事業	1,005,410			50	9					1,005,469 (0.2%)	2,306
Q	複合サービス事業	699,796			20,236	8,985					729,017 (0.1%)	
	86 郵便局	246,164									246,164 (0.0%)	
	87 協同組合	453,632			20,236	8,985					482,853 (0.1%)	
R	サービス業(他に分類されないもの)	4,324,043	13,440,868	437,051	414,204	329,237	70,728				19,016,130 (2.9%)	20,320
	88 廃棄物処理業	3,114,363	13,440,868	437,051	414,196	329,193	70,728				17,806,398 (2.7%)	17,418
	89 自動車整備業	21,361									21,361 (0.0%)	
	90 機械等修理業	31,233									31,233 (0.0%)	
	91 職業紹介・労働者派遣業	312									312 (0.0%)	
	92 その他の事業サービス業	385,212									385,212 (0.1%)	2,592
	93 政治・経済・文化団体	16,393									16,393 (0.0%)	
	94 宗教	181,572									181,572 (0.0%)	
	95 その他のサービス業	573,597			8	44					573,649 (0.1%)	310
S	公務(他に分類されるものを除く)	8,267,088	353,485		12,514	24,356					8,657,442 (1.3%)	7,705
	97 国家公務	1,958,198									1,958,198 (0.3%)	
	98 地方公務	6,308,890	353,485		12,514	24,356					6,699,244 (1.0%)	7,705
T	分類不能の産業	118,662				3					118,665 (0.0%)	7
	99 分類不能の産業	118,662				3					118,665 (0.0%)	7

注1: 温室効果ガスの排出の抑制等のため、廃棄物を化石燃料に代えて燃料として使用したり、製品の製造のための原材料として使用した場合等により、排出される非エネルギー起源 CO₂ 排出量であって温室効果ガスの排出の抑制等のために行われているもの。

注2: エネルギー起源 CO₂ (発電所等配分前) は、エネルギー起源 CO₂ と重複しているため、合計排出量には加算していない。

注3: 電気事業用の発電所又は熱供給事業用の熱供給施設が設置されている事業所において、他人に供給した電気又は熱に係る排出量を含む、燃料の使用に伴い排出されるエネルギー起源 CO₂ 排出量

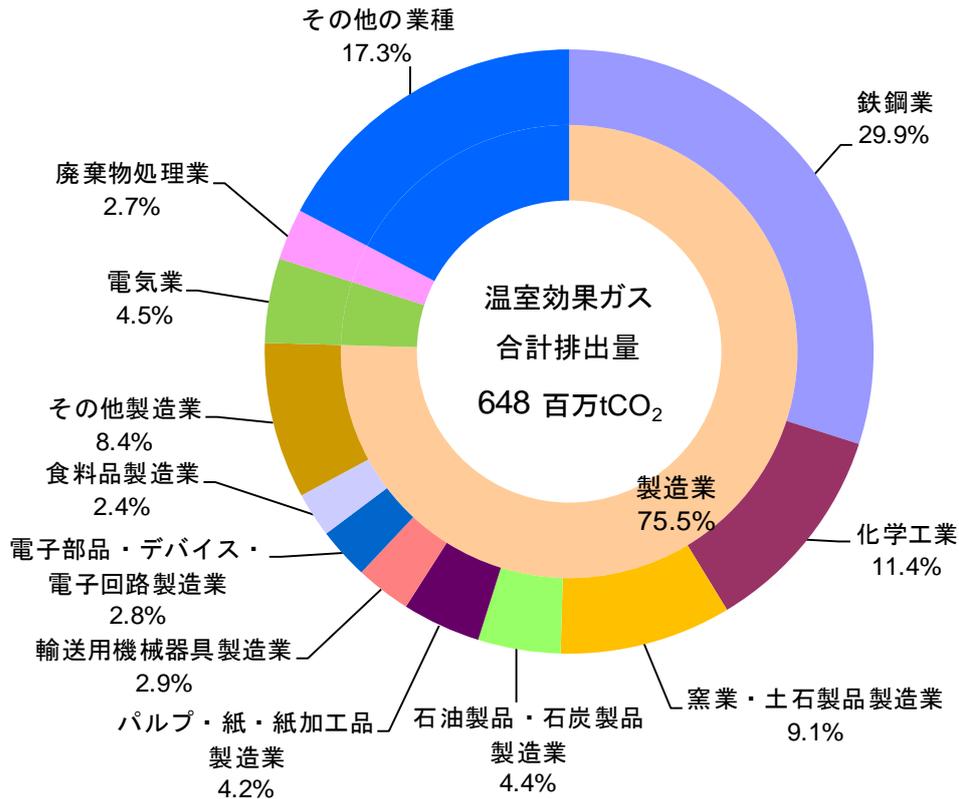


図 3-4 温室効果ガス算定排出量合計【特定事業所排出者】

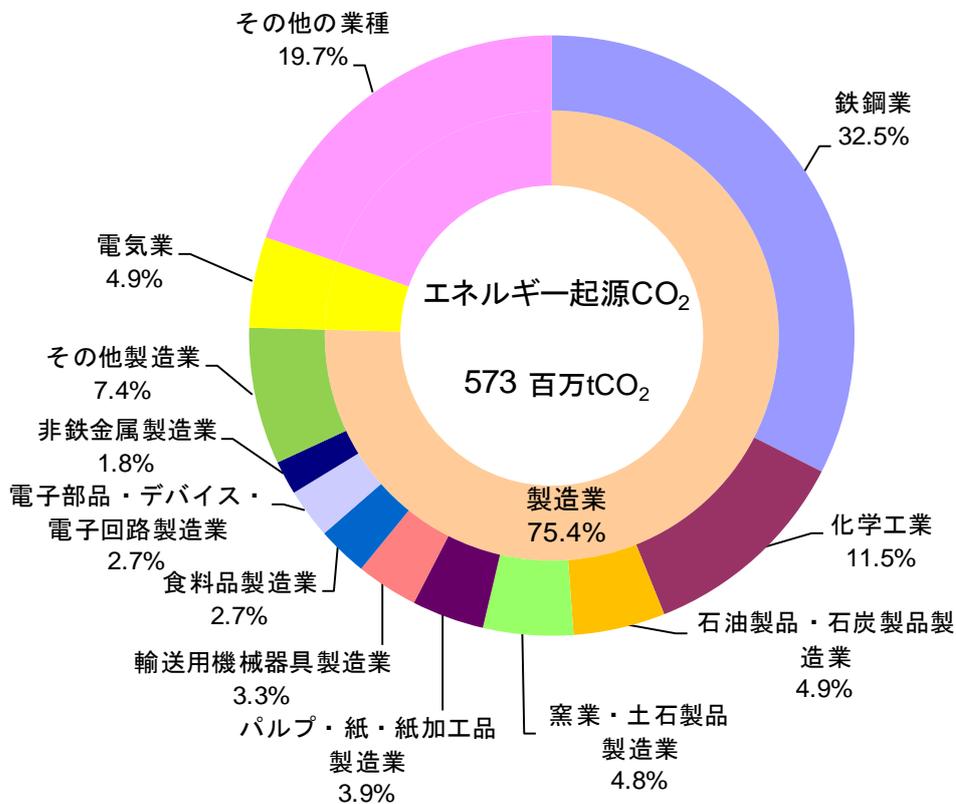


図 3-5 エネルギー起源 CO₂【特定事業所排出者】

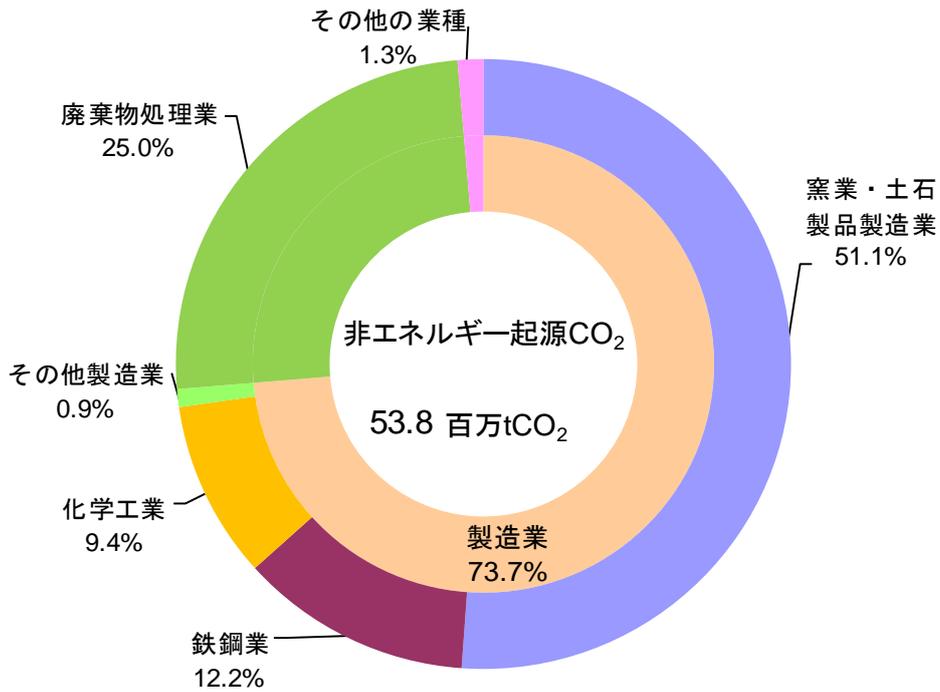


図3-6 非エネルギー起源CO₂【特定事業所排出者】

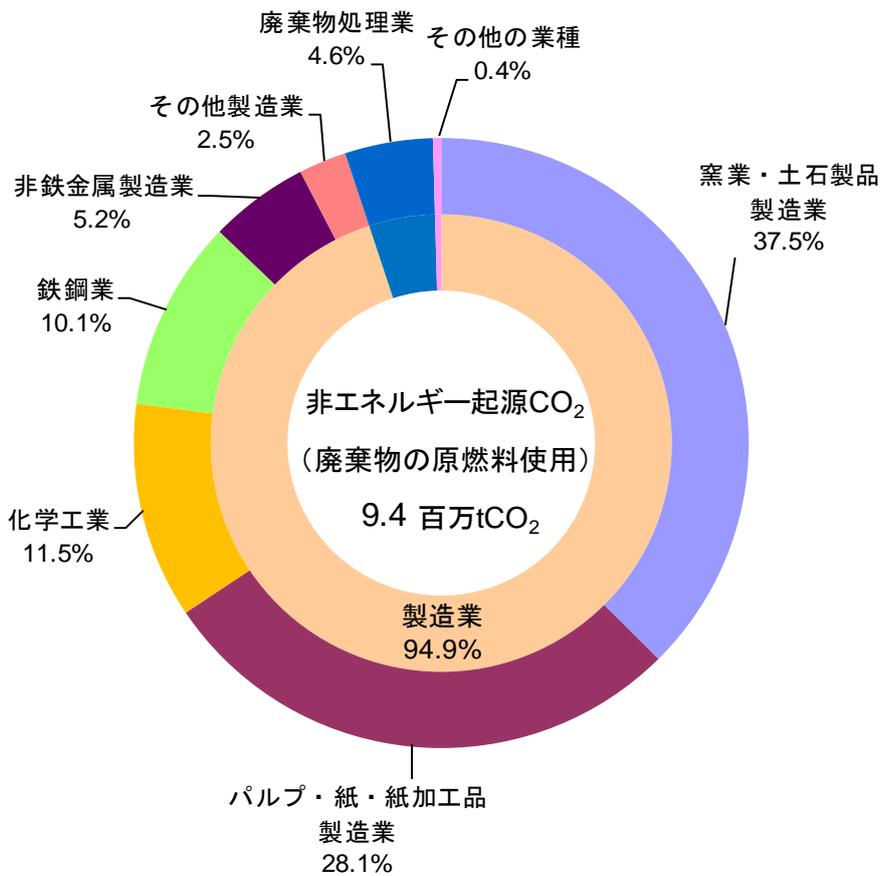


図3-7 非エネルギー起源CO₂ (廃棄物の原燃料使用)【特定事業所排出者】

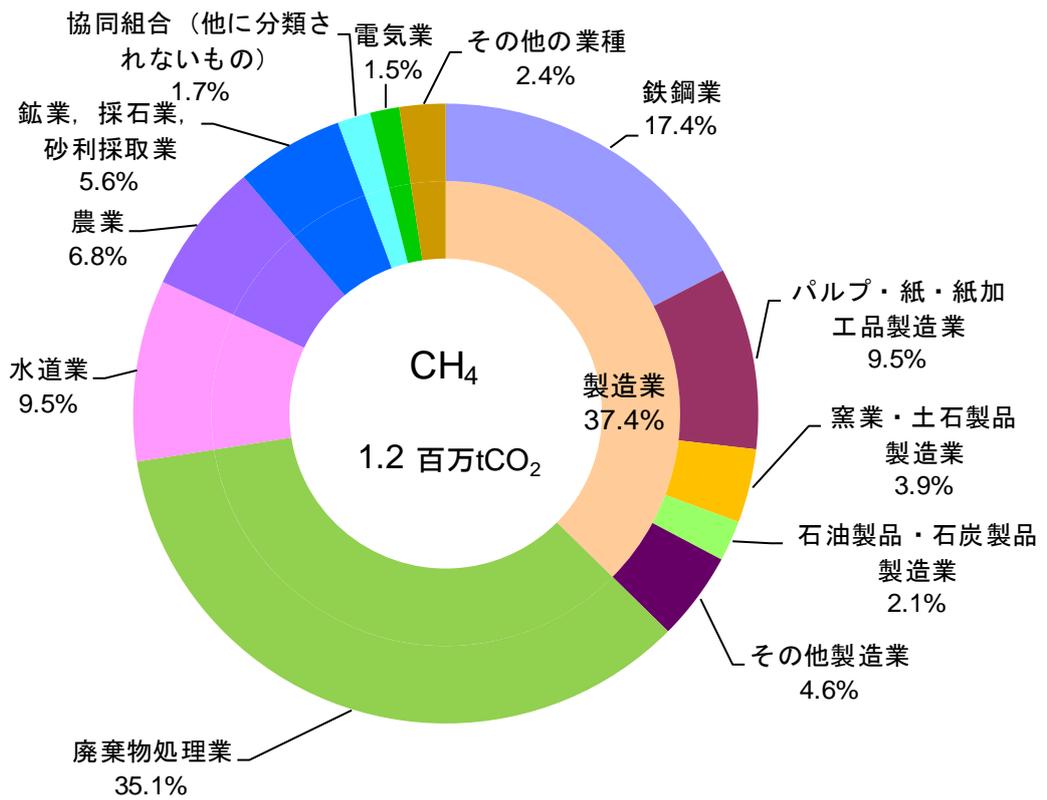


図 3-8 CH₄【特定事業所排出者】

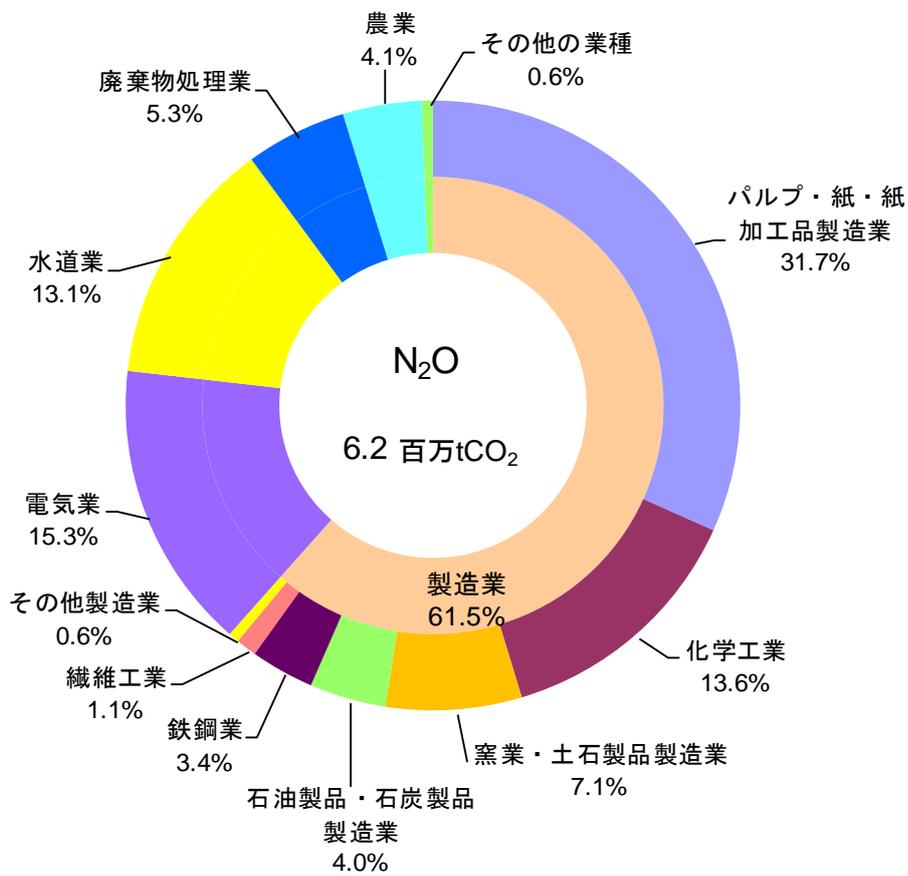


図 3-9 N₂O【特定事業所排出者】

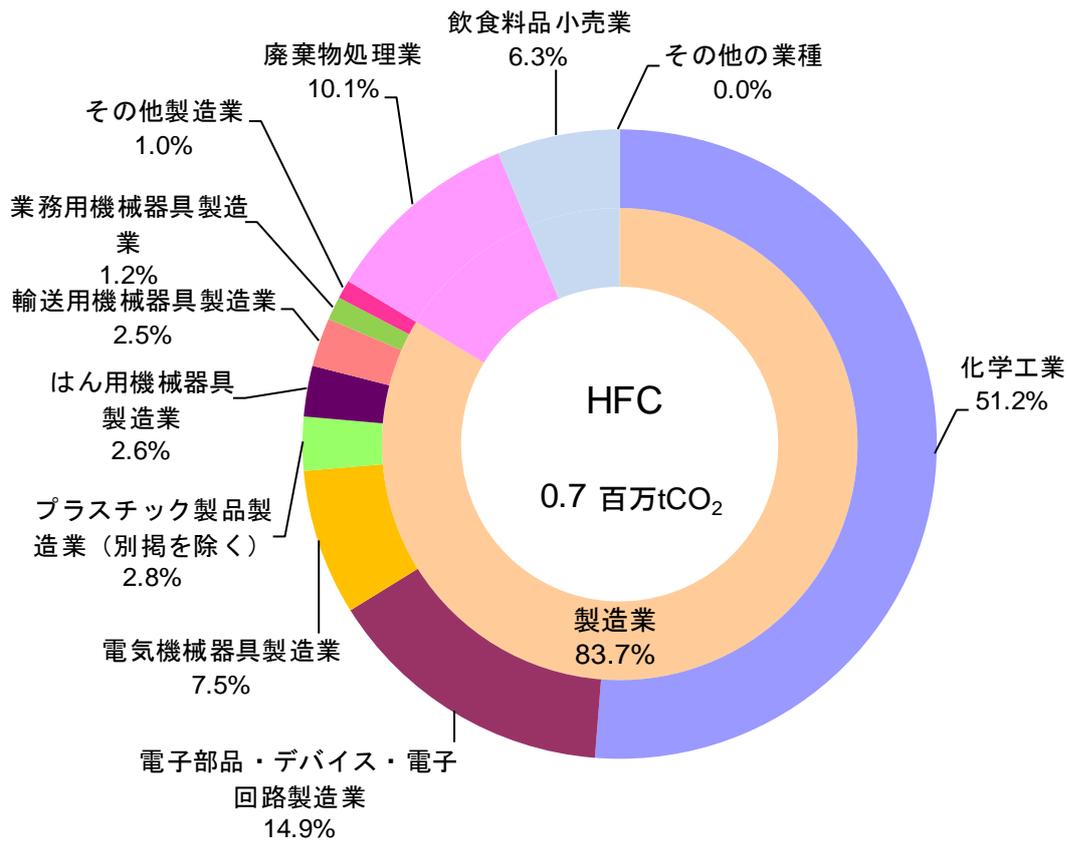


図 3-10 HFC【特定事業所排出者】

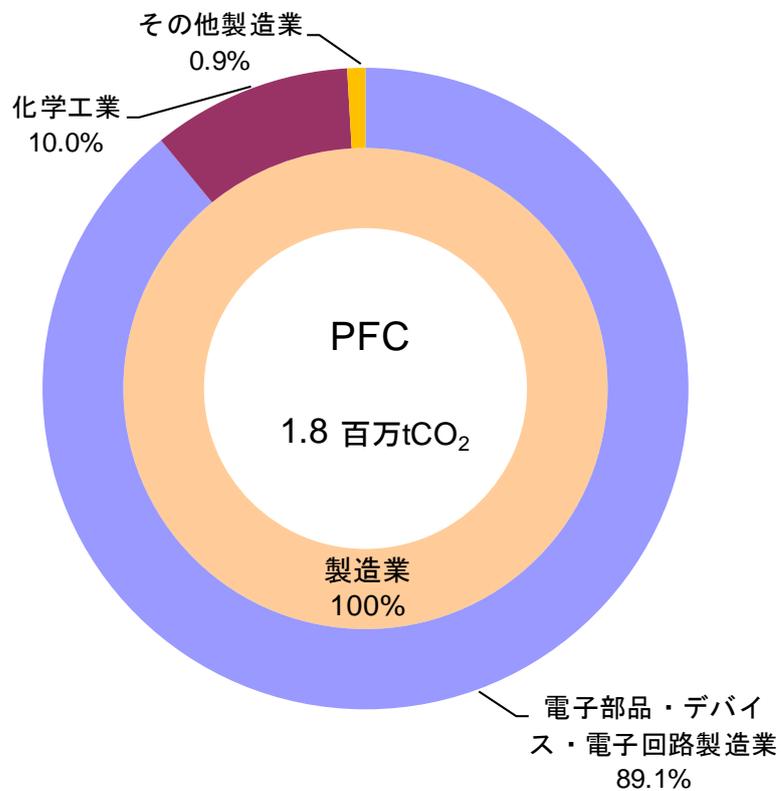


図 3-11 PFC【特定事業所排出者】

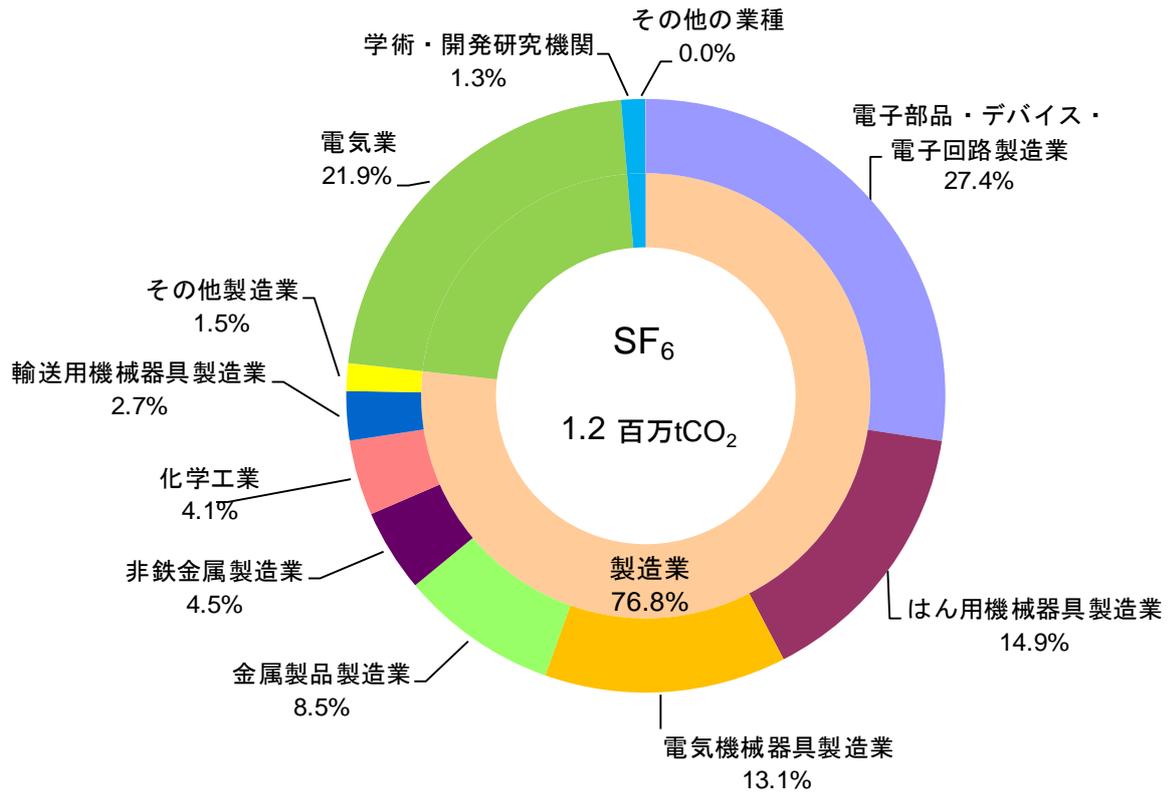


図 3-1 2 SF₆【特定事業所排出者】

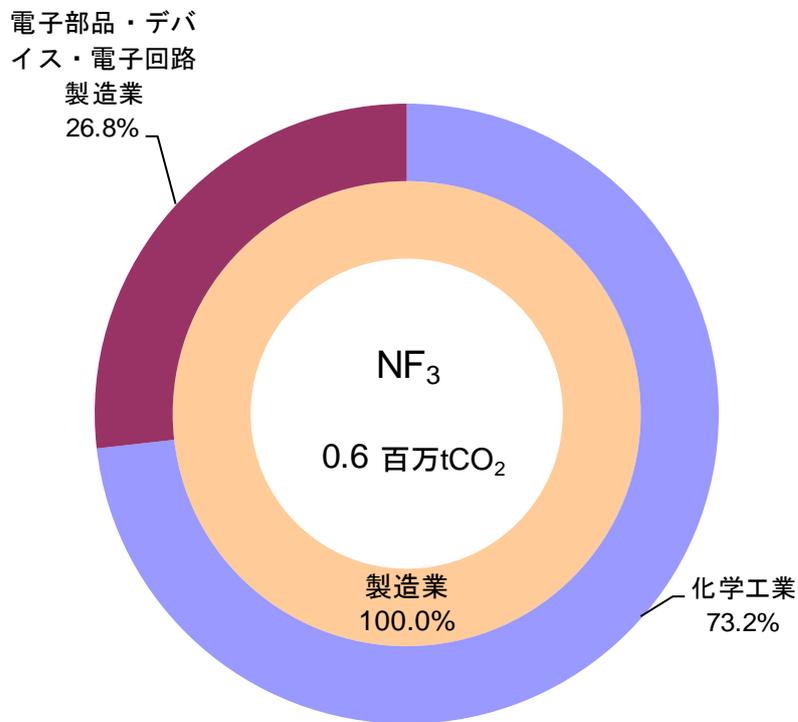


図 3-1 3 NF₃【特定事業所排出者】

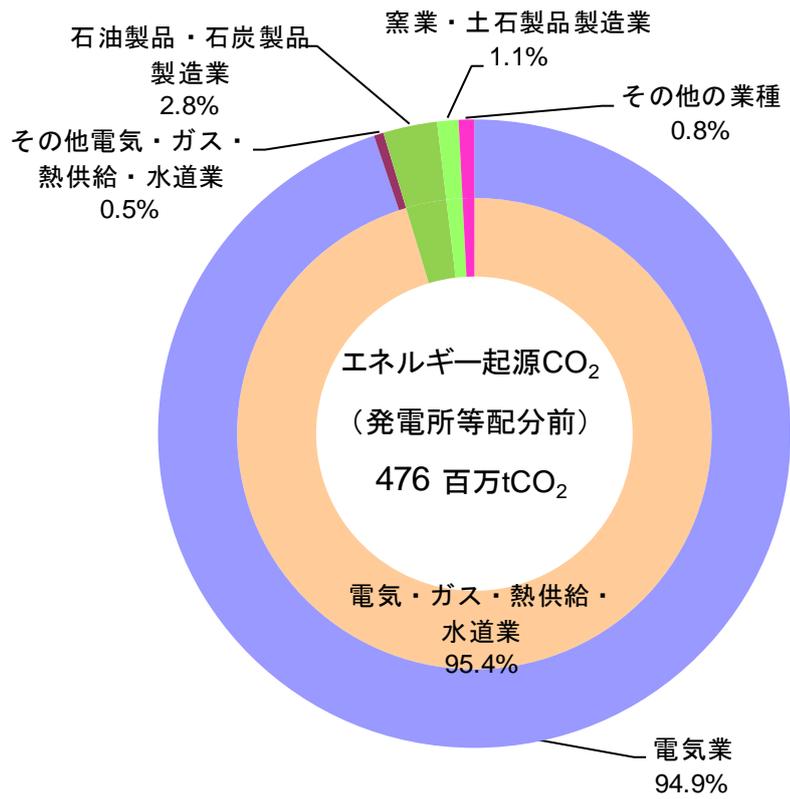


図 3-1 4 エネルギー起源 CO₂ (発電所等配分前) 【特定事業所排出者】

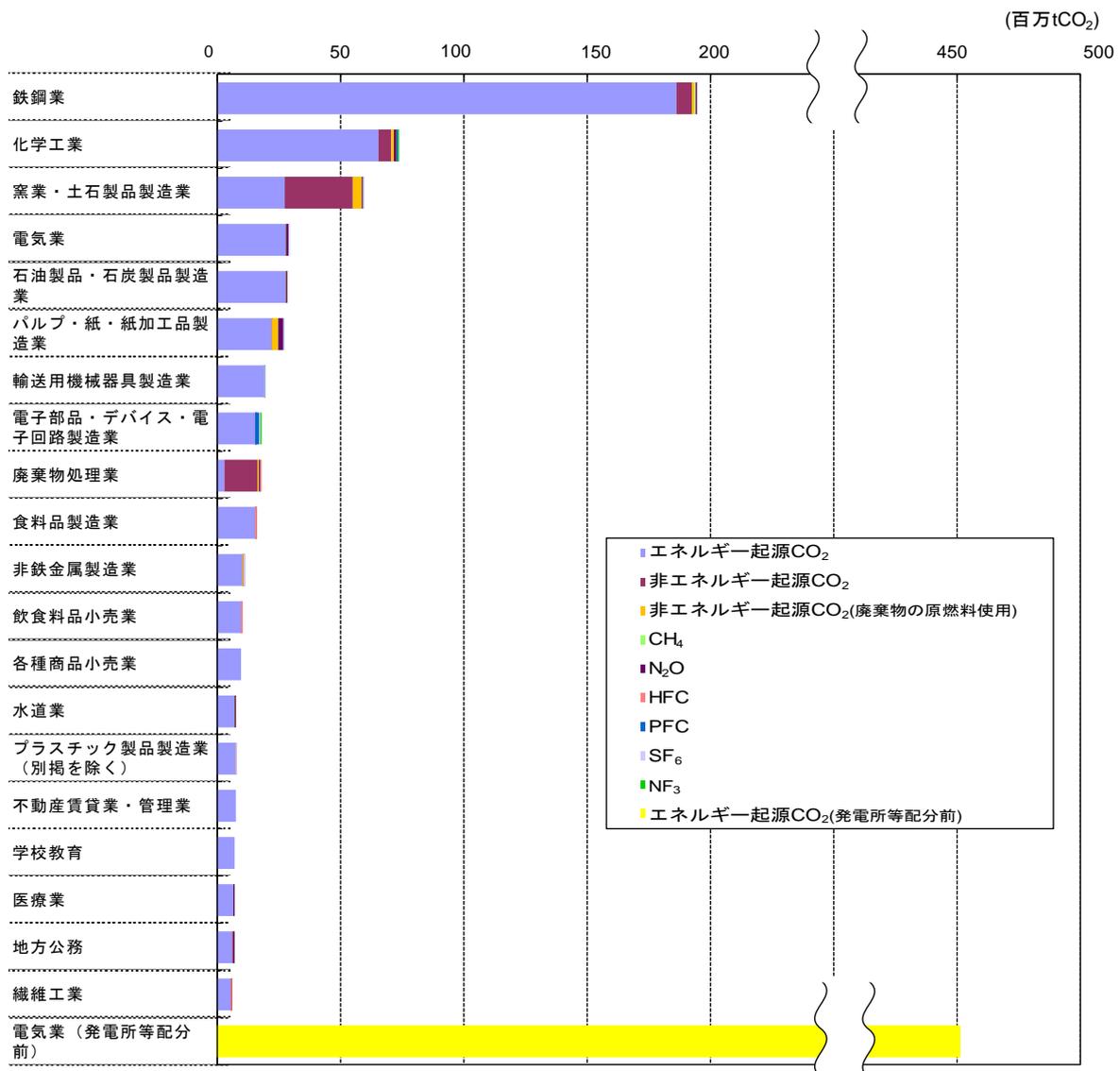


図3-15 業種(中分類)別の算定排出量上位20業種【特定事業所排出者】

② 特定事業所

特定事業所について、業種（大分類）別で見ると、主たる事業が「製造業」の特定事業所からの算定排出量が最も多く（4億7,473万tCO₂、85.3%）、報告した特定事業所からの排出量のうち約9割です。次いで「電気・ガス・熱供給・水道業」（3,247万tCO₂、5.8%）、「サービス業（他に分類されないもの）」（1,616万tCO₂、2.9%）、「医療、福祉」（504万tCO₂、0.9%）、「不動産、物品賃貸業」（459万tCO₂、0.8%）の順でした。

製造業の内訳（中分類）を見ると、鉄鋼業（1億9,342万tCO₂、34.8%）、化学工業（7,279万tCO₂、13.1%）、窯業・土石製品製造業（5,855万tCO₂、10.5%）、石油製品・石炭製品製造業（2,741万tCO₂、4.9%）、パルプ・紙・紙加工品製造業（2,630万tCO₂、4.7%）、輸送用機械器具製造業（1,779万tCO₂、3.2%）の順となっています。

また、発電所等からのエネルギー起源CO₂排出量（発電所等配分前）は、4億5,458万tCO₂でした（表3-4、図3-16～図3-27）。

表 3-4 業種別の算定排出量【特定事業所】(1/2)

業種		(単位: tCO ₂)									エネルギー 起源CO ₂ (発電所等 配分前)		
大分類	中分類	エネルギー 起源CO ₂	非エネルギー 起源CO ₂	非エネルギー 起源CO ₂ (廃棄物の原 燃料使用)	CH ₄	N ₂ O	HFC	PFC	SF ₆	NF ₃	合計		
	合計	484,376,378 (87.1%)	62,512,627 (9.4%)	9,304,483 (1.7%)	872,411 (0.2%)	5,379,077 (1.0%)	557,621 (0.1%)	1,718,728 (0.3%)	927,268 (0.2%)	568,249 (0.1%)	556,216,842 (100.0%)	454,583,335	
A	農業、林業	459,200			24,310	35,467					518,977	(0.1%)	
	1 農業	459,200			24,310	35,467					518,977	(0.1%)	
B	漁業	10,910									10,910	(0.0%)	
	4 水産養殖業	10,910									10,910	(0.0%)	
C	鉱業、採石業、砂利採取業	981,697	286,075	16,242	32,026						1,316,040	(0.2%)	
	5 鉱業、採石業、砂利採取業	981,697	286,075	16,242	32,026						1,316,040	(0.2%)	
D	建設業	33,704									33,704	(0.0%)	
	6 総合工事業	33,704									33,704	(0.0%)	
E	製造業	418,801,088	39,462,190	8,831,138	363,549	3,539,832	541,100	1,718,728	903,750	568,249	474,729,624	(85.3%)	2,778,395
	9 食料品製造業	13,269,843		6,391							13,276,234	(2.4%)	
	10 飲料・たばこ・飼料製造業	3,643,969									3,643,969	(0.7%)	
	11 繊維工業	5,521,711	3,909	64,158		66,164	71				5,656,013	(1.0%)	
	12 木材・木製品製造業	639,922									639,922	(0.1%)	
	13 家具・装備品製造業	132,980									132,980	(0.0%)	
	14 パルプ・紙・紙加工品製造業	21,735,765	147,213	2,569,406	83,508	1,759,511			80		26,295,483	(4.7%)	
	15 印刷・同関連業	1,834,393		47,395							1,881,788	(0.3%)	
	16 化学工業	64,840,743	5,052,623	1,055,954	15,271	829,942	358,315	154,647	50,542	431,720	72,789,757	(13.1%)	708,411
	17 石油製品・石炭製品製造業	27,132,599		9,201	16,370	248,087					27,406,257	(4.9%)	2,067,862
	18 プラスチック製品製造業	6,573,406	1,000	11,694			19,345		7,980		6,613,425	(1.2%)	
	19 ゴム製品製造業	2,505,987		71,470		6,119					2,583,576	(0.5%)	
	20 なめし革・同製品・毛皮製造業	10,516									10,516	(0.0%)	
	21 窯業・土石製品製造業	27,012,245	27,525,747	3,541,930	35,558	434,465					58,549,945	(10.5%)	
	22 鉄鋼業	185,502,681	6,561,608	955,466	202,447	195,544					193,417,746	(34.8%)	2,122
	23 非鉄金属製造業	10,211,855	37,314	485,879					55,275		10,790,323	(1.9%)	
	24 金属製品製造業	4,468,715							103,740		4,572,455	(0.8%)	
	25 はん用機械器具製造業	2,140,535					13,533		184,030		2,338,998	(0.4%)	
	26 生産用機械器具製造業	1,932,523							10,021		1,942,544	(0.3%)	
	27 業務用機械器具製造業	1,273,340					5,642				1,278,982	(0.2%)	
	28 電子部品・デバイス・電子回路製造業	15,016,880	125,158		7,200		91,210	1,552,067	315,619	136,529	17,244,663	(3.1%)	
	29 電気機械器具製造業	4,440,896					40,666		149,025		4,630,587	(0.8%)	
	30 情報通信機械器具製造業	616,957									616,957	(0.1%)	
	31 輸送用機械器具製造業	17,719,927	7,618	12,194	3,195		8,110	12,014	27,438		17,790,496	(3.2%)	
	32 その他の製造業	622,700					4,208				626,908	(0.1%)	
F	電気・ガス・熱供給・水道業	30,792,683		23,041	47,478	1,595,331			7,496		32,466,029	(5.8%)	451,781,250
	33 電気業	25,156,963			16,127	903,237			7,496		26,083,823	(4.7%)	449,303,644
	34 ガス業	795,730			5,346						801,076	(0.1%)	109,247
	35 熱供給業	541,690		18,982							560,672	(0.1%)	2,368,359
	36 水道業	4,298,300		4,059	26,005	692,094					5,020,458	(0.9%)	
G	情報通信業	3,964,007									3,964,007	(0.7%)	7,627
	37 通信業	2,482,950									2,482,950	(0.4%)	
	38 放送業	228,714									228,714	(0.0%)	
	39 情報サービス業	965,281									965,281	(0.2%)	7,627
	40 インターネット関連サービス業	123,477									123,477	(0.0%)	
	41 映像・音声・文字情報制作業	163,585									163,585	(0.0%)	
H	運輸業、郵便業	1,288,296	185								1,288,481	(0.2%)	
	42 鉄道業	27,452									27,452	(0.0%)	
	43 道路旅客運送業	3,701									3,701	(0.0%)	
	44 道路貨物運送業	74,751	185								74,936	(0.0%)	
	45 水運業	10,032									10,032	(0.0%)	
	46 航空運輸業	95,385									95,385	(0.0%)	
	47 倉庫業	415,491									415,491	(0.1%)	
	48 運輸に附帯するサービス業	622,932									622,932	(0.1%)	
	49 郵便業	38,552									38,552	(0.0%)	

注1: 温室効果ガスの排出の抑制等のため、廃棄物を化石燃料に代えて燃料として使用したり、製品の製造のための原材料として使用した場合等により、排出される非エネルギー起源 CO₂ 排出量であって温室効果ガスの排出の抑制等のために行われているもの。

注2: エネルギー起源 CO₂ (発電所等配分前) は、エネルギー起源 CO₂ と重複しているため、合計排出量には加算していない。

注3: 電気事業用の発電所又は熱供給事業用の熱供給施設が設置されている事業所において、他人に供給した電気又は熱に係る排出量を含む、燃料の使用に伴い排出されるエネルギー起源 CO₂ 排出量。

表 3-4 業種別の算定排出量【特定事業所】(2/2)

(単位：tCO₂)

大分類	業種 中分類	エネルギー 起源CO ₂	非エネルギー 起源CO ₂	非エネルギー 起源CO ₂ (廃棄物の原 燃料使用)	CH ₄	N ₂ O	HFC	PFC	SF ₆	NF ₃	合計	エネルギー 起源CO ₂ (発電所等 配分前)
	I 卸売業、小売業	3,835,594									3,835,594 (0.7%)	
	50 各種商品卸売業	36,861									36,861 (0.0%)	
	52 飲食品卸売業	58,344									58,344 (0.0%)	
	53 建築材料、鉱物・金属材料等卸売業	37,127									37,127 (0.0%)	
	54 機械器具卸売業	33,531									33,531 (0.0%)	
	55 その他の卸売業	9,094									9,094 (0.0%)	
	56 各種商品小売業	3,564,245									3,564,245 (0.6%)	
	58 飲食品小売業	48,579									48,579 (0.0%)	
	59 機械器具小売業	14,435									14,435 (0.0%)	
	60 その他の小売業	20,872									20,872 (0.0%)	
	61 無店舗小売業	12,506									12,506 (0.0%)	
	J 金融業、保険業	936,785									936,785 (0.2%)	
	62 銀行業	405,416									405,416 (0.1%)	
	63 協同組織金融業	39,842									39,842 (0.0%)	
	64 貸金庫、クレジットカード業務等非現金使用機関	68,809									68,809 (0.0%)	
	65 金融商品取引業、商品先物取引業	205,359									205,359 (0.0%)	
	66 補助的金融業等	13,377									13,377 (0.0%)	
	67 保険業	203,982									203,982 (0.0%)	
	K 不動産業、物品賃貸業	4,588,106									4,588,106 (0.8%)	5,025
	68 不動産取引業	4,877									4,877 (0.0%)	
	69 不動産賃貸業・管理業	4,583,229									4,583,229 (0.8%)	5,025
	L 学術研究、専門・技術サービス業	1,761,906							16,022		1,777,928 (0.3%)	11,038
	71 学術・開発研究機関	1,655,580							16,022		1,671,602 (0.3%)	11,038
	72 専門サービス業	16,229									16,229 (0.0%)	
	73 広告業	24,498									24,498 (0.0%)	
	74 技術サービス業	65,599									65,599 (0.0%)	
	M 宿泊業、飲食サービス業	2,521,124									2,521,124 (0.5%)	
	75 宿泊業	2,507,494									2,507,494 (0.5%)	
	76 飲食店	10,821									10,821 (0.0%)	
	77 持ち帰り・配達飲食サービス業	2,809									2,809 (0.0%)	
	N 生活関連サービス業、娯楽業	1,246,903									1,246,903 (0.2%)	
	78 洗濯・理容・美容・浴場業	508,227									508,227 (0.1%)	
	79 その他の生活関連サービス業	24,920									24,920 (0.0%)	
	80 娯楽業	713,756									713,756 (0.1%)	
	O 教育、学習支援業	4,071,473									4,071,473 (0.7%)	
	81 学校教育	3,833,202									3,833,202 (0.7%)	
	82 その他の教育、学習支援業	238,271									238,271 (0.0%)	
	P 医療、福祉	5,043,937									5,043,937 (0.9%)	
	83 医療業	5,013,711									5,013,711 (0.9%)	
	84 保健衛生	3,525									3,525 (0.0%)	
	85 社会保険・社会福祉・介護事業	26,701									26,701 (0.0%)	
	Q 複合サービス事業	24,073									24,073 (0.0%)	
	86 郵便局	5,791									5,791 (0.0%)	
	87 協同組合	18,282									18,282 (0.0%)	
	R サービス業(他に分類されないもの)	2,463,027	12,636,354	434,062	404,423	204,064	16,521				16,158,450 (2.9%)	
	88 廃棄物処理業	1,981,113	12,636,354	434,062	404,423	204,064	16,521				15,676,536 (2.8%)	
	90 機械等修理業	4,063									4,063 (0.0%)	
	91 職業紹介・労働者派遣業	4,016									4,016 (0.0%)	
	92 その他の事業サービス業	194,022									194,022 (0.0%)	
	93 政治・経済・文化団体	13,571									13,571 (0.0%)	
	94 宗教	37,964									37,964 (0.0%)	
	95 その他のサービス業	228,278									228,278 (0.0%)	
	S 公務(他に分類されるものを除く)	1,508,594	127,823		625	4,383					1,641,426 (0.3%)	
	97 国家公務	1,150,468									1,150,468 (0.2%)	
	98 地方公務	358,126	127,823		625	4,383					490,958 (0.1%)	
	T 分類不能の産業	43,272									43,272 (0.0%)	
	99 分類不能の産業	43,272									43,272 (0.0%)	

注1：温室効果ガスの排出の抑制等のため、廃棄物を化石燃料に代えて燃料として使用したり、製品の製造のための原材料として使用した場合等により、排出される非エネルギー起源 CO₂ 排出量であって温室効果ガスの排出の抑制等のために行われているもの。

注2：エネルギー起源 CO₂ (発電所等配分前) は、エネルギー起源 CO₂ と重複しているため、合計排出量には加算していない。

注3：電気事業用の発電所又は熱供給事業用の熱供給施設が設置されている事業所において、他人に供給した電気又は熱に係る排出量を含む、燃料の使用に伴い排出されるエネルギー起源 CO₂ 排出量。

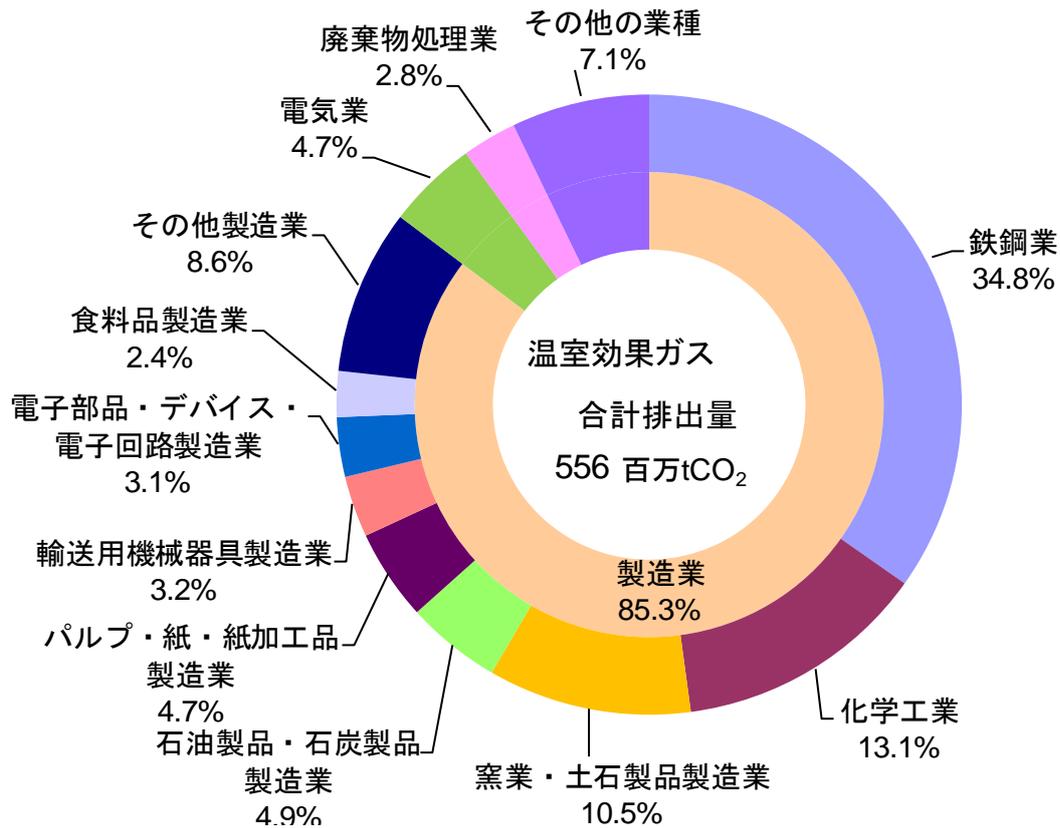


図 3-16 温室効果ガス排出量合計【特定事業所】

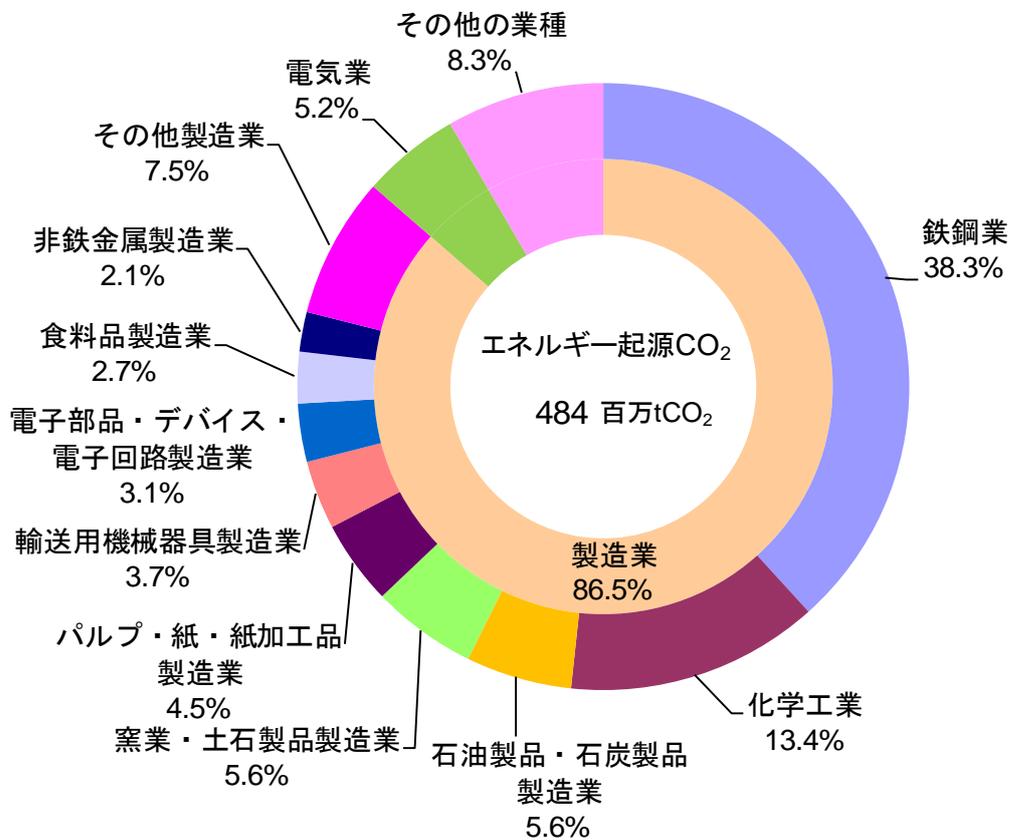


図 3-17 エネルギー起源 CO₂【特定事業所】

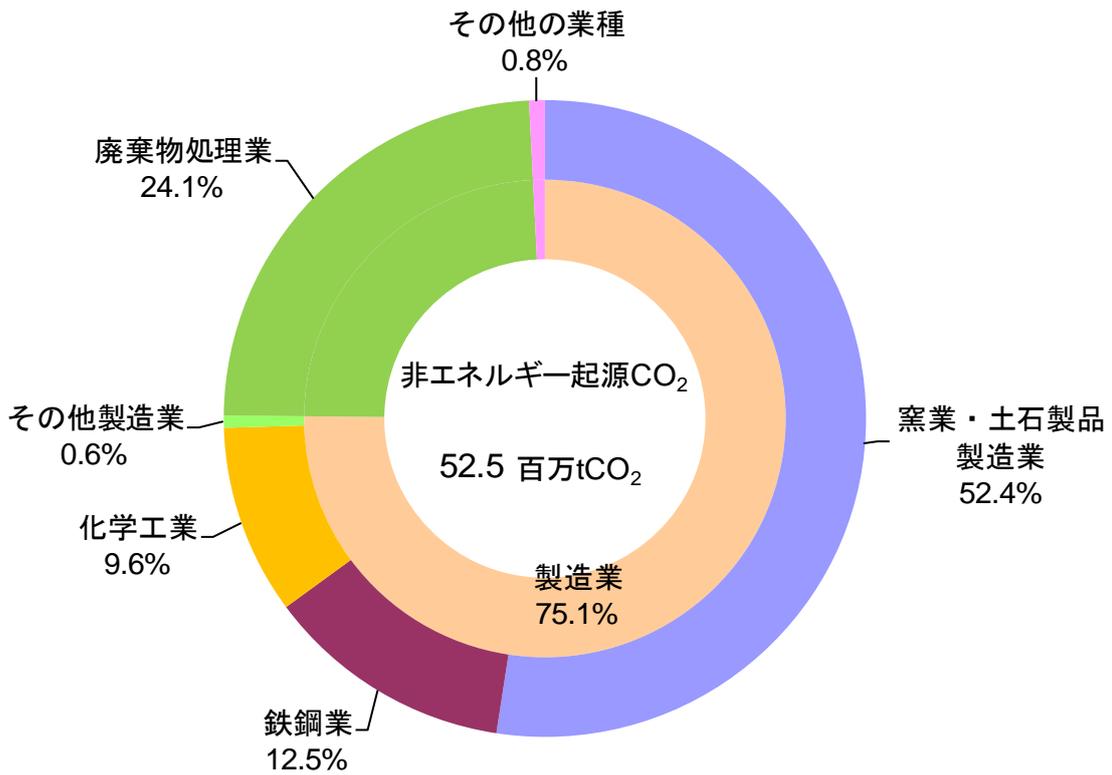


図 3-18 非エネルギー起源 CO₂ 【特定事業所】

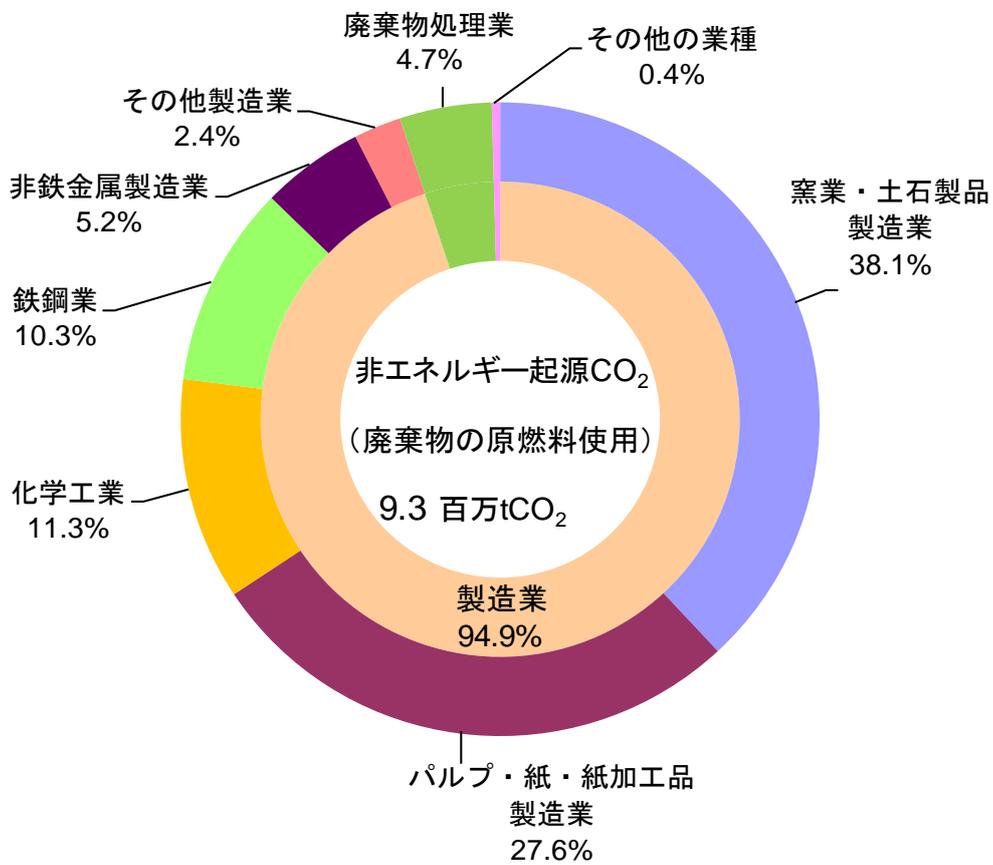


図 3-19 非エネルギー起源 CO₂ (廃棄物の原燃料使用) 【特定事業所】

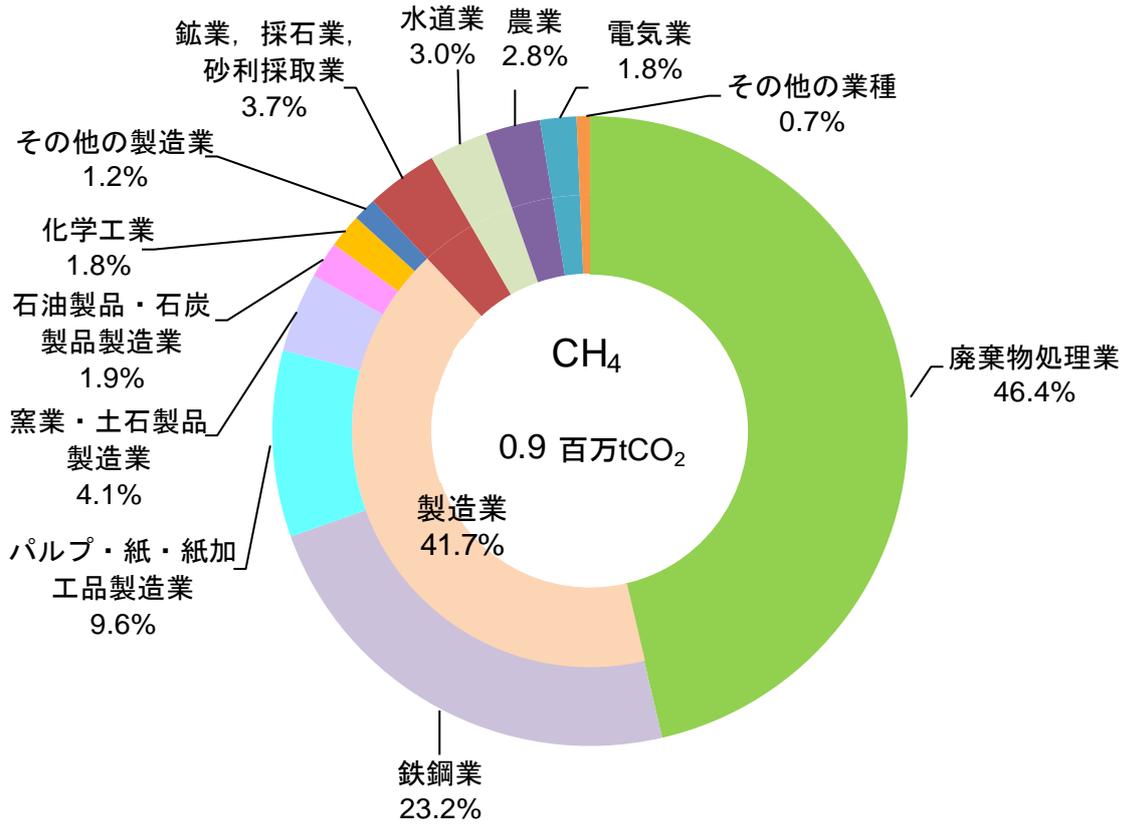


図 3-20 CH₄【特定事業所】

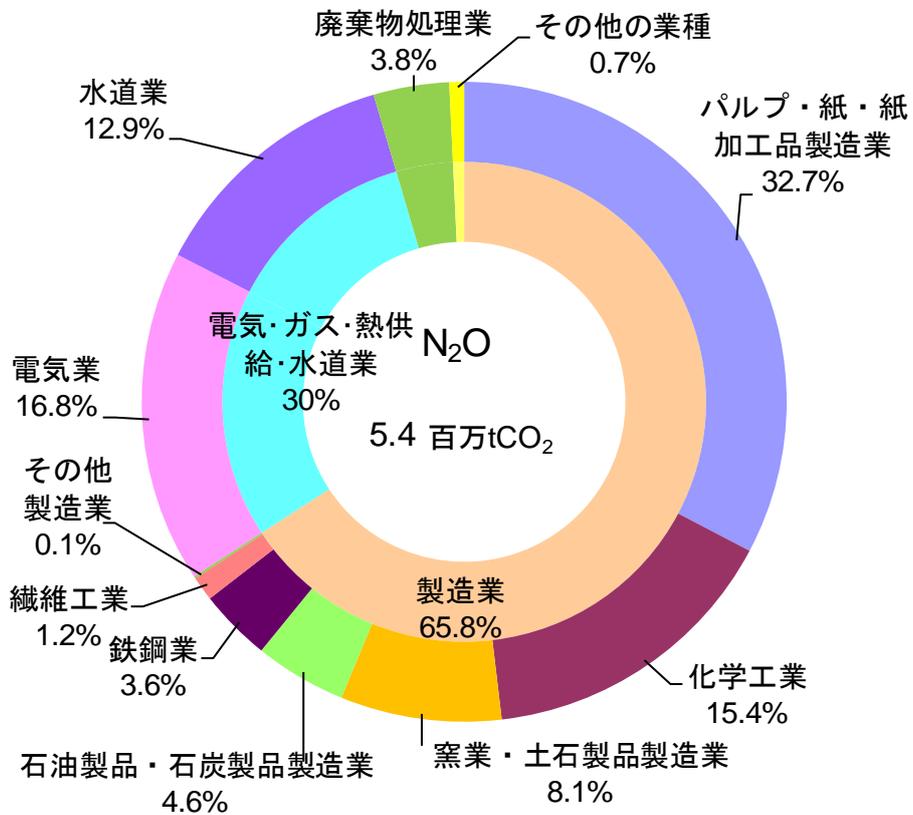


図 3-21 N₂O【特定事業所】

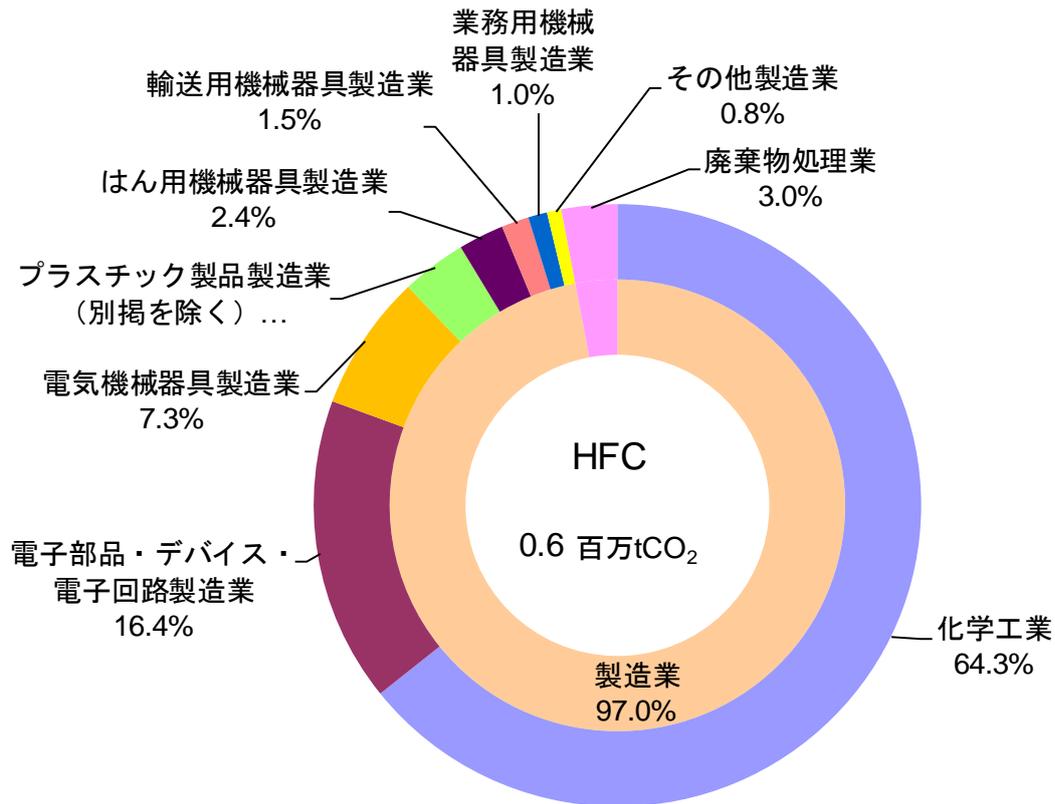


図 3-2 2 HFC【特定事業所】

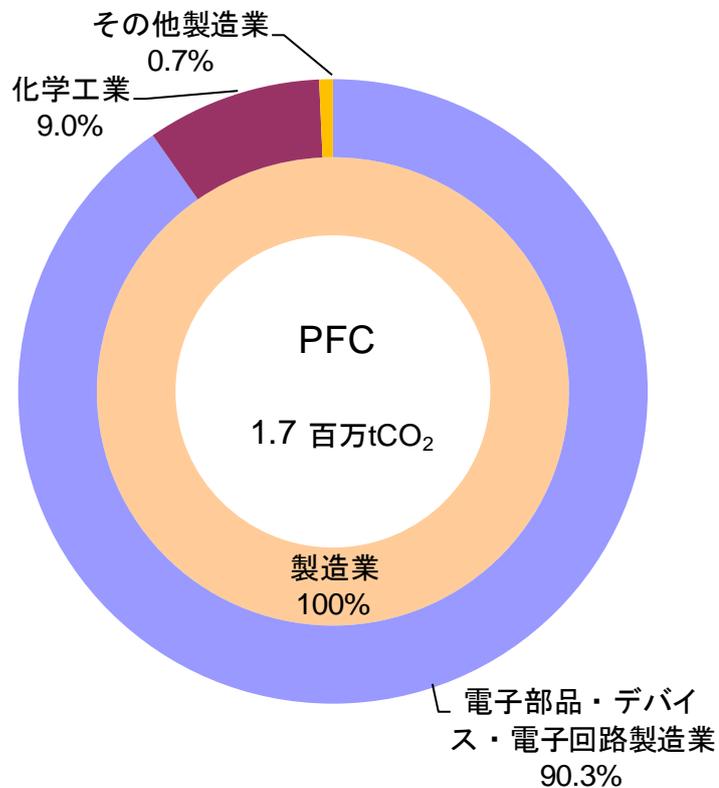


図 3-2 3 PFC【特定事業所】

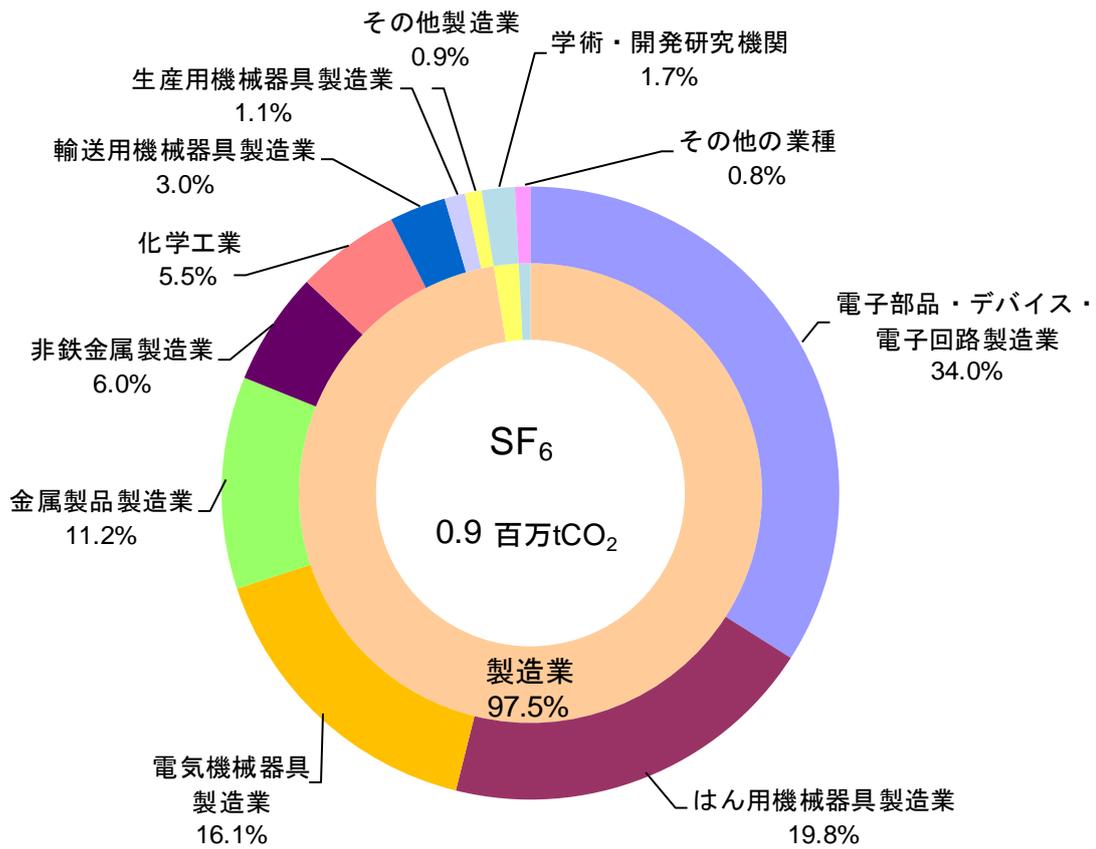


図 3-2 4 SF₆【特定事業所】

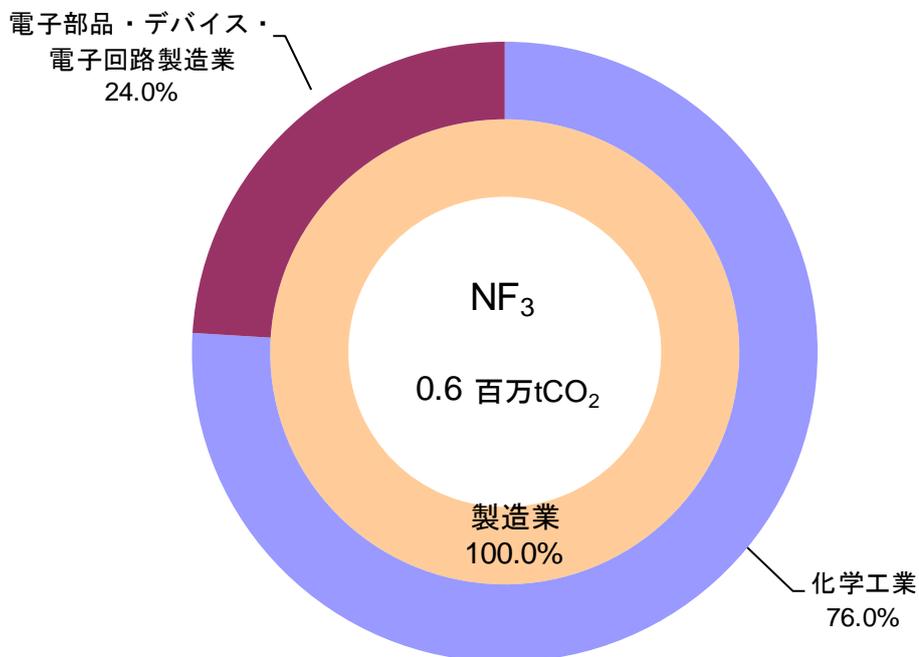


図 3-2 5 NF₃【特定事業所】

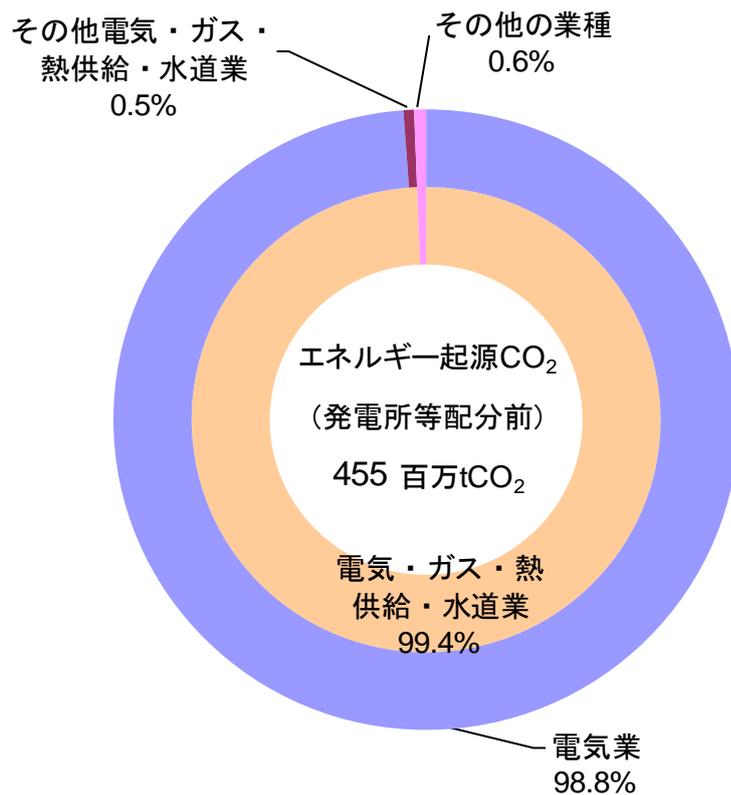


図 3-2 6 エネルギー起源 CO₂ (発電所等配分前) 【特定事業所】

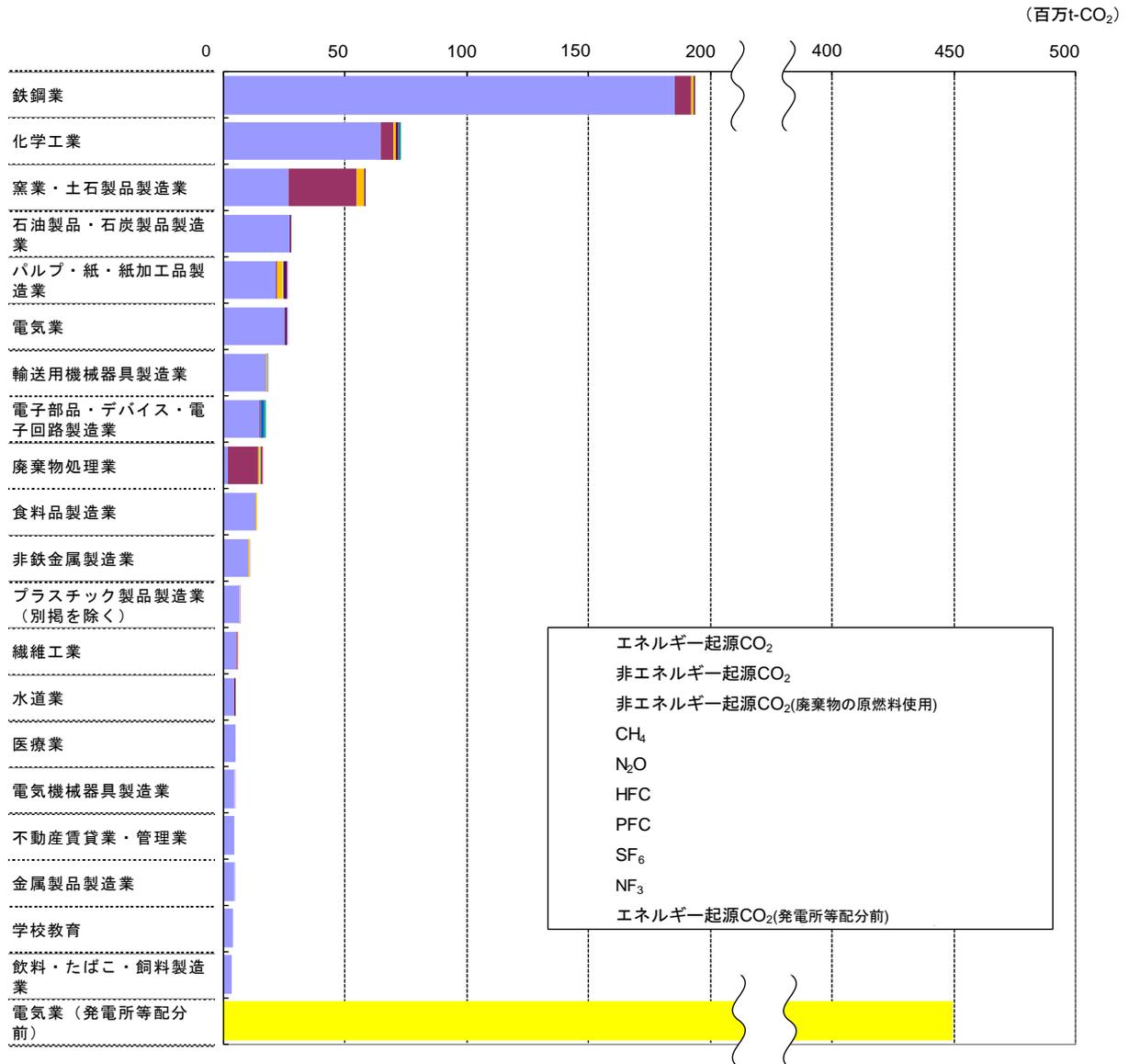


図 3-27 業種(中分類)別の算定排出量上位20業種【特定事業所】

③ 特定輸送排出者

特定輸送排出者から報告される排出量はエネルギー起源 CO₂ (算定排出量) のみです。

特定貨物輸送事業者について業種 (大分類) 別で見ると、主たる事業が「運輸業, 郵便業」(1,090 万 tCO₂、96.4%) の事業者からの排出量が最も多く、次いで「卸売業, 小売業」(26 万 tCO₂、2.3%)、「製造業」(10 万 tCO₂、0.9%) の順でした。

特定旅客輸送事業者について業種 (中分類) 別で見ると、主たる事業が「鉄道業」の事業者からの排出量が最も多く (1,022 万 tCO₂、70.6%)、次いで「道路旅客運送業」(219 万 tCO₂、15.2%)、「水運業」(207 万 tCO₂、14.3%) の順でした。

特定航空輸送事業者について業種 (中分類) 別で見ると、いずれも主たる事業が「航空運輸業」の事業者からの排出量で 607 万 tCO₂ でした。

特定荷主について業種 (大分類) 別で見ると、主たる事業が「製造業」の事業者からの排出量が最も多く (1,142 万 tCO₂、75.4%)、次いで「卸売業, 小売業」(260 万 tCO₂、17.2%)、「電気・ガス・熱供給・水道業」(25 万 tCO₂、1.6%) の順でした (表 3-5、図 3-28 ~ 図 3-30)。

表3-5 業種別の算定排出量【特定輸送排出者】

(単位：tCO₂)

業種	特定貨物 輸送事業者	特定旅客 輸送事業者	特定航空 輸送事業者	合計	特定荷主
大分類					
中分類					
合計	11,308,051 [100%] (35.5%)	14,480,329 [100%] (45.5%)	6,070,000 [100%] (19.1%)	31,858,380 [100%] (100.0%)	15,134,912 [100%]
C 鉱業、採石業、砂利採取業	4,200 [0.0%]			4,200 [0.0%]	87,868 [0.6%]
5 鉱業、採石業、砂利採取業	4,200 [0.0%]			4,200 [0.0%]	87,868 [0.6%]
D 建設業					160,682 [1.1%]
6 総合工事業					153,881 [1.0%]
7 職別工事業					6,801 [0.0%]
E 製造業	96,978 [0.9%]			96,978 [0.3%]	11,415,988 [75.4%]
9 食料品製造業	60,648 [0.5%]			60,648 [0.2%]	1,689,223 [11.2%]
10 飲料・たばこ・飼料製造業	22,570 [0.2%]			22,570 [0.1%]	890,776 [5.9%]
11 繊維工業					74,924 [0.5%]
12 木材・木製品製造業					118,086 [0.8%]
13 家具・装備品製造業					65,042 [0.4%]
14 ハルブ・紙・紙加工品製造業					877,909 [5.8%]
15 印刷・同関連業					69,599 [0.5%]
16 化学工業	6,210 [0.1%]			6,210 [0.0%]	1,577,731 [10.4%]
17 石油製品・石炭製品製造業					453,658 [3.0%]
18 プラスチック製品製造業					260,599 [1.7%]
19 ゴム製品製造業					124,634 [0.8%]
21 窯業・土石製品製造業					971,288 [6.4%]
22 鉄鋼業					1,881,531 [12.4%]
23 非鉄金属製造業	5,520 [0.0%]			5,520 [0.0%]	232,187 [1.5%]
24 金属製品製造業					305,784 [2.0%]
25 はん用機械器具製造業					112,503 [0.7%]
26 生産用機械器具製造業	2,030 [0.0%]			2,030 [0.0%]	99,293 [0.7%]
27 業務用機械器具製造業					58,246 [0.4%]
28 電子部品・デバイス・電子回路製造業					41,379 [0.3%]
29 電気機械器具製造業					356,472 [2.4%]
30 情報通信機械器具製造業					25,637 [0.2%]
31 輸送用機械器具製造業					1,067,079 [7.1%]
32 その他の製造業					62,408 [0.4%]
F 電気・ガス・熱供給・水道業					235,096 [1.6%]
33 電気業					206,361 [1.4%]
34 ガス業					28,735 [0.2%]
H 運輸業、郵便業	10,903,284 [96.4%]	14,480,329 [100.0%]	6,070,000 [100.0%]	31,453,613 [98.7%]	246,127 [1.6%]
42 鉄道業	568,000 [5.0%]	10,217,700 [70.6%]		10,785,700 [33.9%]	
43 道路旅客運送業		2,194,229 [15.2%]		2,194,229 [6.9%]	
44 道路貨物運送業	5,520,184 [48.8%]			5,520,184 [17.3%]	9,283 [0.1%]
45 水運業	4,663,800 [41.2%]	2,068,400 [14.3%]		6,732,200 [21.1%]	853 [0.0%]
46 航空運輸業			6,070,000 [100.0%]	6,070,000 [19.1%]	
48 運輸に附帯するサービス業	12,600 [0.1%]			12,600 [0.0%]	235,991 [1.6%]
49 郵便業	138,700 [1.2%]			138,700 [0.4%]	
I 卸売業、小売業	258,141 [2.3%]			258,141 [0.8%]	2,600,689 [17.2%]
50 各種商品卸売業	1,870 [0.0%]			1,870 [0.0%]	345,634 [2.3%]
52 食料品卸売業	90,820 [0.8%]			90,820 [0.3%]	763,192 [5.0%]
53 建築材料、鉱物・金属材料等卸売業	15,670 [0.1%]			15,670 [0.0%]	934,259 [6.2%]
54 機械器具卸売業	15,190 [0.1%]			15,190 [0.0%]	21,591 [0.1%]
55 その他の卸売業	67,180 [0.6%]			67,180 [0.2%]	214,825 [1.4%]
56 各種商品小売業	6,410 [0.1%]			6,410 [0.0%]	71,004 [0.5%]
57 繊維・衣服・身の回り品小売業	6,560 [0.1%]			6,560 [0.0%]	49,349 [0.3%]
58 食料品小売業	45,414 [0.4%]			45,414 [0.1%]	69,585 [0.5%]
59 機械器具小売業	4,020 [0.0%]			4,020 [0.0%]	16,576 [0.1%]
60 その他の小売業	2,820 [0.0%]			2,820 [0.0%]	100,269 [0.7%]
61 無店舗小売業	2,187 [0.0%]			2,187 [0.0%]	14,405 [0.1%]
K 不動産業、物品賃貸業					30,998 [0.2%]
70 物品賃貸業					30,998 [0.2%]
M 宿泊業、飲食サービス業					39,264 [0.3%]
76 飲食店					31,229 [0.2%]
77 持ち帰り・配達飲食サービス業					8,035 [0.1%]
N 生活関連サービス業、娯楽業	9,690 [0.1%]			9,690 [0.0%]	
78 洗濯・理容・美容・浴場業	7,250 [0.1%]			7,250 [0.0%]	
79 その他の生活関連サービス業	2,440 [0.0%]			2,440 [0.0%]	
O 教育、学習支援業	5,490 [0.0%]			5,490 [0.0%]	7,798 [0.1%]
82 その他の教育、学習支援業	5,490 [0.0%]			5,490 [0.0%]	7,798 [0.1%]
P 医療、福祉	878 [0.0%]			878 [0.0%]	
85 社会保険・社会福祉・介護事業	878 [0.0%]			878 [0.0%]	
Q 複合サービス事業	4,170 [0.0%]			4,170 [0.0%]	198,039 [1.3%]
87 協同組合	4,170 [0.0%]			4,170 [0.0%]	198,039 [1.3%]
R サービス業(他に分類されないもの)	17,450 [0.2%]			17,450 [0.1%]	112,363 [0.7%]
88 廃棄物処理業	10,160 [0.1%]			10,160 [0.0%]	16,364 [0.1%]
92 その他の事業サービス業	7,290 [0.1%]			7,290 [0.0%]	52,807 [0.3%]
95 その他のサービス業					43,192 [0.3%]
S 公務(他に分類されるものを除く)	7,770 [0.1%]			7,770 [0.0%]	
98 地方公務	7,770 [0.1%]			7,770 [0.0%]	

注1：特定輸送排出者から報告される排出量はエネルギー起源CO₂のみ

注2：特定荷主の排出量は、他の排出量と重複しているため、特定輸送排出者計には加算していない。

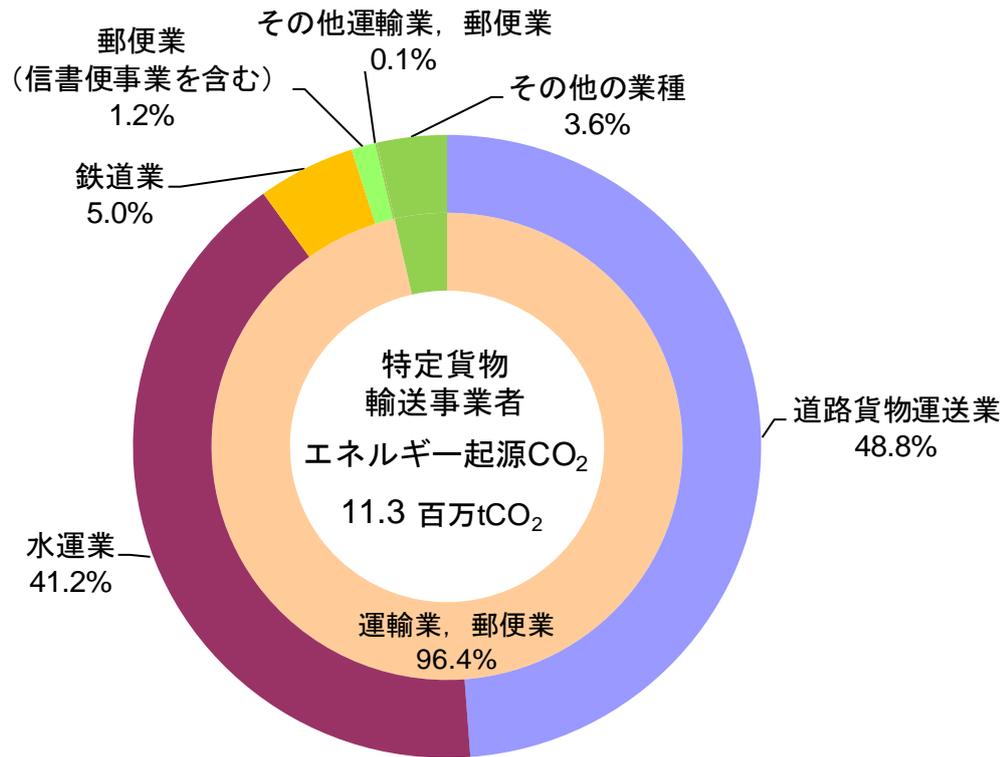


図 3-28 業種別の算定排出量【特定貨物輸送事業者】

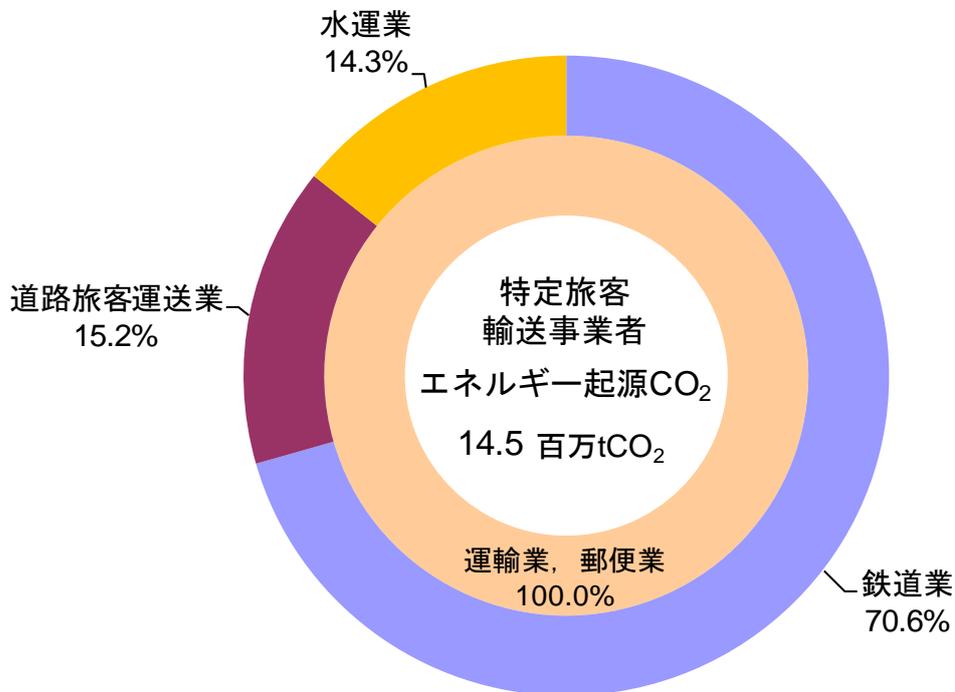


図 3-29 業種別の算定排出量【特定旅客輸送事業者】

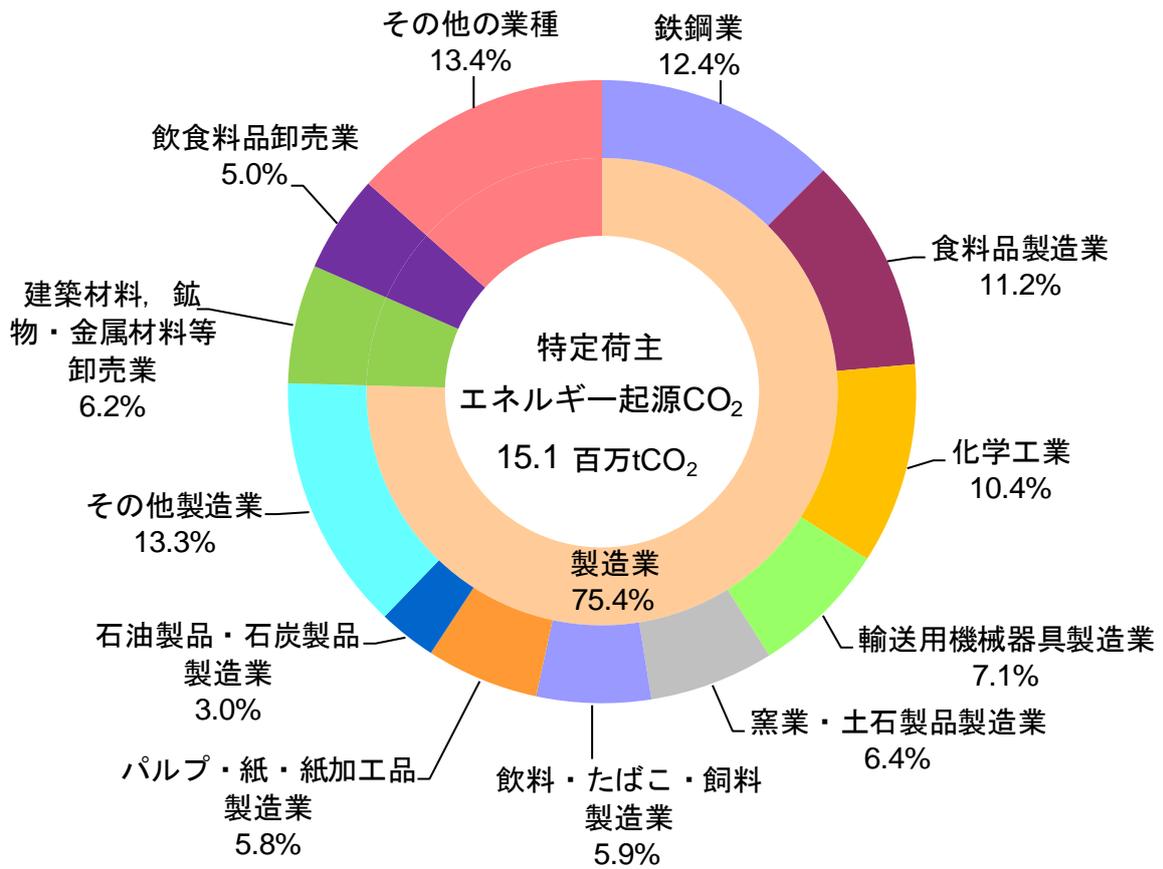


図3-30 業種別の算定排出量【特定荷主】

(3) 都道府県別算定排出量【特定事業所のみ】

都道府県別で見ると、特定事業所の所在地が千葉県（4,765万 tCO₂、8.6%）、愛知県（4,045万 tCO₂、7.3%）、広島県（3,854万 tCO₂、6.9%）、兵庫県（3,570万 tCO₂、6.4%）、山口県（3,322万 tCO₂、6.0%）、岡山県（3,233万 tCO₂、5.8%）、茨城県（3,024万 tCO₂、5.4%）、福岡県（2,909万 tCO₂、5.2%）、大分県（2,784万 tCO₂、5.0%）、神奈川県（2,669万 tCO₂、4.8%）、北海道（2,226万 tCO₂、4.0%）、大阪府（1,539万 tCO₂、2.8%）、三重県（1,435万 tCO₂、2.6%）、東京都（1,291万 tCO₂、2.3%）、愛媛県（1,178万 tCO₂、2.1%）の順に多く、これらの15都道府県における特定事業所からの排出量は報告された特定事業所全体の排出量の75.2%を占めています（表3-6、図3-3 1～図3-3 2）。

表3-6 都道府県別の算定排出量【特定事業所】

(単位：tCO₂)

都道府県	エネルギー 起源CO ₂	非エネルギー 起源CO ₂	非エネルギー 起源CO ₂ (廃棄物の原 燃料使用)	CH ₄	N ₂ O	HFC	PFC	SF ₆	NF ₃	合計	エネルギー 起源CO ₂ (発電所等 配分前)
合計	484,376,378 (87.1%)	52,512,627 (9.4%)	9,304,483 (1.7%)	872,411 (0.2%)	5,379,077 (1.0%)	557,621 (0.1%)	1,718,728 (0.3%)	927,268 (0.2%)	568,249 (0.1%)	556,216,842 (100.0%)	454,583,335
1北海道	18,223,512	2,803,763	527,994	80,169	621,653					22,257,091 (4.0%)	17,351,641
2青森県	4,295,926	1,274,462	145,126	1,219	62,460		15,103			5,794,296 (1.0%)	719,251
3岩手県	2,477,526	1,441,401	119,391	5,247	6,874		42,670	5,630		4,098,739 (0.7%)	43,475
4宮城県	5,563,252	223,283	160,978	8,692	103,100		10,191	110,580	17,338	6,197,414 (1.1%)	3,970,153
5秋田県	2,409,065	259,100	176,368	14,015	105,318			5,469		2,969,335 (0.5%)	9,320,141
6山形県	1,834,816	196,980	480	4	8,989	13,587	41,624	13,502	4,750	2,114,732 (0.4%)	4,316,779
7福島県	7,045,297	264,171	489,356	6,144	185,360		75,154	10,952	7,780	8,084,214 (1.5%)	40,194,495
8茨城県	27,841,616	1,579,998	295,565	37,875	98,460	12,718	111,678	257,863		30,235,773 (5.4%)	25,322,003
9栃木県	4,957,570	844,550	278,227	24,107	68,445	12,139		6,609		6,191,647 (1.1%)	
10群馬県	4,173,045	200,386	27,161	3,512	31,553	9,000	46,502	25,043	189,200	4,705,402 (0.8%)	2,122
11埼玉県	7,491,047	2,621,422	441,363	7,827	62,370	8,183	9,366	3,101		10,644,679 (1.9%)	70,821
12千葉県	44,547,554	2,288,395	380,063	100,615	225,307	49,234	5,679	49,061		47,645,908 (8.6%)	42,789,060
13東京都	10,810,780	1,911,890	50,230	103,090	30,492			3,160		12,909,642 (2.3%)	3,265,911
14神奈川県	24,567,132	1,647,113	193,329	18,484	164,018	56,219	12,878	28,453		26,687,625 (4.8%)	34,365,160
15新潟県	6,077,976	1,992,693	110,901	6,733	11,202		19,408	4,601		8,223,514 (1.5%)	16,362,768
16富山県	4,351,843	233,512	78,411	2,955	234,943		70,552		3,953	4,976,169 (0.9%)	4,172,000
17石川県	2,350,165	99,106	18,416	4,397	20,319		20,712	27,012		2,540,127 (0.5%)	6,966,803
18福井県	3,679,703	335,070	116,640		23,132					4,154,545 (0.7%)	7,606,503
19山梨県	949,793				5,688			6,156		961,637 (0.2%)	
20長野県	2,330,893	97,736	24,497		9,807	586	28,155	3,047		2,494,721 (0.4%)	2,912
21岐阜県	4,099,546	1,060,325	386,917	5,570	47,470			2		5,599,830 (1.0%)	
22静岡県	9,574,202	311,846	493,169	10,762	293,980	105,779	8,365	61,335	3,194	10,862,632 (2.0%)	547,345
23愛知県	37,724,352	1,907,119	440,146	28,552	282,900	25,458	21,686	15,746		40,445,959 (7.3%)	43,925,161
24三重県	12,444,434	1,232,763	339,752	24,321	34,908	32,762	117,929	46,415	71,790	14,345,074 (2.6%)	11,658,274
25滋賀県	4,581,898	127,871	40,112		24,810		32,698	8,043		4,815,432 (0.9%)	9,113
26京都府	3,290,241	286,376	6,799	4,616	41,067		17,840	4,535		3,651,474 (0.7%)	10,505,025
27大阪府	13,693,458	1,351,403	2,769	13,133	157,077	19,963	131,208	13,077	10,418	15,392,506 (2.8%)	12,387,638
28兵庫県	31,648,182	2,745,011	881,882	35,854	291,816	7,039	33,677	52,216		35,695,677 (6.4%)	27,093,232
29奈良県	741,263	14,946			9,280					765,489 (0.1%)	2,068
30和歌山県	10,233,050	611,210	47,177	14,532						10,905,969 (2.0%)	3,909,523
31鳥取県	704,291	77,428	182,538	4,579	93,340			8,317		1,070,493 (0.2%)	
32島根県	2,181,246	54,892		60	12,330	32,993				2,281,521 (0.4%)	6,173,738
33岡山県	30,445,401	1,615,954	143,295	28,705	69,657		26,474			32,329,486 (5.8%)	7,486,577
34広島県	35,708,112	1,534,251	284,577	38,262	428,038	126,298	345,254	62,000	13,000	38,539,792 (6.9%)	12,295,233
35山口県	24,952,460	6,888,944	697,458	13,122	410,477	6,100	6,353	3,181	242,520	33,220,615 (6.0%)	15,319,530
36徳島県	3,038,840	57,852	84,131	4,176	178,523		16,803			3,380,325 (0.6%)	16,691,680
37香川県	2,021,100	124,963	101,896							2,247,959 (0.4%)	2,030,000
38愛媛県	10,971,880	139,045	180,843	161,738	279,259		31,741	7,986	3,950	11,776,442 (2.1%)	6,273,386
39高知県	1,871,773	1,738,777	42,904	5,572	194,191					3,853,217 (0.7%)	928,015
40福岡県	21,922,947	6,252,579	763,470	19,043	70,755		41,696	17,289	356	29,088,135 (5.2%)	12,264,265
41佐賀県	1,809,060	53,965	22,733		4,919					1,890,677 (0.3%)	
42長崎県	2,403,395	64,430			69,227	3,308	34,690	5,199		2,580,249 (0.5%)	21,073,081
43熊本県	3,150,200	156,708	6,959	2,180	33,223		72,356	16,212		3,437,838 (0.6%)	8,065,831
44大分県	23,848,503	3,280,733	502,518	32,550	101,913		70,000	3,400		27,839,617 (5.0%)	10,864,592
45宮崎県	2,233,245	47,018	17,942		166,278	33,040	157,577	17,159		2,672,259 (0.5%)	1,119,294
46鹿児島県	1,341,150	144,001				3,215	42,709	24,917		1,555,992 (0.3%)	892,272
47沖縄県	1,763,639	317,186			4,149					2,084,974 (0.4%)	6,226,464

注1：温室効果ガスの排出の抑制等のため、廃棄物を化石燃料に代えて燃料として使用したり、製品の製造のための原材料として使用した場合等により、排出される非エネルギー起源 CO₂ 排出量であって温室効果ガスの排出の抑制等のために行われているもの。

注2：エネルギー起源 CO₂ (発電所等配分前) は、エネルギー起源 CO₂ と重複しているため、合計排出量には加算していない。

注3：電気事業用の発電所又は熱供給事業用の熱供給施設が設置されている事業所において、他人に供給した電気又は熱に係る排出量を含む、燃料の使用に伴い排出されるエネルギー起源 CO₂ 排出量。

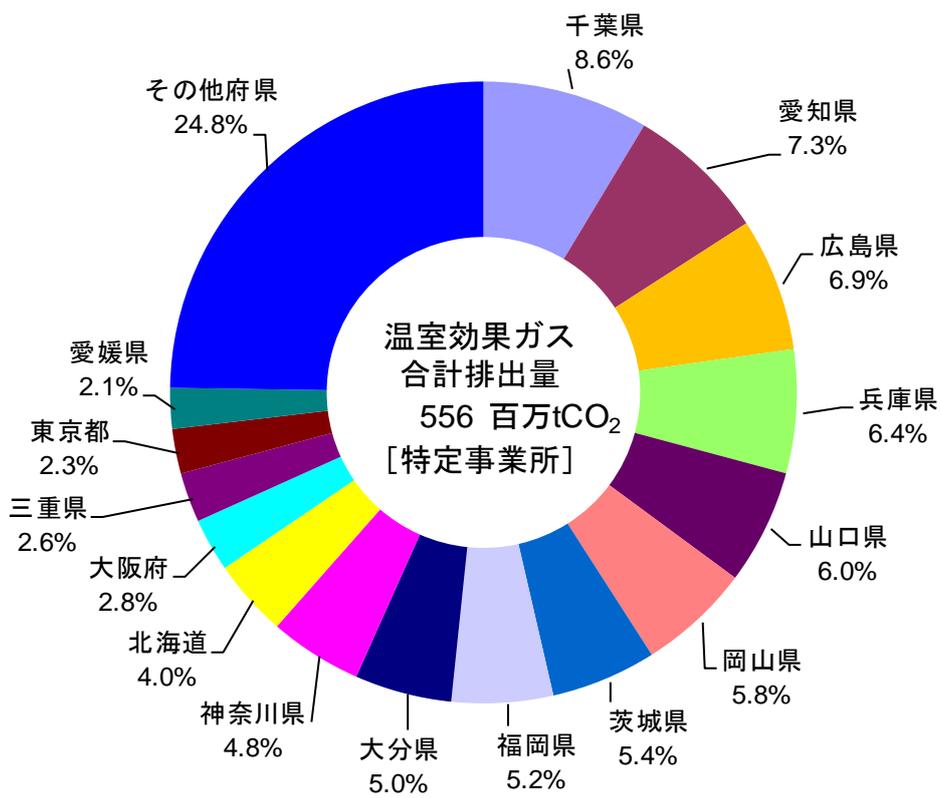
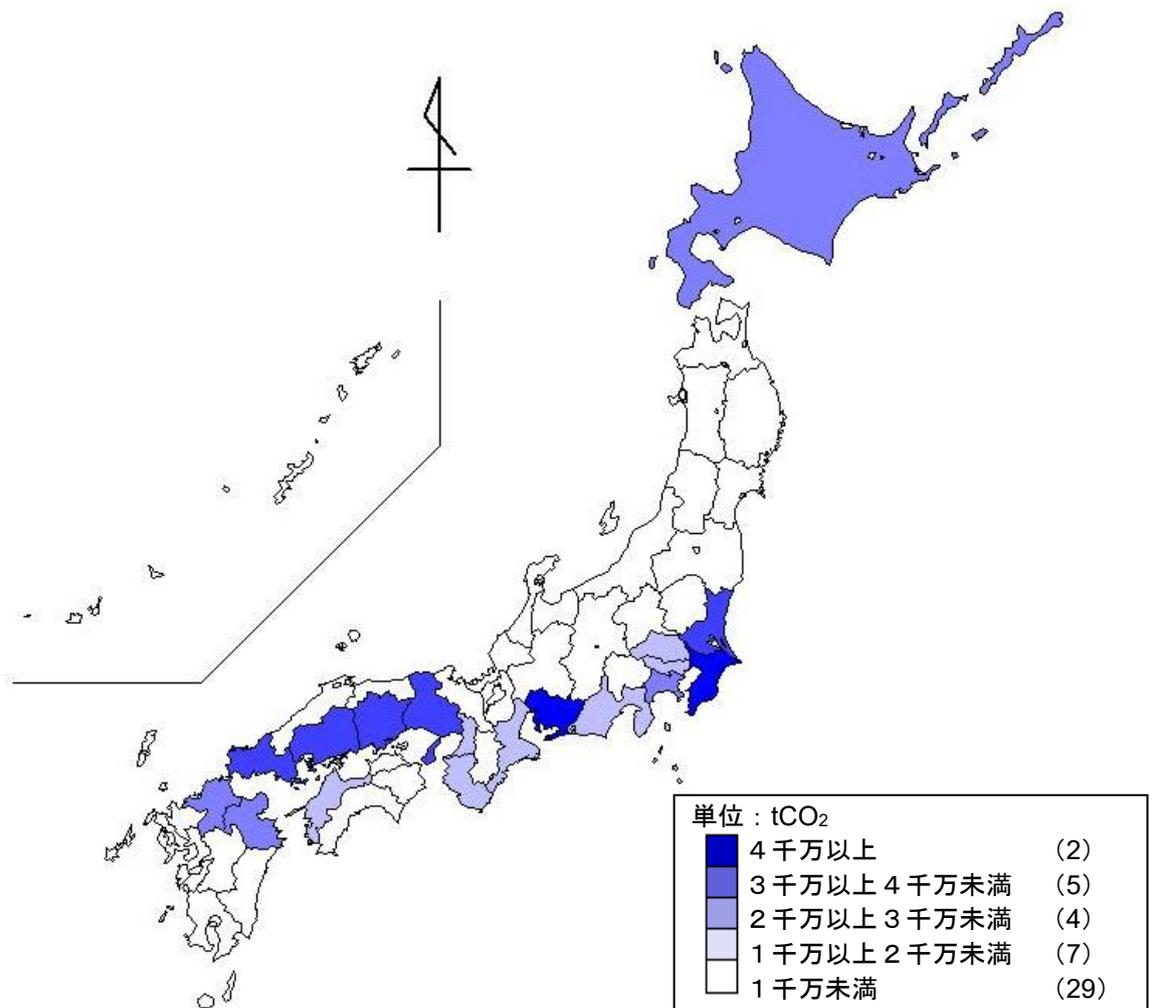


図 3-3 1 都道府県別の算定排出量【特定事業所】



()内数値は該当する都道府県数を示す。

図3-32 都道府県別の算定排出量【特定事業所】

(4) 調整後温室効果ガス排出量

特定事業所排出者の調整後温室効果ガス排出量の合計は6億3,136万tCO₂でした。

調整後温室効果ガス排出量とは、事業者が事業活動に伴い排出した温室効果ガスの排出量を、国内認証排出削減量等の無効化量、廃棄物の原燃料使用に伴う排出量等を控除等して調整したものです。

(5) 事業者別排出量

※別紙 (p.60 以降) に掲載

4. 前年度までの集計結果との比較

平成 28 年度集計結果と前年度までの特定排出者に係る集計結果との比較結果は以下のとおりです。

注：「4. 前年度までの集計結果との比較」における「算定排出量」は、国内認証排出削減量等の無効化量、廃棄物の原燃料使用に伴う排出量の控除等による調整を行っていない。

(1) 特定事業所排出者

① 算定排出量（特定事業所排出者全体）

特定事業所排出者の平成 28 年度の算定排出量合計 6 億 4,926 万 tCO₂ は、平成 27 年度の 6 億 6,245 万 tCO₂ と比較し約 1,319 万 tCO₂ の減（前年度比 2.0%減）でした。

ガスの種類別ではエネルギー起源 CO₂ が約 1,326 万 tCO₂ の減（同 2.3%減）、非エネルギー起源 CO₂ が約 21 万 tCO₂ の減（同 0.4%減）、エネルギー起源 CO₂（発電所等配分前）が約 260 万 tCO₂ の減（前年度比 0.5%減）でした（表 4-1）。

表 4-1 特定事業所排出者の算定排出量の経年比較

上段は排出量（単位：千tCO₂）

下段は報告事業者数

温室効果ガスの種類	平成21年度		平成22年度		平成23年度		平成24年度		平成25年度		平成26年度		平成27年度		平成28年度	
	報告値	報告値	前年度比	報告値	前年度比	報告値	前年度比	報告値	前年度比	報告値	前年度比	報告値	前年度比	報告値	前年度比	
1. エネルギー起源CO ₂	545,411 [11,745]	583,427 [12,510]	(+7.0%) [+6.5%]	548,521 [12,298]	(▲6.0%) [▲1.7%]	577,128 [12,467]	(+5.2%) [+1.4%]	607,198 [12,377]	(+5.2%) [▲0.7%]	605,258 [12,429]	(▲0.3%) [+0.4%]	587,561 [12,342]	(▲2.9%) [▲0.7%]	574,302 [12,269]	(▲2.3%) [▲0.6%]	
2. 非エネルギー起源CO ₂	49,732 [486]	53,686 [521]	(+8.0%) [+7.2%]	53,544 [496]	(▲0.3%) [▲4.8%]	53,480 [508]	(▲0.1%) [+2.4%]	56,666 [511]	(+6.0%) [+0.6%]	55,926 [515]	(▲1.3%) [+0.8%]	54,061 [493]	(▲3.3%) [▲4.3%]	53,853 [493]	(▲0.4%) [0.0%]	
3. 非エネルギー起源CO ₂ (廃棄物の原燃料使用)注1	7,528 [140]	7,481 [147]	(▲0.6%) [+5.0%]	7,966 [152]	(+6.5%) [+3.4%]	7,844 [150]	(▲1.5%) [▲1.3%]	8,306 [144]	(+5.9%) [▲4.0%]	8,635 [146]	(+4.0%) [+1.4%]	8,798 [145]	(+1.9%) [▲0.7%]	9,444 [153]	(+7.4%) [+5.5%]	
4. CH ₄	936 [73]	1,153 [75]	(+23.1%) [+2.7%]	1,099 [81]	(▲4.6%) [+8.0%]	1,028 [75]	(▲6.5%) [▲7.4%]	1,059 [70]	(+3.0%) [▲6.7%]	995 [82]	(▲6.1%) [+17.1%]	1,125 [93]	(+13.1%) [+13.4%]	1,180 [98]	(+4.8%) [+5.4%]	
5. N ₂ O	7,243 [157]	6,641 [168]	(▲8.3%) [+7.0%]	7,128 [177]	(+7.3%) [+5.4%]	6,784 [178]	(▲4.8%) [+0.6%]	7,009 [177]	(+3.3%) [▲0.6%]	7,014 [185]	(+0.1%) [+4.5%]	6,571 [186]	(▲6.3%) [+0.5%]	6,179 [183]	(▲6.0%) [▲1.6%]	
6. HFC	417 [26]	528 [32]	(+26.6%) [+23.1%]	554 [31]	(+5.1%) [▲3.1%]	504 [29]	(▲9.0%) [▲6.5%]	434 [33]	(▲13.9%) [+13.8%]	450 [31]	(+3.6%) [▲6.1%]	683 [45]	(+51.8%) [+45.2%]	701 [41]	(+2.7%) [▲8.9%]	
7. PFC	2,082 [51]	2,132 [53]	(+2.4%) [+3.9%]	1,825 [53]	(▲14.4%) [0.0%]	1,596 [53]	(▲12.5%) [0.0%]	1,448 [48]	(▲9.3%) [▲9.4%]	1,541 [44]	(+6.4%) [▲8.3%]	1,790 [46]	(+16.2%) [+4.5%]	1,780 [46]	(▲0.6%) [0.0%]	
8. SF ₆	1,482 [62]	1,448 [65]	(▲2.3%) [+4.8%]	1,381 [65]	(▲4.6%) [0.0%]	1,112 [63]	(▲19.5%) [▲3.1%]	1,090 [62]	(▲2.0%) [▲1.6%]	1,043 [60]	(▲4.3%) [▲3.2%]	1,239 [54]	(+18.9%) [▲10.0%]	1,231 [63]	(▲0.7%) [+16.7%]	
9. NF ₃	- -	- -	- -	- -	- -	- -	- -	- -	- -	- -	- -	624 [15]	- -	590 [15]	(▲5.5%) [0.0%]	
1~9 合計 注2	614,831 [11,864]	656,497 [12,613]	(+6.8%) [+6.3%]	622,018 [12,396]	(▲5.3%) [▲1.7%]	649,476 [12,563]	(+4.4%) [+1.3%]	683,210 [12,467]	(+5.2%) [▲0.8%]	680,861 [12,521]	(▲0.3%) [+0.4%]	662,451 [12,432]	(▲2.7%) [▲0.7%]	649,260 [12,354]	(▲2.0%) [▲0.6%]	
10. エネルギー起源CO ₂ (発電所等配分前)注3	377,527 [208]	396,998 [198]	(+5.2%) [▲4.8%]	469,145 [183]	(+18.2%) [▲7.6%]	516,056 [183]	(+10.0%) [0.0%]	517,982 [186]	(+0.4%) [+1.6%]	497,969 [185]	(▲3.9%) [▲0.5%]	478,650 [191]	(▲3.9%) [+3.2%]	476,048 [192]	(▲0.5%) [+0.5%]	

注1：温室効果ガスの排出の抑制等のため、廃棄物を化石燃料に代えて燃料として使用したり、製品の製造のための原材料として使用した場合等により、排出される非エネルギー起源CO₂排出量であって温室効果ガスの排出の抑制等のために行われているもの。

注2：エネルギー起源CO₂（発電所等配分前）は、エネルギー起源CO₂と重複しているため、合計排出量には加算していない。

注3：電気事業用の発電所又は熱供給事業用の熱供給施設が設置されている事業所において、他人に供給した電気又は熱に係る排出量を含む、燃料の使用に伴い排出されるエネルギー起源CO₂排出量

② 算定排出量（業種別比較）

特定事業所排出者から報告された排出量について、平成 27 年度排出量から平成 28 年度排出量までの増減量を業種（大分類）別で見ると、排出量合計では「製造業」の増減量が最も多く約 1,188 万 tCO₂ 減（前年度比 2.4%減）、次いで「卸売業、小売業」が約 350 万 tCO₂ 減（同 11.2%減）、「電気・ガス・熱供給・水道業」が約 168 万 tCO₂ 増（同 4.5%増）、となっています（表 4-2）。

エネルギー起源 CO₂ については、「製造業」が約 1,251 万 tCO₂ 減（同 2.8%減）、「卸売業、小売業」が約 346 万 tCO₂ 減（同 11.1%減）でした。

また、エネルギー起源 CO₂（発電所等配分前）については、「電気・ガス・熱供給・水道業」で約 345 万 tCO₂ 減（前年度比 0.8%減）です。

さらに、平成 27 年度排出量合計と平成 28 年度排出量合計とで、増減が多かった業種（中分類）をみると、石油製品・石炭製品製造業が 471 万 tCO₂ 減、電気業が 255 万 tCO₂ 増、化学工業が 247 万 tCO₂ 減でした。

エネルギー起源 CO₂ では、石油製品・石炭製品製造業が 466 万 tCO₂ 減、電気業が 256 万 tCO₂ 増、化学工業が 254 万 tCO₂ 減でした。

非エネルギー起源 CO₂ では、鉄鋼業が 45 万 tCO₂ 減でした。

表 4-2 業種（大分類）別の算定排出量増減量 【特定事業所排出者】

上段は平成28年度排出量(単位：tCO₂)
 中段は平成27年度排出量(単位：tCO₂)
 下段は前年度からの増減

業種（大分類）	エネルギー 起源CO ₂	非エネルギー 起源CO ₂	非エネルギー 起源CO ₂ (廃棄物の原 燃料使用)注1	CH ₄	N ₂ O	HFC	PFC	SF ₆	NF ₃	合 計 注2	エネルギー 起源CO ₂ (発電所等 配分前)注3
合 計	573,100,487 [587,360,582] (▲2.4%)	53,843,223 [53,488,520] (+0.7%)	9,444,160 [8,797,817] (+7.3%)	1,179,352 [1,124,890] (+4.8%)	6,178,670 [6,569,255] (▲5.9%)	700,972 [681,589] (+2.8%)	1,780,247 [1,788,438] (▲0.5%)	1,231,016 [1,239,125] (▲0.7%)	589,681 [623,749] (▲5.5%)	648,047,807 [661,673,966] (▲2.1%)	475,980,022 [478,576,825] (▲0.5%)
A 農業、林業	1,073,383 [1,062,975] (+1.0%)			80,616 [86,499] (▲6.8%)	255,663 [274,729] (▲6.9%)					1,409,662 [1,424,203] (▲1.0%)	
B 漁業	32,722 [37,644] (▲13.1%)									32,722 [37,644] (▲13.1%)	
C 鉱業、採石業、砂利採取業	1,162,329 [1,042,258] (+11.5%)	290,739 [271,273] (+7.2%)	16,242 [16,540] (▲1.8%)	65,792 [58,060] (+13.3%)	1 [1] (0%)	1				1,535,104 [1,388,132] (+10.6%)	70,588 [59,295] (+19.0%)
D 建設業	406,997 [394,896] (+3.1%)									406,997 [394,896] (+3.1%)	1,207 [1,202] (+0.4%)
E 製造業	432,223,513 [444,730,431] (▲2.8%)	39,675,825 [39,603,996] (+0.2%)	8,965,922 [8,370,028] (+7.1%)	441,077 [437,475] (+0.8%)	3,800,389 [3,827,330] (▲0.7%)	586,419 [546,606] (+7.3%)	1,780,247 [1,788,438] (▲0.5%)	944,923 [963,105] (▲1.9%)	589,681 [623,749] (▲5.5%)	489,007,996 [500,891,158] (▲2.4%)	21,878,839 [21,046,724] (+4.0%)
F 電気・ガス・熱供給・水道業	36,653,221 [34,601,955] (+5.9%)	[63] (▲100.0%)	24,945 [38,143] (▲34.6%)	142,478 [188,526] (▲24.4%)	1,756,815 [2,091,274] (▲16.0%)			269,788 [251,951] (+7.1%)		38,847,247 [37,171,912] (+4.5%)	453,850,548 [457,296,704] (▲0.8%)
G 情報通信業	8,040,656 [9,209,596] (▲12.7%)					[3,265] (▲100.0%)				8,040,656 [9,212,861] (▲12.7%)	9,308 [11,139] (▲16.4%)
H 運輸業、郵便業	4,329,896 [4,296,349] (+0.8%)	71,180		49 [9,913] (▲99.5%)	[3,190] (▲100.0%)					4,401,125 [4,309,452] (+2.1%)	
I 卸売業、小売業	27,692,376 [31,154,357] (▲11.1%)	11,110 [12,775] (▲13.0%)	[3,938] (▲100.0%)	132 [127] (+3.9%)	2,033 [53] (+3735.8%)	43,824 [78,661] (▲44.3%)				27,749,475 [31,249,911] (▲11.2%)	67,091 [62,405] (+7.5%)
J 金融業、保険業	3,251,032 [3,286,918] (▲1.1%)									3,251,032 [3,286,918] (▲1.1%)	
K 不動産業、物品賃貸業	7,912,325 [7,942,480] (▲0.4%)			5 [10] (▲50.0%)	902					7,912,330 [7,942,490] (▲0.4%)	25,688 [11,542] (+122.6%)
L 学術研究、専門・技術サービス業	2,183,794 [2,141,023] (+2.0%)	16 [8] (+100.0%)		1,312 [10,002] (▲86.9%)	902 [4,188] (▲78.5%)			16,052 [24,069] (▲33.3%)		2,202,076 [2,179,290] (+1.0%)	11,108 [29] (+38203.4%)
M 宿泊業、飲食サービス業	9,854,599 [9,941,454] (▲0.9%)									9,854,599 [9,941,454] (▲0.9%)	16,466 [10,649] (+54.6%)
N 生活関連サービス業、娯楽業	8,349,273 [7,424,281] (+12.5%)		[385] (▲100.0%)	306 [700] (▲56.3%)	43 [43] (0%)			253		8,349,875 [7,425,409] (+12.5%)	4,364 [2,105] (+107.3%)
O 教育、学習支援業	8,566,077 [8,501,404] (+0.8%)			494 [442] (+11.8%)	159 [134] (+18.7%)					8,566,730 [8,501,980] (+0.8%)	416 [344] (+20.9%)
P 医療、福祉	7,958,705 [8,033,460] (▲0.9%)			138 [63] (+119.0%)	84 [60] (+40.0%)					7,958,927 [8,033,583] (▲0.9%)	16,367 [41,327] (▲60.4%)
Q 複合サービス事業	699,796 [742,556] (▲5.8%)			20,236 [10,475] (+93.2%)	8,985					729,017 [753,031] (▲3.2%)	
R サービス業(他に分類されないもの)	4,324,043 [4,285,478] (+0.9%)	13,440,868 [13,149,441] (+2.2%)	437,051 [368,783] (+18.5%)	414,204 [303,640] (+36.4%)	329,237 [335,985] (▲2.0%)	70,728 [53,057] (+33.3%)				19,016,130 [18,496,385] (+2.8%)	20,320 [27,684] (▲26.6%)
S 公務(他に分類されるものを除く)	8,267,088 [8,408,528] (▲1.7%)	353,485 [450,964] (▲21.6%)		12,514 [18,958] (▲34.0%)	24,356 [32,268] (▲24.5%)					8,657,442 [8,910,718] (▲2.8%)	7,705 [5,578] (+38.1%)
T 分類不能の産業	118,662 [122,540] (▲3.2%)					3				118,665 [122,540] (▲3.2%)	7 [98] (▲92.9%)

注1：温室効果ガスの排出の抑制等のため、廃棄物を化石燃料に代えて燃料として使用したり、製品の製造のための原材料として使用した場合等により、排出される非エネルギー起源 CO₂ 排出量であって温室効果ガスの排出の抑制等のために行われているもの。

注2：エネルギー起源 CO₂（発電所等配分前）は、エネルギー起源 CO₂ と重複しているため、合計排出量には加算していない。

注3：電気事業用の発電所又は熱供給事業用の熱供給施設が設置されている事業所において、他人に供給した電気又は熱に係る排出量を含む、燃料の使用に伴い排出されるエネルギー起源 CO₂ 排出量

③ 調整後排出量

特定事業所排出者の平成 28 年度の調整後排出量合計 6 億 3,136 万 tCO₂ は平成 27 年度の 6 億 4,652 万 tCO₂ と比較し約 1,515 万 tCO₂ の減（前年度比 2.3%減）でした（表 4-3）。

表 4-3 特定事業所排出者の調整後排出量の経年比較

	平成21年度		平成22年度		平成23年度		平成24年度		平成25年度		平成26年度	
	報告値	報告値	前年度比	報告値	前年度比	報告値	前年度比	報告値	前年度比	報告値	前年度比	
調整後 温室効果ガス排出量	560,944	600,162	(+7.0%)	583,448	(▲2.8%)	623,002	(+6.8%)	635,815	(+2.1%)	670,802	(+5.5%)	
	[11,864]	[12,613]	[+6.3%]	[12,396]	[▲1.7%]	[12,563]	[+1.3%]	[12,467]	[▲0.8%]	[12,521]	[+0.4%]	

上段は排出量（単位：千tCO₂）
下段は報告事業者数

	平成27年度		平成28年度	
	報告値	前年度比	報告値	前年度比
調整後 温室効果ガス排出量	646,515	(▲3.6%)	631,363	(▲2.3%)
	[12,432]	[▲0.7%]	[12,354]	[▲0.6%]

(2) 特定事業所

① 特定事業所全体

特定事業所については、平成 28 年度の算定排出量合計 5 億 5,622 万 tCO₂ は平成 27 年度の 5 億 6,522 万 tCO₂ と比較し約 900 万 tCO₂ の減（前年度比 1.6%減）でした。

ガスの種類別ではエネルギー起源 CO₂ が約 1,013 万 tCO₂ の減（同 2.0%減）、非エネルギー起源 CO₂ が約 70 万 tCO₂ の増（同 1.3%増）、エネルギー起源 CO₂（発電所等配分前）が約 459 万 tCO₂ の減（前年度比 1.0%減）でした（表 4-4）。

表 4-4 特定事業所の算定排出量の経年比較

上段は排出量（単位：千CO₂）

下段は報告事業所数

ガスの種類	平成18年度		平成19年度		平成20年度		平成21年度		平成22年度		平成23年度		平成24年度		平成25年度		平成26年度		平成27年度		平成28年度	
	報告値	報告値	前年度比	報告値	前年度比	報告値	前年度比	報告値	前年度比	報告値	前年度比	報告値	前年度比	報告値	前年度比	報告値	前年度比	報告値	前年度比	報告値	前年度比	報告値
1 エネルギー起源CO ₂	519,334 [13,941]	529,335 [14,479]	(+1.9%) [+3.9%]	498,306 [14,496]	(▲5.9%) [+0.1%]	451,786 [13,787]	(▲9.3%) [▲4.9%]	486,021 [14,238]	(+7.6%) [+3.3%]	473,895 [14,319]	(▲2.5%) [+0.6%]	485,441 [14,722]	(+2.4%) [+2.8%]	511,647 [14,650]	(+5.4%) [▲0.5%]	511,763 [14,725]	(+0.0%) [+0.5%]	494,511 [14,593]	(▲3.4%) [▲0.9%]	484,376 [14,833]	(▲2.0%) [+1.6%]	
2 非エネルギー起源CO ₂	61,345 [607]	60,775 [681]	(▲0.9%) [+12.2%]	57,861 [687]	(▲4.8%) [+0.9%]	46,952 [557]	(▲18.9%) [▲18.9%]	50,538 [603]	(+7.6%) [+8.3%]	50,064 [610]	(▲0.9%) [+1.2%]	49,525 [587]	(▲1.1%) [▲3.8%]	54,003 [605]	(+9.0%) [+3.1%]	52,808 [610]	(▲2.2%) [+0.8%]	51,814 [635]	(▲1.9%) [+4.1%]	52,513 [638]	(+1.3%) [+0.5%]	
3 非エネルギー起源CO ₂ (廃棄物の原燃料使用)	6,696 [176]	7,070 [183]	(+5.6%) [+4.0%]	7,032 [191]	(▲0.5%) [+4.4%]	7,260 [198]	(+3.2%) [+3.7%]	7,400 [200]	(+1.9%) [+1.0%]	7,747 [207]	(+4.7%) [+3.5%]	7,147 [212]	(▲7.7%) [+2.4%]	8,225 [208]	(+15.1%) [▲1.9%]	8,446 [220]	(+2.7%) [+5.8%]	8,618 [212]	(+2.0%) [▲3.6%]	9,304 [226]	(+8.0%) [+6.6%]	
4 CH ₄	376 [54]	529 [83]	(+40.7%) [+53.7%]	402 [62]	(▲24.0%) [▲25.3%]	551 [86]	(+37.1%) [+38.7%]	756 [102]	(+37.2%) [+18.6%]	712 [100]	(▲5.9%) [▲2.0%]	685 [74]	(▲3.7%) [▲26.0%]	595 [76]	(▲13.1%) [+2.7%]	722 [134]	(+21.3%) [+76.3%]	775 [134]	(+7.4%) [+0.0%]	872 [135]	(+12.5%) [+0.7%]	
5 N ₂ O	6,211 [283]	6,163 [301]	(▲0.8%) [+6.4%]	6,457 [297]	(+4.8%) [▲1.3%]	5,771 [274]	(▲10.6%) [▲7.7%]	5,982 [304]	(+3.7%) [+10.9%]	5,982 [308]	(▲0.0%) [+1.3%]	5,616 [272]	(▲6.1%) [▲11.7%]	6,054 [284]	(+7.8%) [+4.4%]	6,101 [329]	(+0.8%) [+15.8%]	5,746 [315]	(▲5.8%) [▲4.3%]	5,379 [313]	(▲6.4%) [▲0.6%]	
6 HFC	1,608 [41]	1,068 [43]	(▲33.6%) [+4.9%]	1,149 [41]	(+7.6%) [▲4.7%]	342 [30]	(▲70.3%) [▲26.8%]	476 [33]	(+39.3%) [+10.0%]	503 [29]	(+5.8%) [▲12.1%]	442 [25]	(▲12.2%) [▲13.8%]	357 [24]	(▲19.3%) [▲4.0%]	344 [22]	(▲3.5%) [▲8.3%]	504 [36]	(+46.3%) [+63.6%]	558 [40]	(+10.7%) [+11.1%]	
7 PFC	6,422 [100]	5,485 [102]	(▲14.6%) [+2.0%]	4,089 [99]	(▲25.4%) [▲2.9%]	2,050 [66]	(▲49.9%) [▲33.3%]	2,110 [84]	(+2.9%) [+27.3%]	1,761 [74]	(▲16.5%) [▲11.9%]	1,542 [73]	(▲12.4%) [▲1.4%]	1,421 [69]	(▲7.8%) [▲5.5%]	1,440 [61]	(+1.3%) [▲11.6%]	1,734 [66]	(+20.4%) [+8.2%]	1,719 [63]	(▲0.9%) [▲4.5%]	
8 SF ₆	4,379 [117]	3,867 [113]	(▲11.7%) [▲3.4%]	3,214 [101]	(▲16.9%) [▲10.6%]	1,211 [68]	(▲62.3%) [▲32.7%]	1,147 [76]	(▲5.3%) [+11.8%]	1,005 [75]	(▲12.4%) [▲1.3%]	769 [67]	(▲23.4%) [▲10.7%]	770 [68]	(+0.1%) [+1.5%]	741 [62]	(▲3.9%) [▲8.8%]	913 [54]	(+23.3%) [▲12.9%]	927 [69]	(+1.6%) [+27.8%]	
9 NF ₃	-	-	-	-	-	-	-	-	-	-	-	-	-	-	-	-	-	606 [15]	-	568 [13]	(▲6.2%) [▲13.3%]	
1~9 合計	606,369 [14,227]	614,291 [14,848]	(+1.3%) [+4.4%]	578,510 [14,842]	(▲5.8%) [▲0.0%]	515,923 [14,055]	(▲10.8%) [▲5.3%]	554,431 [14,518]	(+7.5%) [+3.3%]	541,667 [14,610]	(▲2.3%) [+0.6%]	551,167 [15,024]	(+1.8%) [+2.8%]	583,074 [14,976]	(+5.8%) [▲0.3%]	582,365 [15,027]	(▲0.1%) [+0.3%]	565,220 [14,930]	(▲2.9%) [▲0.6%]	556,217 [15,201]	(▲1.6%) [+1.8%]	
10 エネルギー起源CO ₂ (発電所等配分前)	391,150 [324]	441,018 [337]	(+12.7%) [+4.0%]	419,303 [342]	(▲4.9%) [+1.5%]	365,783 [349]	(▲12.8%) [+2.0%]	391,355 [340]	(+7.0%) [▲2.6%]	454,069 [347]	(+16.0%) [+2.1%]	501,066 [373]	(+10.4%) [+7.5%]	502,601 [378]	(+0.3%) [+1.3%]	479,278 [351]	(▲4.6%) [▲7.1%]	459,173 [360]	(▲4.2%) [+2.6%]	454,583 [366]	(▲1.0%) [+1.7%]	

注1：温室効果ガスの排出の抑制等のため、廃棄物を化石燃料に代えて燃料として使用したり、製品の製造のための原材料として使用した場合等により、排出される非エネルギー起源CO₂排出量であって温室効果ガスの排出の抑制等のために行われているもの。

注2：エネルギー起源CO₂（発電所等配分前）は、エネルギー起源CO₂と重複しているため、合計排出量には加算していない。

注3：電気事業用の発電所又は熱供給事業用の熱供給施設が設置されている事業所において、他人に供給した電気又は熱に係る排出量を含む、燃料の使用に伴い排出されるエネルギー起源CO₂排出量

② 業種別比較

特定事業所から報告された排出量について、平成 27 年度排出量から平成 28 年度排出量までの増減量を業種（大分類）別で見ると、排出量合計では「製造業」の増減量が最も多く約 979 万 tCO₂ 減（前年度比 2.0% 減）、次いで「サービス業（他に分類されないもの）」が約 40 万 tCO₂ 増（同 2.5% 増）、「情報通信業」が約 26 万 tCO₂ 減（同 6.2% 減）となっています（表 4-5）。

エネルギー起源 CO₂ については、「製造業」が約 1,091 万 tCO₂ 減（同 2.5% 減）、「電気・ガス・熱供給・水道業」が約 45 万 tCO₂ 増（同 1.5% 増）でした。

また、エネルギー起源 CO₂（発電所等配分前）については、「電気・ガス・熱供給・水道業」で約 480 万 tCO₂ 減（前年度比 1.1% 減）です。

さらに、平成 27 年度排出量合計と平成 28 年度排出量合計とで、増減が多かった業種（中分類）をみると、石油製品・石炭製品製造業が約 432 万 tCO₂ 減、鉄鋼業が約 210 万 tCO₂ 減、化学工業が約 179 万 tCO₂ 減でした。

エネルギー起源 CO₂ では、石油製品・石炭製品製造業が約 426 万 tCO₂ 減、鉄鋼業が約 202 万 tCO₂ 減、化学工業が約 194 万 tCO₂ 減でした。

非エネルギー起源 CO₂ では、窯業・土石製品製造業が約 63 万 tCO₂ 増でした。

表 4-5 業種（大分類）別の算定排出量増減量 【特定事業所】

上段は平成28年度排出量(単位：tCO₂)

中段は平成27年度排出量(単位：tCO₂)

下段は前年度からの増減

業種（大分類）	エネルギー 起源CO ₂	非エネルギー 起源CO ₂	非エネルギー 起源CO ₂ (廃棄物の原 燃料使用)	CH ₄	N ₂ O	HFC	PFC	SF ₆	NF ₃	合 計	エネルギー 起源CO ₂ (発電所等 配分前)
合 計	484,376,378 [494,510,620] (▲2.0%)	52,512,627 [51,814,110] (+1.3%)	9,304,483 [8,617,520] (+8.0%)	872,411 [775,232] (+12.5%)	5,379,077 [5,746,273] (▲6.4%)	557,621 [503,831] (+10.7%)	1,718,728 [1,733,543] (▲0.9%)	927,268 [912,896] (+1.6%)	568,249 [606,027] (▲6.2%)	566,216,842 [565,220,052] (▲1.6%)	454,583,335 [459,172,574] (▲1.0%)
A 農業、林業	459,200 [435,556] (+5.4%)			24,310 [27,195] (▲10.6%)	35,467 [14,842] (+139.0%)					518,977 [477,593] (+8.7%)	
B 漁業	10,910 [13,352] (▲18.3%)									10,910 [13,352] (▲18.3%)	
C 鉱業、採石業、砂利採取業	981,697 [841,004] (+16.7%)	286,075 [265,891] (+7.6%)	16,242 [16,540] (▲1.8%)	32,026 [26,614] (+20.3%)						1,316,040 [1,150,049] (+14.4%)	
D 建設業	33,704 [40,795] (▲17.4%)									33,704 [40,795] (▲17.4%)	
E 製造業	418,801,088 [429,715,119] (▲2.5%)	39,462,190 [38,826,804] (+1.6%)	8,831,138 [8,246,602] (+7.1%)	363,549 [362,900] (+0.2%)	3,539,832 [3,653,228] (▲3.1%)	541,100 [495,597] (+9.2%)	1,718,728 [1,733,543] (▲0.9%)	903,750 [884,152] (+2.2%)	568,249 [606,027] (▲6.2%)	474,729,624 [484,523,972] (▲2.0%)	2,778,395 [2,587,525] (+7.4%)
F 電気・ガス・熱供給・水道業	30,792,683 [30,344,229] (+1.5%)	[37,027] (▲100.0%)	23,041 [24,691] (▲6.7%)	47,478 [74,949] (▲36.7%)	1,595,331 [1,871,834] (▲14.8%)			7,496 [7,022] (+6.8%)		32,466,029 [32,359,752] (+0.3%)	451,781,250 [456,579,801] (▲1.1%)
G 情報通信業	3,964,007 [4,227,379] (▲6.2%)									3,964,007 [4,227,379] (▲6.2%)	7,627 [5,241] (+45.5%)
H 運輸業、郵便業	1,288,296 [1,144,358] (+12.6%)	185								1,288,481 [1,144,358] (+12.6%)	[7] (▲100.0%)
I 卸売業、小売業	3,835,594 [3,945,649] (▲2.8%)				[11] (▲100.0%)					3,835,594 [3,945,660] (▲2.8%)	
J 金融業、保険業	936,785 [932,912] (+0.4%)									936,785 [932,912] (+0.4%)	
K 不動産業、物品賃貸業	4,588,106 [4,439,011] (+3.4%)									4,588,106 [4,439,011] (+3.4%)	5,025
L 学術研究、専門・技術サービス業	1,761,906 [1,753,925] (+0.5%)							16,022 [21,722] (▲26.2%)		1,777,928 [1,775,647] (+0.1%)	11,038
M 宿泊業、飲食サービス業	2,521,124 [2,487,241] (+1.4%)									2,521,124 [2,487,241] (+1.4%)	
N 生活関連サービス業、娯楽業	1,246,903 [1,270,648] (▲1.9%)									1,246,903 [1,270,648] (▲1.9%)	
O 教育、学習支援業	4,071,473 [4,144,728] (▲1.8%)									4,071,473 [4,144,728] (▲1.8%)	
P 医療、福祉	5,043,937 [4,955,926] (+1.8%)									5,043,937 [4,955,926] (+1.8%)	
Q 複合サービス事業	24,073 [26,394] (▲8.8%)									24,073 [26,394] (▲8.8%)	
R サービス業(他に分類されないもの)	2,463,027 [2,363,468] (+4.2%)	12,636,354 [12,569,931] (+0.5%)	434,062 [329,687] (+31.7%)	404,423 [283,574] (+42.6%)	204,064 [206,358] (▲1.1%)	16,521 [8,234] (+100.6%)				16,158,450 [15,761,252] (+2.5%)	
S 公務(他に分類されるものを除く)	1,508,594 [1,381,086] (+9.2%)	127,823 [114,457] (+11.7%)		625	4,383					1,641,426 [1,495,543] (+9.8%)	
T 分類不能の産業	43,272 [47,841] (▲9.6%)									43,272 [47,841] (▲9.6%)	

注1：温室効果ガスの排出の抑制等のため、廃棄物を化石燃料に代えて燃料として使用したり、製品の製造のための原材料として使用した場合等により、排出される非エネルギー起源 CO₂ 排出量であって温室効果ガスの排出の抑制等のために行われているもの。

注2：エネルギー起源 CO₂（発電所等配分前）は、エネルギー起源 CO₂ と重複しているため、合計排出量には加算していない。

注3：電気事業用の発電所又は熱供給事業用の熱供給施設が設置されている事業所において、他人に供給した電気又は熱に係る排出量を含む、燃料の使用に伴い排出されるエネルギー起源 CO₂ 排出量

(3) 特定輸送排出者

特定輸送排出者のうち、特定貨物輸送事業者については、平成 28 年度の算定排出量 1,131 万 tCO₂ は平成 27 年度の 1,125 万 tCO₂ と比較し約 5 万 tCO₂ の増（前年度比 0.5%増）、特定旅客輸送事業者については約 31 万 tCO₂ の減（同 2.1%減）、特定航空輸送事業者については約 5 万 tCO₂ の減（同 0.8%減）、特定荷主については約 8 万 tCO₂ の減（同 0.5%減）でした（表 4-6）。

表 4 - 6 特定輸送排出者の経年比較

上段は排出量(単位：千tCO₂)

下段は報告事業者数

	平成18年度	平成19年度		平成20年度		平成21年度		平成22年度		平成23年度		平成24年度		平成25年度		平成26年度		平成27年度		平成28年度	
	報告値	報告値	前年度比	報告値	前年度比	報告値	前年度比	報告値	前年度比	報告値	前年度比	報告値	前年度比	報告値	前年度比	報告値	前年度比	報告値	前年度比	報告値	前年度比
特定輸送排出者計 (特定荷主を除く)	36,112 [616]	36,140 [609]	(+0.1%) [▲1.1%]	33,795 [575]	(▲6.5%) [▲5.6%]	33,330 [588]	(▲1.4%) [+2.3%]	32,388 [571]	(▲2.8%) [▲2.6%]	29,900 [545]	(▲7.7%) [▲4.6%]	31,226 [539]	(+4.4%) [▲1.1%]	32,364 [540]	(+3.6%) [+0.2%]	32,080 [542]	(▲0.9%) [+0.4%]	32,162 [538]	(+0.2%) [▲0.7%]	31,858 [532]	(▲0.9%) [▲1.1%]
特定貨物 輸送事業者	12,836 [444]	12,502 [440]	(▲2.6%) [▲0.9%]	11,721 [415]	(▲6.2%) [▲5.7%]	11,222 [418]	(▲4.3%) [+0.7%]	11,359 [404]	(+1.2%) [▲3.3%]	10,870 [382]	(▲4.3%) [▲5.4%]	11,249 [386]	(+3.5%) [+1.0%]	11,578 [388]	(+2.9%) [+0.5%]	11,274 [389]	(▲2.6%) [+0.3%]	11,254 [388]	(▲0.2%) [▲0.3%]	11,308 [385]	(+0.5%) [▲0.8%]
特定旅客 輸送事業者	14,746 [171]	15,388 [169]	(+4.3%) [▲1.2%]	14,294 [160]	(▲7.1%) [▲5.3%]	14,888 [170]	(+4.2%) [+6.3%]	14,499 [167]	(▲2.6%) [▲1.8%]	13,800 [163]	(▲4.8%) [▲2.4%]	14,137 [153]	(+2.4%) [▲6.1%]	15,106 [152]	(+6.9%) [▲0.7%]	14,956 [153]	(▲1.0%) [+0.7%]	14,787 [150]	(▲1.1%) [▲2.0%]	14,480 [148]	(▲2.1%) [▲1.3%]
特定航空 輸送事業者	8,530 [2]	8,250 [2]	(▲3.3%) [0.0%]	7,780 [2]	(▲5.7%) [0.0%]	7,220 [2]	(▲7.2%) [0.0%]	6,530 [2]	(▲9.6%) [0.0%]	5,230 [2]	(▲19.9%) [0.0%]	5,840 [2]	(+11.7%) [0.0%]	5,680 [2]	(▲2.7%) [0.0%]	5,850 [2]	(+3.0%) [0.0%]	6,120 [2]	(+4.6%) [0.0%]	6,070 [2]	(▲0.8%) [0.0%]
特定荷主	19,274 [846]	18,639 [859]	(▲3.3%) [+1.5%]	16,878 [871]	(▲9.4%) [+1.4%]	14,742 [840]	(▲12.7%) [▲3.6%]	15,162 [847]	(+2.8%) [+0.8%]	15,181 [852]	(+0.1%) [+0.6%]	14,774 [832]	(▲2.7%) [▲2.3%]	15,671 [832]	(+6.1%) [0.0%]	15,433 [823]	(▲1.5%) [▲1.1%]	15,218 [828]	(▲1.4%) [+0.6%]	15,135 [817]	(▲0.5%) [▲1.3%]

【別紙】

○事業者別排出量

① 特定事業所排出者（算定排出量及び調整後排出量）

①-1 特定事業所排出者 61～169ページ

①-2 特定事業所排出者（エネルギー起源CO₂（発電所等配分前））
..... 170～173ページ

② 特定輸送排出者（算定排出量）

②-1 特定貨物輸送事業者 174～180ページ

②-2 特定旅客輸送事業者 181～183ページ

②-3 特定航空輸送事業者 184ページ

②-4 特定荷主 185～198ページ

○排出量関連情報【温対法様式第2】 199～216ページ

注1：エネルギー起源CO₂（発電所等配分前）は、エネルギー起源CO₂と重複しているため、合計排出量には加算していない。

①-1 特定事業所排出者

排出年度	特定排出者コード	特定排出者名	温室効果ガス算定排出量 (単位: tCO ₂)									合計(tCO ₂)		関連情報掲載頁
			エネルギー起源CO ₂	非エネルギー起源CO ₂	非エネルギー起源CO ₂ (廃棄物の原燃料使用) (注2)	CH ₄	N ₂ O	HFC	PFC	SF ₆	NF ₃	<参考>エネルギー起源CO ₂ (発電所等配分前) (注3)	調整前温室効果ガス排出量 (注4)	
2016	271256399	ハスクバーナ・ゼノア株式会社	3,209									3,209	3,155	
2016	580074123	ハチ食品株式会社	5,648									5,648	4,958	
2016	383055580	ハットリ株式会社	6,331									6,331	6,251	
2016	770013012	ハネック株式会社	6,453									6,453	6,469	
2016	424012133	ハナソニック・タワージャズセミコンダクター株式会社	207,496						61,188		5,238	273,922	271,027	
2016	690073221	ハナソニックESソーラーシステム製造株式会社	27,021									27,021	27,114	
2016	581852723	ハナソニックインフォメーションシステム株式会社	10,368									10,368	10,368	
2016	680004058	ハナソニックエコシステムズ株式会社	10,018									10,018	10,712	
2016	989524541	ハナソニックエコソリューションズSPT株式会社	4,976									4,976	4,887	
2016	240123145	ハナソニックエコソリューションズ住宅設備株式会社	16,509									16,509	16,455	
2016	580121574	ハナソニックエコソリューションズ朝日株式会社	3,682									3,682	3,624	
2016	710149691	ハナソニックエコソリューションズ内装建材株式会社	13,598									13,598	13,489	
2016	580243594	ハナソニックコンシューマーマーケティング株式会社	5,415									5,415	5,386	
2016	200431238	ハナソニックシステムソリューションズジャパン株式会社	13,790									13,790	13,879	
2016	030039436	ハナソニックスイッチングテクノロジー株式会社	18,277									18,277	18,356	
2016	986124063	ハナソニックスマートファクトリーソリューションズ株式会社	4,887									4,887	4,796	
2016	711011441	ハナソニックセミコンダクターソリューションズ株式会社	149,615						6,605			156,220	154,689	
2016	540010471	ハナソニックデバイスSUNX電野株式会社	2,858									2,858	2,788	
2016	840066439	ハナソニックデバイス佐賀株式会社	17,337									17,337	17,941	
2016	580096971	ハナソニックデバイス日東株式会社	7,561									7,561	7,385	
2016	167005344	ハナソニックプレジションデバイス株式会社	5,305									5,305	5,463	
2016	710136951	ハナソニックヘルスケア株式会社	18,571									18,571	18,890	
2016	580121573	ハナソニックライティングシステムズ株式会社	15,555									15,555	15,372	
2016	224011481	ハナソニックライティングデバイス株式会社	24,762									24,762	24,355	
2016	261010898	ハナソニック液晶ディスプレイ株式会社	130,759							4,724		135,483	127,662	
2016	580001548	ハナソニック株式会社	574,127									574,127	571,550	
2016	586722033	ハナソニック健康保険組合	7,431									7,431	7,315	
2016	984033256	ハナック株式会社	7,325									7,325	7,274	
2016	985693582	ハナック工業株式会社	7,870									7,870	7,760	
2016	580456440	ハナホーム株式会社	15,659									15,659	15,526	
2016	300062610	ハナマルキ株式会社	8,822									8,822	8,758	
2016	450014730	ハビックス株式会社	39,877									39,877	39,721	
2016	540076983	ハマダコンフェクト株式会社	7,162									7,162	7,035	
2016	581147959	ハマダ株式会社	3,135									3,135	3,079	
2016	190188919	ハマツ観光株式会社	3,571									3,571	3,583	
2016	400956165	ハマチ九州株式会社	3,702									3,702	3,826	
2016	420037180	ハマダ製茶株式会社	7,923									7,923	7,957	
2016	985144876	ハマダメントベッド株式会社	6,516									6,516	6,983	
2016	190010817	ハママウント端子工業株式会社	61,999									61,999	61,549	
2016	986143256	ハリカレポージャパン株式会社	3,859									3,859	3,802	
2016	582337279	ハリゲンズ株式会社	3,424									3,424	3,394	
2016	370088934	ハリタ金属株式会社	6,458									6,458	6,369	
2016	540364942	ハリマペーパーテック株式会社	8,214									8,214	8,078	
2016	580146581	ハリマ化成株式会社	13,236									13,236	13,191	
2016	982995276	ハルシステム生活協同組合連合会	9,994									9,994	13,075	
2016	615005224	ハルナジョイバック株式会社	7,918									7,918	9,406	
2016	220279828	ハルナプロデュース株式会社	24,187									24,187	23,705	
2016	610013457	はるやま商事株式会社	25,882									25,882	26,242	
2016	982681450	ハルマ工業株式会社	8,256									8,256	8,244	
2016	530041170	ハルマ化学株式会社	57,441									57,441	56,746	
2016	981126092	ハルバニックス・カップー株式会社	286,711									286,711	293,358	
2016	985693671	ハルビー食品株式会社	3,572									3,572	3,531	
2016	580021433	ハラスアライズ株式会社	3,233									3,233	3,247	
2016	200250288	ハアメリクス株式会社	4,924									4,924	4,724	
2016	530455641	ビー・アンド・ジー株式会社	56,245									56,245	55,233	
2016	390073250	ビーエス化学株式会社	7,120									7,120	6,986	
2016	982691351	ビーエフ&パッケージジ株式会社	7,722									7,722	7,357	
2016	050035461	びえいフーズ株式会社	4,947									4,947	4,974	
2016	530025917	ビオフェルミン製薬株式会社	5,736									5,736	5,665	
2016	584022475	ビオルネ	6,358									6,358	5,150	
2016	540085221	ビオシマル醤油株式会社	10,612									10,612	10,551	
2016	861007171	ひかり味噌醸造工場株式会社	8,971									8,971	8,336	
2016	985433805	びんや醤油協同組合	8,893									8,893	9,810	
2016	190379129	ビシエイポリテック株式会社	4,914									4,914	4,940	
2016	981009800	ビセラル株式会社	3,825									3,825	3,807	
2016	990822107	ひたちなか市 (市長部局)	7,355									7,355	7,258	
2016	990822171	ひたちなか市教育委員会	3,196									3,196	3,158	
2016	990822125	ひたちなか市水道事業所	4,414									4,414	4,335	
2016	580028111	ビップ株式会社	3,412									3,412	2,839	
2016	030077956	ビナタフーズ株式会社	4,274									4,274	4,298	
2016	271260730	ビノデマル株式会社	3,146									3,146	3,092	
2016	966051756	びびきエール・エヌ・シー株式会社	10,661									10,661	11,029	
2016	730038994	びんや卸売株式会社	4,307									4,307	4,384	
2016	080127377	びんや醤油協同組合	3,441									3,441	3,379	
2016	400078882	ビシエイポリテック株式会社	10,518									10,518	10,437	
2016	991333190	ビュリックリート投資法人	8,746									8,746	8,868	
2016	985314902	ビュリック株式会社	71,206									71,206	69,549	
2016	410007721	ビヨンス株式会社	9,280									9,280	9,140	
2016	530134411	ヒラキ株式会社	3,175									3,175	2,347	
2016	600133952	ヒラタ精機株式会社	17,616									17,616	17,687	
2016	991334796	ヒラツカ特定目的会社	6,960									6,960	6,870	
2016	620012239	ヒルタ工業株式会社	17,190									17,190	17,213	
2016	120235750	ヒロフーズ株式会社	4,325									4,325	4,345	
2016	989951715	ファーストウッド株式会社	16,731									16,731	16,324	
2016	987036878	ファーストキッチン株式会社	7,291									7,291	7,187	
2016	900216383	ファーストライディングテクノロジー株式会社	6,840									6,840	6,815	
2016	370032198	ファーマバック株式会社	7,291									7,291	7,201	
2016	851004111	ファーマー・ファーマ株式会社	22,658									22,658	22,512	
2016	960500041	ファーマー株式会社	3,322									3,322	3,284	
2016	983718619	ファインクリスタル株式会社	4,895									4,895	4,943	
2016	130138203	ファインシンター東北株式会社	3,757									3,757	3,775	
2016	200747038	ファインツール・ジャパン株式会社	4,053									4,053	4,007	
2016	370079069	ファインクス株式会社	6,792									6,792	6,663	
2016	370042819	ファインプラス株式会社	3,933									3,933	3,858	
2016	982232840	ファナック株式会社	105,012									105,012	103,379	
2016	914013687	フィード・ワン株式会社	20,580									20,580	20,434	
2016	400540391	フィールズ株式会社	3,092									3,092	3,158	

注1：権利利益保護請求が認められた事業者について、当該排出量が逆算されないよう、一部の排出量を「*」と表示している。
注2：温室効果ガスの排出の抑制等のため、廃棄物を化石燃料に代えて燃料として使用したり、製品の製造のための原材料として使用した場合等により、排出される非エネルギー起源CO₂排出量であって温室効果ガスの排出の抑制等のために行われているもの。
注3：電気事業用の発電所又は熱供給事業用の熱供給施設が設置されている事業所において、他人に供給した電気又は熱に係る排出量を含む、燃料の使用に伴い排出されるエネルギー起源CO₂排出量
注4：エネルギー起源CO₂ (発電所等配分前) は、エネルギー起源CO₂と重複しているため、調整前温室効果ガス排出量には加算していない。
注5：事業者が事業活動に伴い排出した温室効果ガス排出量を、国内認証排出削減量等の無効化量、廃棄物の原燃料使用に伴う排出量等を控除等して調整したものの。

①-1 特定事業所排出者

排出年度	特定排出者コード	特定排出者名	温室効果ガス算定排出量 (単位: tCO ₂)									合計(tCO ₂)		関連情報掲載頁
			エネルギー起源CO ₂	非エネルギー起源CO ₂	非エネルギー起源CO ₂ (廃棄物の原燃料使用) (注2)	CH ₄	N ₂ O	HFC	PFC	SF ₆	NF ₃	<参考> エネルギー起源CO ₂ (発電所等配分前) (注3)	調整前温室効果ガス排出量 (注4)	
2016	110108600	高周波製造株式会社	40,309									40,309	40,502	
2016	985197806	高周波熱線株式会社	51,325									51,325	50,818	
2016	260442900	高成興業株式会社	4,726									4,726	4,655	
2016	380090293	高成機械工業株式会社	4,920									4,920	4,830	
2016	710034020	高松市平電気鉄道株式会社	4,082									4,082	4,190	
2016	993720101	高松市	37,436	40,781								78,217	79,080	
2016	993720174	高松市教育委員会	11,288									11,288	10,977	
2016	993720129	高松市上下水道局	18,692									18,692	19,206	
2016	993720156	高松市病院局	4,524									4,524	4,604	
2016	710232151	高松日清食品株式会社	5,632									5,632	5,731	
2016	800013403	高杉製菓株式会社	2,914									2,914	2,956	
2016	985405481	高瀬物産株式会社	8,344									8,344	8,695	
2016	330008321	高次産業株式会社	7,124									7,124	7,338	
2016	218005952	高知おたよ製材株式会社	3,997									3,997	4,101	
2016	730015353	高知化工株式会社	5,937									5,937	6,031	
2016	993900001	高知県	21,199									21,199	20,998	
2016	993987906	高知県・高知市病院企業団	13,052									13,052	13,311	
2016	730267637	高知県漁業協同組合	4,416									4,416	4,537	
2016	993900904	高知県教育委員会	8,974									8,974	8,372	
2016	993900109	高知県警察	10,036									10,036	10,066	
2016	993900501	高知県公営企業局	9,578									9,578	9,798	
2016	906003176	高知県立大学法人	8,115									8,115	8,319	
2016	993920101	高知市	21,549	29,265								50,814	51,136	
2016	993920175	高知市教育委員会	13,095									13,095	12,994	
2016	993920120	高知市上下水道局	20,069									20,069	20,605	
2016	031014422	高知太平洋鉱業株式会社	6,665									6,665	6,768	
2016	992720703	高崎市	13,917	43,530								57,447	57,181	
2016	992720773	高崎市教育委員会	7,596									7,596	7,440	
2016	992720723	高崎市水道事業	5,870									5,870	5,720	
2016	500001988	高槻電機工業株式会社	10,265									10,265	10,035	
2016	200221673	高田工業株式会社	8,505									8,505	8,445	
2016	270055494	高田製菓株式会社	19,666									19,666	19,461	
2016	992521201	高島市	12,992	6,416								19,408	19,437	
2016	992521274	高島市教育委員会	4,249									4,249	4,188	
2016	996010496	高萩ニチハ株式会社	22,588									22,588	22,285	
2016	993985401	高嶺東部清掃組合	4,096									4,096	4,165	
2016	410013504	高尾製紙株式会社	32,109									32,109	31,801	
2016	400076233	高浜工業株式会社	3,712									3,712	3,630	
2016	400268251	高師工業株式会社	18,699									18,699	18,545	
2016	200212311	高野製菓株式会社	51,193									51,193	51,053	
2016	200211771	高野製菓株式会社	4,383									4,383	4,312	
2016	993320904	高野市	8,040									8,040	8,076	
2016	991121705	高津市	7,173									7,173	7,180	
2016	991121779	高津市教育委員会	2,900									2,900	2,947	
2016	870101056	合志技研工業株式会社	5,224									5,224	5,296	
2016	994321601	合志市	5,343									5,343	5,515	
2016	991334393	合同ジャパンアインベストメント	16,313									16,313	16,104	
2016	990110799	合同会社CR T 旭川	3,956									3,956	3,765	
2016	991329491	合同会社XCウィン	3,996									3,996	3,924	
2016	991323291	合同会社サブ・ティーカー・ワン	8,798									8,798	8,678	
2016	991323290	合同会社スピードハウス	9,262									9,262	9,311	
2016	991323193	合同会社デュー・ベースベクティブ・ワン	3,050									3,050	2,909	
2016	991316091	合同会社ハーバーリース	8,322									8,322	8,314	
2016	991327094	合同会社プロトース	2,303									2,303	2,168	
2016	334014596	合同会社ホワイトライズインベストメント	8,545									8,545	8,532	
2016	991334295	合同会社もみじインベストメント	3,344									3,344	3,233	
2016	991332291	合同会社ルージュ	3,765									3,765	3,887	
2016	985352903	合同会社西友	316,284									316,284	326,158	
2016	991332497	合同会社台場プロパティ	9,357									9,357	7,124	
2016	991335292	合同会社天王洲キャピタル	4,478									4,478	3,644	
2016	994015942	合同会社南千歳リーディング	5,077									5,077	5,820	
2016	394018078	合同会社舞臺ブル	9,029									9,029	8,404	
2016	988126069	合同清酒株式会社	57,305									57,305	57,252	
2016	580002803	合同製紙株式会社	381,151									381,151	374,075	
2016	010219221	合同製紙株式会社	6,196									6,196	6,226	
2016	980407802	国家公務員共済組合連合会	142,082									142,082	140,406	
2016	984335050	国際ファッションセンター株式会社	4,368									4,368	4,537	
2016	985204105	国際興業管理株式会社	8,858									8,858	8,794	
2016	985383104	国際線ハルピ商事株式会社	3,594									3,594	3,541	
2016	986386165	国際石油開発帝石株式会社	115,690	172,796		2,706					163,596	291,192	291,203	
2016	982482351	国際産産株式会社	10,962									10,962	10,962	
2016	200162944	国際埋頭株式会社	2,522									2,522	2,775	
2016	990016008	国土交通省	300,367									300,367	286,773	
2016	994421401	国東市	6,815									6,815	7,026	
2016	250305253	国分閣信託株式会社	3,301									3,301	3,242	
2016	991421401	国分市	3,906	3,896								7,802	7,711	
2016	985716800	国分新園株式会社	24,572									24,572	24,229	
2016	580132620	国分西日本株式会社	6,573									6,573	6,484	
2016	992680403	国民健康保険南丹病院組合	6,142									6,142	6,042	
2016	990013122	国立研究開発法人医薬基盤・健康・栄養研究所	14,753									14,753	14,557	
2016	990012143	国立研究開発法人宇宙航空研究開発機構	83,212									83,212	74,807	
2016	990012116	国立研究開発法人科学技術振興機構	7,441									7,441	7,263	
2016	990016222	国立研究開発法人海上・港湾・航空技術研究所	3,706									3,706	4,048	
2016	990012214	国立研究開発法人海洋研究開発機構	23,107									23,107	23,439	
2016	990013187	国立研究開発法人国立がん研究センター	36,648									36,648	39,663	
2016	990017014	国立研究開発法人国立環境研究所	17,789									17,789	14,933	
2016	990013150	国立研究開発法人国立国際医療研究センター	22,302									22,302	21,960	
2016	990013196	国立研究開発法人国立循環器病研究センター	17,866									17,866	16,070	
2016	990013169	国立研究開発法人国立成育医療研究センター	17,286									17,286	17,106	
2016	990013202	国立研究開発法人国立精神・神経医療研究センター	16,024									16,024	15,833	
2016	990013230	国立研究開発法人国立長寿医療研究センター	6,678									6,678	7,571	
2016	990015056	国立研究開発法人産業技術総合研究所	112,015									112,015	109,215	
2016	990008024	国立研究開発法人情報通信研究機構	26,135									26,135	25,403	
2016	990014086	国立研究開発法人森林研究・整備機構	10,351									10,351	10,218	
2016	990014139	国立研究開発法人水産研究・教育機構	20,285									20,285	18,701	
2016	990016028	国立研究開発法人土佐研究所	4,540									4,540	4,306	
2016	990012260	国立研究開発法人日本風力研究開発機構	338,283									338,283	348,975	
2016	990014095	国立研究開発法人農業・食品産業技術総合研究機構	74,891							16,052		354,335	348,975	
2016	990012180	国立研究開発法人物質・材料研究機構	30,465									30,465	30,002	
2016	990012199	国立研究開発法人防災科学技術研究所	9,330									9,330	7,774	
2016	990012134	国立研究開発法人理化学研究所	298,578									298,578	294,748	206
2016	990012297	国立研究開発法人量子科学技術研究開発機構	84,097									84,097	82,974	
2016	990023002	国立国会図書館	6,664									6,664	7,144	
2016	990095039	国立大学法人・福井大学	26,268									26,268	25,809	
2016	990094096	国立大学法人お茶の水女子大学	4,111									4,111	4,053	

注1：権利利益保護請求が認められた事業者について、当該排出量が逆算されないよう、一部の排出量を「*」と表示している。
注2：温室効果ガスの排出の抑制等のため、廃棄物を化石燃料に代えて燃料として使用したり、製品の製造のための原材料として使用した場合等により、排出される非エネルギー起源CO₂排出量であって温室効果ガスの排出の抑制等のために行われているもの。
注3：電気事業用の発電所又は熱供給事業用の熱供給施設が設置されている事業所において、他人に供給した電気又は熱に係る排出量を含む、燃料の使用に伴い排出されるエネルギー起源CO₂排出量。
注4：エネルギー起源CO₂ (発電所等配分前) は、エネルギー起源CO₂と重複しているため、調整前温室効果ガス排出量には加算していない。
注5：事業者が事業活動に伴い排出した温室効果ガス排出量を、国内認証排出削減量等の無効化量、廃棄物の原燃料使用に伴う排出量等を控除等して調整したものの。

①-1 特定事業所排出者

排出年度	特定排出者コード	特定排出者名	温室効果ガス算定排出量 (単位: tCO ₂)								合計(tCO ₂)		関連情報掲載頁	
			エネルギー起源CO ₂	非エネルギー起源CO ₂	エネルギー起源CO ₂ (廃棄物の原燃物使用) (注2)	CH ₄	N ₂ O	HFC	PFC	SF ₆	NF ₃	<参考>エネルギー起源CO ₂ (発電所等配分前) (注3)		調整前温室効果ガス排出量 (注4)
2016	990095084	国立大学法人愛知教育大学	3,053									3,053	3,032	
2016	990097098	国立大学法人愛媛大学	35,390									35,390	36,208	
2016	990091067	国立大学法人旭川医科大学	25,273									25,273	25,422	
2016	990094111	国立大学法人一橋大学	5,351									5,351	4,518	
2016	990093016	国立大学法人一橋大学	8,745									8,745	8,540	
2016	990093043	国立大学法人宇都宮大学	7,272									7,272	7,180	
2016	990093080	国立大学法人横浜国立大学	9,807									9,807	9,641	
2016	990097033	国立大学法人岡山大学	56,095									56,095	56,298	
2016	990092028	国立大学法人岩手大学	9,846									9,846	9,886	
2016	990095048	国立大学法人岐阜大学	21,401									21,401	21,347	
2016	990098086	国立大学法人富山大学	17,771									17,771	20,035	
2016	990096054	国立大学法人京都工芸繊維大学	5,747									5,747	5,019	
2016	990096036	国立大学法人京都大学	120,820									120,820	124,069	
2016	990095020	国立大学法人金沢大学	43,601									43,601	42,965	
2016	990098021	国立大学法人九州工業大学	29,170									29,170	9,457	
2016	990098021	国立大学法人九州大学	96,649									96,649	100,702	
2016	990098068	国立大学法人熊本大学	36,113									36,113	37,116	
2016	990093052	国立大学法人熊本大学	34,222									34,222	33,786	
2016	990097042	国立大学法人広島大学	68,280									68,280	68,146	
2016	990092019	国立大学法人弘前大学	28,357									28,357	28,448	
2016	990097089	国立大学法人香川大学	27,682									27,682	28,333	
2016	990097104	国立大学法人高知大学	25,531									25,531	26,121	
2016	990098040	国立大学法人佐賀大学	16,550									16,550	17,206	
2016	990093061	国立大学法人埼玉大学	7,273									7,273	5,456	
2016	990095119	国立大学法人三重大学	24,592									24,592	24,484	
2016	990092064	国立大学法人山形大学	33,525									33,525	33,734	
2016	990097051	国立大学法人山口大学	32,656									32,656	33,555	
2016	990093123	国立大学法人山梨大学	20,705									20,705	20,552	
2016	990096027	国立大学法人山梨医科大学	16,950									16,950	19,342	
2016	990098095	国立大学法人鹿児島大学	25,304									25,304	27,051	
2016	990091030	国立大学法人室蘭工業大学	6,028									6,028	5,969	
2016	990092055	国立大学法人秋田大学	25,960									25,960	26,040	
2016	990093132	国立大学法人信州大学	32,550									32,550	32,378	
2016	990093099	国立大学法人新潟大学	37,909									37,909	38,055	
2016	990096107	国立大学法人神戸大学	29,895									29,895	29,223	
2016	990095057	国立大学法人静岡大学	10,490									10,490	10,415	
2016	990093071	国立大学法人千葉大学	41,526									41,526	40,963	
2016	990091058	国立大学法人帯広畜産大学	8,905									8,905	9,003	
2016	990096081	国立大学法人大阪教育大学	9,437									9,437	4,912	
2016	990096063	国立大学法人大阪大学	35,217									35,217	11,412	
2016	990098077	国立大学法人大阪大学	18,527									18,527	19,004	
2016	990093025	国立大学法人筑波大学	75,752									75,752	74,255	
2016	990093105	国立大学法人長崎技術科学大学	7,406									7,406	7,436	
2016	990098059	国立大学法人長崎大学	30,858									30,858	31,716	
2016	990097015	国立大学法人鳥取大学	30,657									30,657	30,772	
2016	990094102	国立大学法人電気通信大学	7,850									7,850	7,722	
2016	990097024	国立大学法人鳥根大学	28,337									28,337	28,426	
2016	990094022	国立大学法人東京医科歯科大学	33,339									33,339	32,877	
2016	990094087	国立大学法人東京海洋大学	6,054									6,054	5,955	
2016	990094031	国立大学法人東京外国語大学	2,612									2,612	2,578	
2016	990094041	国立大学法人東京学芸大学	5,592									5,592	5,516	
2016	990094068	国立大学法人東京芸術大学	5,614									5,614	5,647	
2016	990094078	国立大学法人東京芸術大学	37,388									37,388	37,512	
2016	990094013	国立大学法人東京工業大学	184,404									184,404	181,381	
2016	990094050	国立大学法人東京農工大学	11,812									11,812	11,630	
2016	990092037	国立大学法人東北大学	130,594									130,594	131,135	
2016	990097061	国立大学法人徳島大学	39,224									39,224	40,115	
2016	990096125	国立大学法人奈良女子大学	4,183									4,183	3,355	
2016	990096143	国立大学法人奈良先端科学技術大学院大学	9,345									9,345	9,700	
2016	990095066	国立大学法人浜松医科大学	14,053									14,053	13,957	
2016	990095011	国立大学法人富山大学	35,082									35,082	34,574	
2016	990092073	国立大学法人福島大学	5,145									5,145	5,169	
2016	990095100	国立大学法人豊橋技術科学大学	7,565									7,565	7,513	
2016	990091021	国立大学法人北海道教育大学	8,519									8,519	7,638	
2016	990091011	国立大学法人北海道大学	114,133									114,133	115,017	
2016	990091076	国立大学法人北見工業大学	5,129									5,129	5,165	
2016	990095128	国立大学法人北陸先端科学技術大学院大学	13,509									13,509	13,276	
2016	990095093	国立大学法人名古屋工業大学	11,614									11,614	11,532	
2016	990095075	国立大学法人名古屋大学	76,766									76,766	90,023	
2016	990098111	国立大学法人琉球大学	33,303									33,303	33,207	
2016	990096134	国立大学法人和歌山大学	3,671									3,671	3,077	
2016	400041837	黒倉化成株式会社	3,709									3,709	3,687	
2016	810000178	黒崎播磨株式会社	97,032	49,499								146,531	146,656	
2016	340242621	黒崎白土工業株式会社	10,571									10,571	10,589	
2016	060280318	黒松内銘水株式会社	3,919									3,919	3,947	
2016	500018883	黒川タイル工業株式会社	9,848									9,848	9,781	
2016	370173024	黒谷株式会社	11,863									11,863	11,651	
2016	370016766	黒谷株式会社	4,418									4,418	4,345	
2016	200479671	黒田精工株式会社	7,669									7,669	7,561	
2016	991620705	黒部市	16,490									16,490	16,257	
2016	991620779	黒部市教育委員会	4,241									4,241	4,188	
2016	993820204	今治市	31,685									31,685	32,281	
2016	993820278	今治市教育委員会	9,259									9,259	9,422	
2016	740004264	今治造船株式会社	157,410									157,410	160,125	
2016	990122305	根室市	7,366									7,366	7,432	
2016	990181306	根室北部廃棄物処理広域連合	4,317	6,064								10,381	10,411	
2016	380116980	掘上工業株式会社	6,055									6,055	5,978	
2016	985212161	掘上エレクトロニクス株式会社	9,252									9,252	9,559	
2016	141009581	佐賀クリコ乳業株式会社	11,356									11,356	11,613	
2016	840122940	佐賀クリコ乳業株式会社	6,673									6,673	6,920	
2016	994100001	佐賀県	20,141									20,141	20,782	
2016	994100905	佐賀県教育委員会	6,948									6,948	7,170	
2016	994100100	佐賀県警察本部	3,532									3,532	3,657	
2016	840209809	佐賀県農業協同組合	14,986									14,986	15,544	
2016	994120102	佐賀市	5,197	30,809								36,006	37,336	
2016	994120176	佐賀市教育委員会	5,183									5,183	8,769	
2016	994120121	佐賀市上下水道局	7,440									7,440	7,721	
2016	994184807	佐賀西部広域水道企業団	4,286									4,286	4,446	
2016	994183701	佐賀東部水道企業団	5,481									5,481	5,685	
2016	992021704	佐久市	12,665									12,665	12,801	
2016	992021776	佐久市教育委員会	5,022									5,022	5,001	
2016	992021750	佐久市国民保健総合医療院	3,403									3,403	3,384	
2016	330276653	佐久県農業協同組合	8,729									8,729	8,686	
2016	400394738	佐藤工業株式会社	6,162									6,162	6,115	
2016	980339481	佐々木興業株式会社	4,358									4,358	4,382	
2016	830021685	佐々木食品工業株式会社	10,487									10,487	10,702	
2016	994220206	佐世保市	28,444	51,803								80,247	80,990	
2016	994220270	佐世保市教育委員会	7,706									7,706	7,938	
2016	994220224	佐世保市水道局	11,207									11,207	11,624	
2016	985212902	佐世保重工業株式会社	27,223									27,223	27,988	
2016	435009001	佐川クローバルロジスティクス株式会社	20,153									20,153	19,857	
2016	500166585	佐川印刷株式会社	48,952									48,952	48,761	
2016</														

①-1 特定事業所排出者

排出年度	特定排出者コード	特定排出者名	温室効果ガス算定排出量 (単位: tCO ₂)								合計(tCO ₂)		関連情報掲載頁	
			エネルギー起源CO ₂	非エネルギー起源CO ₂	非エネルギー起源CO ₂ (廃棄物の原燃物使用) (注2)	CH ₄	N ₂ O	HFC	PFC	SF ₆	NF ₃	<参考>エネルギー起源CO ₂ (発電所等配分前)(注3)		調整前温室効果ガス排出量(注4)
2016	991522473	佐渡市教育委員会	5,191									5,191	5,210	
2016	400049334	佐藤食品工業株式会社 (愛知県)	10,967									10,967	10,876	
2016	340007686	佐藤食品工業株式会社 (新潟県)	48,897									48,897	49,166	
2016	010059816	佐藤水産株式会社	4,414									4,414	4,455	
2016	985213801	佐藤製菓株式会社	9,483									9,483	9,361	
2016	620005735	佐藤農機株式会社	4,822									4,822	4,842	
2016	510309261	佐藤食品工業株式会社	10,960									10,960	10,748	
2016	994420501	佐伯市	19,624	15,423								35,047	35,601	
2016	994420575	佐伯市教育委員会	4,341									4,341	4,484	
2016	830231806	佐伯重工業株式会社	5,355									5,355	5,546	
2016	400049755	佐分利肥料株式会社	3,860									3,860	3,848	
2016	240133661	佐野厚生農業協同組合連合会	6,526									6,526	6,449	
2016	990920402	佐野市	9,069	15,926		71	32					25,098	27,365	
2016	990920476	佐野市教育委員会	3,315									3,315	3,083	
2016	992850101	佐野市	8,949									8,949	8,832	
2016	540035461	佐和製金工業株式会社	10,978									10,978	10,836	
2016	990122655	刈山立病院	7,917									7,917	7,971	
2016	991424603	産間市	3,335									3,335	3,338	
2016	991424327	産間市上下水道局	3,191									3,191	3,134	
2016	990031004	最高裁判所	61,934									61,934	54,931	
2016	990695102	最上広域市町村圏事務組合	4,287	16,095								20,382	20,403	
2016	800746583	才田砕石工業株式会社	6,198									6,198	6,067	
2016	370052280	細川機業株式会社	10,314									10,314	10,132	
2016	100224098	細倉金属工業株式会社	28,455		7,897							36,352	28,470	
2016	984266364	駿コーポレーション株式会社	25,108									25,108	24,489	
2016	990011001	財務省	132,070									132,070	125,969	
2016	991821006	坂井市	7,612									7,612	7,513	
2016	991821076	坂井市教育委員会	6,473									6,473	6,300	
2016	991185400	坂井市 鶴ヶ島下水道組合	4,687									4,687	4,615	
2016	991185300	坂井市 鶴ヶ島水道企業団	2,960									2,960	2,907	
2016	991123908	坂井市	4,695	5,182								9,877	9,814	
2016	710336183	坂出 LNG 株式会社	11,809									11,809	12,136	
2016	993720307	坂出市	6,265									6,265	6,416	
2016	990822804	坂東市	3,162									3,162	451	
2016	620026987	坂本デニム株式会社	3,979									3,979	3,984	
2016	230008604	坂本工業株式会社	14,703									14,703	14,467	
2016	600022757	坂本重工業株式会社	4,326									4,326	4,333	
2016	996211494	阪急リート投資法人	5,496									5,496	5,406	
2016	581937428	阪急神户テニス	50,301									50,301	49,606	
2016	580044098	阪急産家株式会社	6,548									6,548	6,533	
2016	582278383	阪急電鉄株式会社	68,405									68,405	67,282	
2016	580240261	阪急不動産株式会社	28,295									28,295	27,645	
2016	582335031	阪急高速道路株式会社	4,322									4,322	3,156	
2016	992880404	阪神水道企業団	88,218									88,218	86,034	
2016	580003589	阪神電気鉄道株式会社	34,133									34,133	33,329	
2016	530002743	阪神内燃機工業株式会社	4,160									4,160	3,881	
2016	580407301	阪神溶接機材株式会社	7,398									7,398	7,422	
2016	992723320	阪南市	3,617									3,617	3,535	
2016	440108725	阪部工業株式会社	23,174									23,174	22,997	
2016	580134357	阪本薬品工業株式会社	13,051									13,051	13,052	
2016	581986296	堺 LNG 株式会社	29,505									29,505	28,772	
2016	670384113	堺 エネルギーログアウト株式会社	291,291					49,974	8,517	10,418		360,290	353,772	
2016	570009570	堺化学工業株式会社	143,956									143,956	143,898	
2016	996300001	堺市	33,023	57,044								90,067	89,712	
2016	996300905	堺市教育委員会	16,090									16,090	14,402	
2016	996300208	堺市上下水道局	20,708									20,708	24,622	
2016	440139131	柳井工業株式会社	3,450			3,770						3,450	3,431	
2016	400190551	柳井機器株式会社	4,057									4,057	4,024	
2016	270183995	増玉シマダヤ株式会社	5,587									5,587	5,532	
2016	270034331	増玉トヨタ自動車株式会社	3,697									3,697	3,637	
2016	270034037	増玉トヨペット株式会社	3,245									3,245	4,018	
2016	270646630	増玉医療生活協同組合	4,406									4,406	4,359	
2016	270032801	増玉機器株式会社	3,379									3,379	3,320	
2016	991100900	増玉県 (知事部局)	54,113									54,113	52,682	
2016	991100302	増玉県下水道局	159,142									159,142	297,648	
2016	991100204	増玉県企業局	116,804									116,804	114,823	
2016	991100901	増玉県教育局	44,385									44,385	42,532	
2016	991100106	増玉県警察	18,002									18,002	17,573	
2016	991122177	増玉県草加市教育委員会	5,163									5,163	4,757	
2016	991122570	増玉県入間市教育委員会	4,387									4,387	3,287	
2016	991100509	増玉県病院局	22,680									22,680	22,422	
2016	270032524	増玉日産自動車株式会社	3,121									3,121	3,054	
2016	983722291	増玉日清食品株式会社	7,556									7,556	7,491	
2016	270042075	増玉縣信用金庫	4,275									4,275	4,370	
2016	400051056	増井興産株式会社	9,793									9,793	9,774	
2016	992920608	増井市	8,344	7,962								16,306	8,203	
2016	400051403	増井印刷株式会社	4,852									4,852	4,807	
2016	010060737	増井レシオ放流株式会社	4,594									4,594	4,636	
2016	010054981	札幌トヨタ自動車株式会社	6,236									6,236	6,288	
2016	010059502	札幌トヨペット株式会社	9,149									9,149	9,191	
2016	010569079	札幌総合開発株式会社	23,288									23,288	23,422	
2016	010063686	札幌国際観光株式会社	4,651									4,651	4,682	
2016	995100006	札幌市	206,274	152,221		7,988	37,864					404,347	426,833	
2016	995100900	札幌市教育委員会	99,624									99,624	100,631	
2016	995100202	札幌市水道局	16,660									16,660	16,646	
2016	995100507	札幌市病院局	9,109									9,109	7,642	
2016	010131973	札幌通運株式会社	5,203									5,203	5,244	
2016	010062446	札幌日産自動車株式会社	4,979									4,979	4,979	
2016	890001163	札幌清涼株式会社	6,624									6,624	6,681	
2016	994621500	札幌市内市	14,954	11,396								26,350	26,659	
2016	991820706	釧路市	13,001									13,001	12,781	
2016	530041142	三ツ星ベルト株式会社	23,830									23,830	23,874	
2016	560078107	三ツ星ベルト技研株式会社	16,638									16,638	16,418	
2016	020035925	三ツ星運輸株式会社	4,871									4,871	5,014	
2016	980807930	三井・デュボンフロケミカル株式会社	38,100					104,700				142,800	142,579	
2016	985790101	三井・デュボンポリケミカル株式会社	138,049									138,049	138,049	
2016	984030496	三井ホーム株式会社	5,575									5,575	5,537	
2016	440104440	三井ミナナイト・メタル株式会社	21,114									21,114	20,995	
2016	400138864	三井産工業株式会社	3,690									3,690	3,661	
2016	894014493	三井化学 S K C ホリウレタン株式会社	9,951									9,951	9,957	
2016	560019485	三井化学 エムシー株式会社	10,978									10,978	10,917	
2016	985786108	三井化学株式会社	4,008,345	56,559		3,780	3,922					4,078,806	4,028,077	
2016	985491701	三井化学セロ株式会社	77,132									77,132	76,192	
2016	360048621	三井企画株式会社	2,449									2,449	2,689	
2016	200122887	三井金属アクト株式会社	5,342									5,342	5,332	
2016	608012579	三井金属ダイカスト株式会社	10,073									10,073	9,959	
2016	985785601	三井金属工業株式会社	216,931									216,931	216,715	
2016	985231659	三井住建道路株式会社	18,352									18,352	18,352	
2016	991321091	三井住建道路株式会社・北川ヒューテック株式会社・フジタ道路株式会社共同企業体 朝霞共同アスコン	2,590									2,590	2,576	
2016	580089261	三井住友カード株式会社	4,694									4,694	4,601	
2016	980012097	三井住友海上火災保険株式会社	45,424									45,424	45,307	
2016	580007013	三井住友金属鉱山伸銅株式会社	51,135											

①-1 特定事業所排出者

排出年度	特定排出者コード	特定排出者名	温室効果ガス算定排出量 (単位: tCO ₂)								合計(tCO ₂)		関連情報掲載頁	
			エネルギー起源CO ₂	非エネルギー起源CO ₂	非エネルギー起源CO ₂ - 起原CO ₂ (廃棄物の原燃物使用) (注2)	CH ₄	N ₂ O	HFC	PFC	SF ₆	NF ₃	<参考> エネルギー起源CO ₂ (発電所等配分前) (注3)		調整前温室効果ガス排出量 (注4)
2016	985185206	三井食品株式会社	9,905									9,905	14,063	
2016	985785988	三井生命保険株式会社	42,710									42,710	42,418	
2016	985786058	三井精機工業株式会社	6,932									6,932	6,835	
2016	985786058	三井製糖株式会社	97,756									97,756	97,495	
2016	985786181	三井倉庫ホールディングス株式会社	18,543									18,543	18,271	
2016	960582645	三井倉庫ロジスティクス株式会社	5,035									5,035	4,985	
2016	046012916	三井倉庫株式会社	22,512									22,512	22,681	
2016	985786206	三井造船株式会社	81,983									81,983	81,955	
2016	420269157	三井農林株式会社	10,712									10,712	10,645	
2016	987660787	三井不動産プライベートリート投資法人	24,248									24,248	24,197	
2016	984030647	三井不動産リアルティ株式会社	16,288									16,288	16,002	
2016	985786707	三井不動産株式会社	502,293									502,293	496,611	
2016	200288169	三井埠頭株式会社	5,825									5,825	5,788	
2016	985630582	三井物産グローバルロジスティクス株式会社	14,733									14,733	14,366	
2016	985786805	三井物産株式会社	11,263									11,263	10,994	
2016	985198110	三井物産都市開発株式会社	825									825	5,768	
2016	984790676	三井印刷株式会社	4,650									4,650	4,559	
2016	740054417	三井工業株式会社	16,577									16,577	16,862	
2016	330032504	三井電子工業株式会社	9,800									9,800	9,724	
2016	580014312	三井エフ・エフ・アイ株式会社	14,174									14,174	14,080	
2016	220045865	三井半導体工業株式会社	70,109									70,109	69,042	
2016	580154449	三井製薬株式会社	2,801									2,801	2,783	
2016	810357767	三井物産株式会社	12,098									12,098	12,211	
2016	650016177	三井物産株式会社 (山口県)	4,825									4,825	4,815	
2016	580037021	三井物産株式会社 (奈良県)	15,469									15,469	15,362	
2016	990122207	三井物産株式会社	5,837									5,837	5,862	
2016	982303941	三井物産工業株式会社	17,063									17,063	16,981	
2016	985225901	三井物産株式会社	5,857									5,857	5,766	
2016	600070721	三井物産株式会社	6,388									6,388	6,406	
2016	985226908	三井物産株式会社	6,263									6,263	6,161	
2016	980861872	三井物産株式会社	4,487									4,487	4,511	
2016	610078040	三井物産株式会社	15,752									15,752	15,812	
2016	260027119	三井物産株式会社	25,672									25,672	25,660	
2016	985227001	三井物産株式会社	10,136									10,136	10,119	
2016	985230080	三井物産株式会社	3,851									3,851	3,851	
2016	370347212	三井物産株式会社	5,105									5,105	5,039	
2016	580389712	三井物産株式会社 (大阪府)	10,599									10,599	10,606	
2016	370124914	三井物産株式会社 (富山県)	3,392									3,392	3,327	
2016	270124681	三井物産株式会社	3,640									3,640	3,611	
2016	370021004	三井物産株式会社	276,711									276,711	273,252	
2016	985233902	三井物産株式会社	99,678									99,678	98,058	
2016	991123700	三井物産株式会社	5,647									5,647	5,481	
2016	991123773	三井物産株式会社	3,337									3,337	3,292	
2016	400052901	三井物産株式会社	7,144									7,144	7,095	
2016	985231309	三井物産工業株式会社	19,780									19,780	19,591	
2016	610077697	三井物産株式会社	4,676									4,676	4,691	
2016	580176384	三井物産株式会社	3,403									3,403	3,375	
2016	993420409	三井物産株式会社	13,681									13,681	13,681	
2016	993420472	三井物産株式会社	6,390									6,390	6,500	
2016	470006379	三井物産株式会社	13,359									13,359	13,057	
2016	200176903	三井物産株式会社	3,128									3,128	3,079	
2016	270065946	三井物産株式会社	10,959									10,959	10,994	
2016	680034603	三井物産株式会社 (鳥取県)	10,166									10,166	10,166	
2016	820080483	三井物産株式会社 (福岡県)	16,699									16,699	16,864	
2016	370020007	三井物産株式会社	15,421									15,421	15,411	
2016	400140668	三井物産株式会社	4,655									4,655	4,636	
2016	240037913	三井物産株式会社	4,325									4,325	3,709	
2016	993620802	三井物産株式会社	9,232									9,232	9,458	
2016	985233180	三井物産株式会社	3,689									3,689	3,650	
2016	450318851	三井物産株式会社	6,108									6,108	6,084	
2016	450005481	三井物産株式会社	148,673									148,673	147,938	
2016	390839000	三井物産株式会社	10,775									10,775	10,569	
2016	985225400	三井物産株式会社	21,259									21,259	20,938	
2016	993420900	三井物産株式会社	18,800									18,800	18,800	
2016	993420973	三井物産株式会社	3,706									3,706	3,037	
2016	370020371	三井物産株式会社	6,478									6,478	6,377	
2016	400134257	三井物産株式会社	17,592									17,592	17,485	
2016	400053874	三井物産株式会社	3,278									3,278	3,247	
2016	470125469	三井物産株式会社	4,500									4,500	4,463	
2016	470113628	三井物産株式会社	5,602									5,602	5,572	
2016	470077076	三井物産株式会社	4,308									4,308	4,295	
2016	460010879	三井物産株式会社	3,670									3,670	3,665	
2016	470092902	三井物産株式会社	5,828									5,828	5,751	
2016	470015190	三井物産株式会社	5,056									5,056	5,014	
2016	992400009	三井物産株式会社	42,913			35,411						42,913	46,997	
2016	992400205	三井物産株式会社	23,902									23,902	23,727	
2016	470021526	三井物産株式会社	4,065									4,065	4,028	
2016	992400302	三井物産株式会社	13,026									13,026	12,840	
2016	992400107	三井物産株式会社	6,930									6,930	6,692	
2016	470101618	三井物産株式会社	17,700									17,700	17,609	
2016	992400500	三井物産株式会社	6,425									6,425	6,118	
2016	985790871	三井物産株式会社	7,889									7,889	7,876	
2016	460056395	三井物産株式会社	3,095									3,095	3,070	
2016	470069477	三井物産株式会社	15,698			77,371						15,698	119,970	
2016	470018781	三井物産株式会社	4,207									4,207	4,179	
2016	814013352	三井物産株式会社	154,935									154,935	157,544	
2016	460027811	三井物産株式会社	4,830									4,830	4,794	
2016	190037811	三井物産株式会社	5,668									5,668	5,699	
2016	370120773	三井物産株式会社	10,761									10,761	10,561	
2016	370085901	三井物産株式会社	4,393									4,393	4,319	
2016	960502742	三井物産株式会社	8,620									8,620	8,522	
2016	610105737	三井物産株式会社	2,907									2,907	2,918	
2016	991520405	三井物産株式会社	10,338									10,338	8,505	
2016	991520479	三井物産株式会社	3,881									3,881	2,889	
2016	985235809	三井物産株式会社	5,962									5,962	6,001	
2016	870145051	三井物産株式会社	6,950									6,950	15,166	
2016	640311005	三井物産株式会社	17,406									17,406	17,444	
2016	580504574	三井物産株式会社	10,466									10,466	10,639	
2016	980533414	三井物産株式会社	6,784									6,784	6,765	
2016	340063184	三井物産株式会社	116,875									116,875	117,390	
2016	986211298	三井物産株式会社	3,003									3,003	2,943	
2016	400140399	三井物産株式会社	3,542									3,542	3,323	
2016	420239766	三井物産株式会社	3,157									3,157	8,046	
2016	370098743	三井物産株式会社	3,996									3,996	3,956	
2016	610105611	三井物産株式会社	9,031									9,031	9,043	
2016	800189551	三井物産株式会社	6,157									6,157	6,357	
2016	580104044	三井物産株式会社	2,953									2,953	2,928	
2016	380030482	三井物産株式会社	9,859									9,859	9,757	
2016	991320404	三井物産株式会社	7,628									7,628	7,473	
2016	991320478	三井物産株式会社	4,754									4,754	4,844	
2016	990220709	三井物産株式会社	15,141									15,141	15,201	
2016	990220754	三井物産株式会社	3,687									3,687	3,700	
2016	500010969	三井物産株式会社	7,703									7,703	7,533	
2016	3002													

①-1 特定事業所排出者

排出年度	特定排出者コード	特定排出者名	温室効果ガス算定排出量 (単位: tCO ₂)									合計(tCO ₂)		関連情報掲載頁
			エネルギー起源CO ₂	非エネルギー起源CO ₂	非エネルギー起源CO ₂ (廃棄物の原燃物使用) (注2)	CH ₄	N ₂ O	HFC	PFC	SF ₆	NF ₃	<参考>エネルギー起源CO ₂ (発電所等配分前) (注3)	調整前温室効果ガス排出量 (注4)	
2016	580820091	寺崎電気産業株式会社本社事業所	3,247									3,247	3,665	
2016	985450851	寺田倉庫株式会社	6,669									6,669	6,770	
2016	580114036	池内株式会社	3,161									3,161	3,126	
2016	985817106	浜田製菓株式会社	5,896									5,896	5,882	
2016	240490037	浜田製菓工場株式会社	10,645									10,645	10,511	
2016	550023526	滋賀ポルト株式会社	4,484									4,484	4,457	
2016	992500201	滋賀県企業庁	19,699									19,699	19,196	
2016	992500908	滋賀県教育委員会	11,452									11,452	10,394	
2016	992500102	滋賀県警察本部	6,084									6,084	5,605	
2016	992500004	滋賀県知事	73,211			3,819	26,280					103,310	100,951	
2016	992500505	滋賀県病院事業庁	15,823									15,823	15,578	
2016	730188293	滋賀県産林株式会社	4,502									4,502	4,450	
2016	992510397	滋賀県水産物株式会社	6,645									6,645	6,535	
2016	400073090	滋賀県リ株式会社	7,976									7,976	7,892	
2016	200181608	自動車部品工業株式会社	20,989									20,989	20,716	207
2016	987825438	沼津エーパナエネルギー株式会社	11,125							10,744		1,125	1,118	
2016	899004391	岡崎市	9,254									9,254	9,677	
2016	994620370	岡崎市教育委員会	3,541									3,541	4,038	
2016	990586707	鹿角広域行政組合	4,606	5,632								10,238	10,256	
2016	990520901	鹿角市	4,798									4,798	4,701	
2016	530139453	鹿角市オキシトン株式会社	28,544									28,544	29,595	
2016	890156249	鹿角市きもつき農業協同組合	3,505									3,505	3,572	
2016	890133413	鹿角市くみあいテニフーズ株式会社	18,941									18,941	19,417	
2016	890084767	鹿角市くみあい食品株式会社	3,644									3,644	3,728	
2016	890222658	鹿角市ターミナルビル株式会社	8,160									8,160	8,260	
2016	890042060	鹿角市医療生活協同組合	4,359									4,359	4,424	
2016	890120504	鹿角市協同食品株式会社	5,964									5,964	6,090	
2016	890054323	鹿角市空港ビルディング株式会社	4,203									4,203	4,323	
2016	994600009	鹿角市	21,504									21,504	22,403	
2016	994600902	鹿角市教育委員会	14,153									14,153	14,544	
2016	890018322	鹿角市農林経済農業協同組合連合会	9,276			10,092	8,985					28,353	28,661	
2016	994600107	鹿角市警察本部	6,496									6,496	6,708	
2016	994600500	鹿角市県立病院局	9,064									9,064	9,611	
2016	994620100	鹿角市	28,113	48,996		3,236						80,345	81,147	
2016	994620173	鹿角市教育委員会	15,039									15,039	16,162	
2016	994620128	鹿角市水道局	35,307									35,307	36,615	
2016	994620155	鹿角市立病院	7,564									7,564	7,795	
2016	890606880	鹿角市製菓製茶有限会社	5,440									5,440	5,297	
2016	990920301	鹿角市	13,663									13,663	29,284	207
2016	990920574	鹿角市教育委員会	4,565									4,565	4,103	
2016	607008123	鹿角市ターミナル株式会社	7,947									7,947	7,950	
2016	250348908	鹿角市ミカル株式会社	50,053									50,053	50,053	
2016	250114598	鹿角市サンケン株式会社	3,595									3,595	3,530	
2016	250244538	鹿角市ポリマー株式会社	8,819									8,819	8,819	
2016	250349235	鹿角市ヒモノマー株式会社	207,674									207,674	207,526	
2016	250370730	鹿角市共同火力株式会社	10,834							3,080,075		10,834	10,639	
2016	250437571	鹿角市共同再資源化センター株式会社		53,430								53,430	53,430	
2016	985115201	鹿角市建設株式会社	39,390									39,390	38,921	
2016	250234952	鹿角市飼料株式会社	4,504									4,504	4,448	
2016	985115355	鹿角市石油株式会社	2,126,480			7,246						2,133,726	2,126,475	
2016	990891605	鹿角市地方事務組合	7,300									7,300	7,299	
2016	250371531	鹿角市電機株式会社	449,226									449,226	448,047	
2016	986500107	鹿角市東京開発株式会社	6,555									6,555	6,513	
2016	250121046	鹿角市電力株式会社	6,294									6,294	6,294	
2016	985115408	鹿角市道路株式会社	73,337							130,703		73,337	73,590	
2016	250390385	鹿角市共同発電株式会社	34,076							689,837		34,076	34,076	
2016	250347947	鹿角市北共発電株式会社	222,940							2,156,558		222,940	222,940	
2016	870218470	鹿角市農協同組合	3,286									3,286	2,391	
2016	992822705	栄来市	11,234									11,234	11,081	
2016	710048188	七王工業株式会社	4,165									4,165	4,207	
2016	991720200	七王市	20,355									20,355	20,069	
2016	987221849	室町建物株式会社	6,115									6,115	6,033	
2016	991334491	室町古河三井ビルディング管理組合	4,350									4,350	4,291	
2016	890120501	室町市	5,154									5,154	5,086	
2016	990120571	室町市教育委員会	7,072									7,072	6,473	
2016	990120525	室町市水道部(下水道事業)	4,243									4,243	4,074	
2016	992822106	藤山市	12,505									12,505	12,208	
2016	985306553	芝ハークホテル	2,612									2,612	2,512	
2016	985306007	芝浦シヤリング株式会社	5,125									5,125	5,067	
2016	985306105	芝浦メカトロニクス株式会社	5,497									5,497	5,402	
2016	988721279	芝大門特定目的会社	4,629									4,629	3,884	
2016	991621103	鉾田市	17,102	12,972								30,074	29,819	
2016	991621177	鉾田市教育委員会	6,664									6,664	6,562	
2016	040601490	堀里町農業協同組合	8,919									8,919	8,989	
2016	900116987	社会医療法人かりゆし会	6,400									6,400	6,390	
2016	588712707	社会医療法人きつう会	9,810									9,810	9,711	
2016	995310498	社会医療法人さいたま市民医療センター	4,685									4,685	4,638	
2016	270001072	社会医療法人ジャパンメディカルライオンズ	8,534									8,534	8,545	
2016	996211190	社会医療法人愛仁会	15,357									15,357	15,225	
2016	400002187	社会医療法人愛生会	3,300									3,300	3,280	
2016	992310799	社会医療法人杏樹会	9,270									9,270	9,222	
2016	581141811	社会医療法人医専会	3,900									3,900	3,835	
2016	010102597	社会医療法人仁仁会	6,179									6,179	6,220	
2016	992610294	社会医療法人岡本病院(財団)	6,526									6,526	6,439	
2016	280006054	社会医療法人加納岩	3,124									3,124	3,073	
2016	987017184	社会医療法人河北医療財団	6,003									6,003	5,792	
2016	470041681	社会医療法人畿内会同済総合病院	4,589									4,589	4,566	
2016	996610793	社会医療法人共愛会	3,930									3,930	4,059	
2016	588733583	社会医療法人協和会	3,900									3,900	3,284	
2016	730029793	社会医療法人近森会	10,339									10,339	10,612	
2016	310014705	社会医療法人聖山会	3,009									3,009	2,995	
2016	994710397	社会医療法人敬愛会	10,008									10,008	9,975	
2016	994420154	社会医療法人敬和会	3,823									3,823	3,853	
2016	160136442	社会医療法人公徳会	3,743									3,743	3,756	
2016	400518685	社会医療法人宏潤会	8,343									8,343	8,324	
2016	992710594	社会医療法人弘道会	7,722									7,722	7,536	
2016	992010193	社会医療法人財団慈泉会	9,474									9,474	9,429	
2016	540137292	社会医療法人財団聖フランシスコ会	5,194									5,194	5,120	
2016	200513856	社会医療法人財団石心会	10,987									10,987	10,819	
2016	993710392	社会医療法人財団大仙会総合病院同生病院	4,374									4,374	4,468	
2016	981567909	社会医療法人財団大和会	5,926									5,926	5,863	
2016	600035381	社会医療法人財団池尻会	15,698									15,698	16,029	
2016	380018245	社会医療法人財団真山会東寿総合病院	8,910									8,910	8,784	
2016	860001290	社会医療法人財団白土会	9,387									9,387	9,620	
2016	890159831	社会医療法人鹿角島愛小会	5,721									5,721	5,889	
2016	991410593	社会医療法人社団三思会	3,198									3,198	3,151	
2016	610022661	社会医療法人社団十全会	4,860									4,860	4,881	
2016	260140062	社会医療法人社団千葉県勤労者医療協会	3,591									3,591	3,494	
2016	260697009	社会医療法人社団木下会	13,432									13,432	11,937	
2016	992710398	社会医療法人若弘会	3,381									3,381	3,315	
2016	250221758	社会医療法人若竹会	4,603									4,603	4,545	
2016	300028298	社会医療法人城西医療財団	3,778		</									

①-1 特定事業所排出者

排出年度	特定排出者コード	特定排出者名	温室効果ガス算定排出量 (単位: tCO ₂)									合計(tCO ₂)		関連情報掲載頁
			エネルギー起源CO ₂	非エネルギー起源CO ₂	非エネルギー起源CO ₂ (廃棄物の原燃物使用) (注2)	CH ₄	N ₂ O	HFC	PFC	SF ₆	NF ₃	<参考>エネルギー起源CO ₂ (発電所等配分前)(注3)	調整前温室効果ガス排出量(注4)	
2016	570054815	社会医療法人清恵会	7,553									7,553	7,439	
2016	570022722	社会医療法人生長会	16,848									16,848	16,633	
2016	540302983	社会医療法人製鉄記念広島病院	5,477									5,477	5,398	
2016	810333843	社会医療法人製鉄記念八幡病院	6,595									6,595	6,595	
2016	820061589	社会医療法人雪の聖母会	15,549									15,549	16,002	
2016	450092422	社会医療法人蘇厚生会	4,769									4,769	4,744	
2016	586709354	社会医療法人大進会	4,141									4,141	4,177	
2016	400074453	社会医療法人大雄会	6,056									6,056	6,024	
2016	995110399	社会医療法人損心会	10,217									10,217	8,782	
2016	820017624	社会医療法人天神会	6,638							6,862	6,638	6,862		
2016	880025584	社会医療法人同心会	4,276								4,276	4,391		
2016	570008920	社会医療法人同仁会	4,111								4,111	4,233		
2016	580912012	社会医療法人美杉会	6,657								6,657	6,670		
2016	990110691	社会医療法人母恋	11,567								11,567	11,639		
2016	810043688	社会医療法人北九州病院	14,477								14,477	14,792		
2016	030072520	社会医療法人北斗	3,164								3,164	8,083		
2016	995110497	社会医療法人北陽会	3,912								3,912	3,609		
2016	400484738	社会医療法人名古屋記念財団	4,327								4,327	4,297		
2016	440030328	社会医療法人明陽会	4,195								4,195	4,168		
2016	150058549	社会医療法人明和会	7,545								7,545	7,570		
2016	900009314	社会医療法人友愛会	12,711								12,711	12,669		
2016	620052299	社会医療法人里仁会	5,175								5,175	5,193		
2016	890094781	社会医療法人緑泉会	4,478								4,478	4,611		
2016	010224876	社会福祉法人クビド・フェア	4,378								4,378	4,410		
2016	680048968	社会福祉法人こうほうえん	5,893								5,893	5,894		
2016	400901625	社会福祉法人サン・ビジョン	7,412								7,412	7,371		
2016	400573072	社会福祉法人サンライフ	6,004								6,004	5,954		
2016	340328365	社会福祉法人善若福祉会	6,378								6,378	6,399		
2016	610189153	社会福祉法人旭川平	9,140								9,140	9,186		
2016	401345229	社会福祉法人恩賜財団愛知県同僚援護会	4,232								4,232	4,209		
2016	990013061	社会福祉法人恩賜財団済生会	272,804								272,804	270,451		
2016	500190221	社会福祉法人京都社会事業財団	10,506								10,506	10,383		
2016	260459796	社会福祉法人九十九里ホーム	3,639								3,639	3,589		
2016	330072967	社会福祉法人敬老園	6,129								6,129	6,102		
2016	070015715	社会福祉法人幸清会	5,817								5,817	5,845		
2016	270122229	社会福祉法人埼玉医療福祉会	5,267								5,267	5,202		
2016	010348855	社会福祉法人札幌慈政会	4,816								4,816	4,841		
2016	988335719	社会福祉法人三井記念病院	7,692								7,692	7,804		
2016	800381549	社会福祉法人三隆会	14,636								14,636	14,597		
2016	340033029	社会福祉法人新潟市社会事業協会	7,263								7,263	7,290		
2016	200183217	社会福祉法人新潟市社会事業協会	6,049								6,049	5,965		
2016	600205041	社会福祉法人清書福祉協会	10,823								10,823	10,835		
2016	987839461	社会福祉法人聖陽会	4,328								4,328	4,296		
2016	430001068	社会福祉法人聖隷福祉事業団	52,168								52,168	51,738		
2016	350135447	社会福祉法人長岡三老人福祉会	7,239								7,239	7,264		
2016	350129584	社会福祉法人長岡福祉協会	9,660								9,660	9,746		
2016	586727441	社会福祉法人天心会	3,709								3,709	3,663		
2016	430133967	社会福祉法人天厚厚生会	11,825								11,825	11,744		
2016	981560659	社会福祉法人同愛記念病院財団	4,470								4,470	4,418		
2016	080056515	社会福祉法人歯健厚生院	11,262								11,262	11,320		
2016	010129044	社会福祉法人北海道リハビリ	7,692								7,692	8,136		
2016	010223350	社会福祉法人北海道社会事業協会	18,064								18,064	18,171		
2016	050123699	社会福祉法人北海道教育園	4,576								4,576	4,595		
2016	981572945	社会福祉法人北海道労働者医療協会	7,416								7,416	7,584		
2016	130062105	社会福祉法人敬愛会	6,856								6,856	6,880		
2016	010197071	社会福祉法人北海道労働者医療協会	9,960								9,960	11,920		
2016	990821772	取手市教育委員会	3,583								3,583	3,737		
2016	992720901	守口市	7,172								7,172	6,600		
2016	992720975	守口市教育委員会	3,311								3,311	3,260		
2016	992720920	守口市水道局	3,453								3,453	3,365		
2016	992520704	守山市	7,918								7,918	7,771		
2016	210000897	守山製薬株式会社	11,141								11,141	11,089		
2016	991720504	珠海市	3,717								3,717	3,666		
2016	990018491	海神化学工業株式会社	8,356								8,356	8,197		
2016	170013713	酒田共同火力発電株式会社	271,353			8,216					279,569	279,569		
2016	990620406	酒田市	10,994								10,994	11,041		
2016	990620470	酒田市教育委員会	7,241								7,241	7,083		
2016	990696306	酒田地区広域行政組合	12,400								12,400	12,400		
2016	988844528	首都高東道路株式会社	4,552								4,552	4,472		
2016	400063075	寿がまや食品株式会社	6,890								6,890	6,861		
2016	580407249	寿タイカスト工業株式会社	5,844								5,844	5,771		
2016	985207706	寿庵フロンテ株式会社	6,198								6,198	6,225		
2016	400046987	寿会屋工業株式会社	14,784								14,784	14,735		
2016	580567565	寿精版印刷株式会社	3,499								3,499	3,432		
2016	690181381	寿製菓株式会社	6,957								6,957	6,969		
2016	640356811	周蘭醸造株式会社	74,893								74,893	74,893		
2016	993521501	周南市	17,550								17,550	8,111		
2016	993521573	周南市教育委員会	5,683								5,683	5,703		
2016	993521528	周南市上下水道局	10,984								10,984	11,024		
2016	993583709	周南地区衛生施設組合									13,263	13,263		
2016	570054566	宗教法人ほんみち	3,673								3,673	3,620		
2016	580751323	宗教法人在日本南プレスビテリアンミッション	8,178								8,178	7,991		
2016	981597247	宗教法人真如苑	32,911								32,911	32,911		
2016	510201187	宗教法人天理教	32,061								32,061	31,543		
2016	410221338	宗教法人東方之光	4,071								4,071	4,155		
2016	985813958	宗教法人明治神宮	8,634								8,634	8,590		
2016	994022003	宗像市	8,995								8,995	9,498		
2016	994092509	宗像地区事務組合	3,464								3,464	3,593		
2016	992820504	宗本市	4,369								4,369	4,279		
2016	985014503	宗山製鋼株式会社	2,540								2,540	2,677		
2016	150004083	秋田ふたばく光業株式会社	4,132								4,132	4,134		
2016	150197631	秋田エフソン株式会社	11,093								11,093	11,152		
2016	150269338	秋田おほご農業協同組合	6,105								6,105	6,132		
2016	150292917	秋田ジンクソリューションズ株式会社	9,994								9,994	10,045		
2016	150334061	秋田ジンクリサイクリング株式会社	5,049								5,049	5,072		
2016	150247896	秋田しんせい農業協同組合	4,513								4,513	4,533		
2016	150101201	秋田ステーションビル株式会社	5,938								5,938	5,962		
2016	150001724	秋田プライウッド株式会社	18,072								18,072	18,153		
2016	150291080	秋田プリマ食品株式会社	4,881								4,881	4,897		
2016	150268813	秋田ふるさと農業協同組合	4,695								4,695	4,714		
2016	150175652	秋田ルビコン株式会社	6,033								6,033	6,053		
2016	150253141	秋田液酸工業株式会社	12,883								12,883	12,952		
2016	150003335	秋田基準職員株式会社	4,456								4,456	4,465		
2016	150175877	秋田井栗光株式会社	8,216								8,216	8,233		
2016	990500005	秋田県	72,750								94,826	95,171		
2016	990500909	秋田県教育委員会	21,468			12,501	9,575				21,468	21,537		
2016	990500103	秋田県警察本部	6,788								6,788	6,812		
2016	990500408	秋田県公営企業課	6,713								6,713	6,749		
2016	150129945	秋田県厚生農業協同組合連合会	35,791								35,791	36,631		
2016	990520106	秋田市	36,632			46,646	3,693				86,971	87,025		
2016	990520170	秋田市教育委員会	10,199								10,199	10,231		
2016	990520124	秋田市上下水道局	15,202								15,202	15,283		
2016	150126077	秋田指月株式会社	5,867								5,867	5,89		

①-1 特定事業所排出者

排出年度	特定排出者コード	特定排出者名	温室効果ガス算定排出量 (単位: tCO ₂)									合計(tCO ₂)		関連情報掲載頁	
			エネルギー起源CO ₂	非エネルギー起源CO ₂	非エネルギー起源CO ₂ (廃棄物の原燃物使用) (注2)	CH ₄	N ₂ O	HFC	PFC	SF ₆	NF ₃	<参考>エネルギー起源CO ₂ (発電所等配分前) (注3)	調整前温室効果ガス排出量 (注4)		調整後温室効果ガス排出量 (注5)
2016	985013471	秋田製糖株式会社	468,898										468,898	471,409	
2016	650100646	秋田製糖株式会社	34,603										34,603	34,705	
2016	150003667	秋田製糖株式会社	4,591										4,591	4,908	
2016	991221602	秋田製糖株式会社	16,833	21,799									38,632	38,343	
2016	991221621	秋田製糖株式会社	4,170										4,170	4,036	
2016	991221676	秋田製糖株式会社	4,869										4,869	5,001	
2016	990021000	秋田製糖株式会社	16,634										16,634	16,402	
2016	580728719	住ベシント防水株式会社	3,397										3,397	3,279	
2016	190030005	住化アグロ製造株式会社	6,058										6,058	6,079	
2016	580503719	住化カラー株式会社	9,674										9,674	9,487	
2016	580090673	住化コベストロウレタン株式会社	59,974										59,974	59,959	
2016	987740510	住化プラスチック株式会社	3,962										3,962	3,991	
2016	980868247	住化ポリカーボネート株式会社	81,766										81,766	81,766	
2016	983929991	住化加工紙株式会社	9,017										9,017	9,051	
2016	993810498	住化高純度ガス有限会社	28,938										28,938	28,935	
2016	010429461	住化高純度ガス有限会社	9,406										9,406	9,419	
2016	992510299	住化高純度ガス有限会社	12,424										12,424	12,196	
2016	433014754	住化エナジーエリアル株式会社	7,919										7,919	7,955	
2016	984571333	住化エナジーエリアル株式会社	3,482										3,482	3,495	
2016	967389048	住化エナジーエリアル株式会社	13,519										13,519	13,649	
2016	970068992	住化エナジーエリアル株式会社	8,108										8,108	7,979	
2016	040003277	住化エナジーエリアル株式会社	3,793										3,793	3,827	
2016	850260725	住化エナジーエリアル株式会社	14,052										14,052	14,531	
2016	987058427	住化エナジーエリアル株式会社	6,038										6,038	5,946	
2016	201334927	住化エナジーエリアル株式会社	2,729										2,729	4,928	
2016	130149548	住化エナジーエリアル株式会社	8,478										8,478	8,494	
2016	930015291	住化エナジーエリアル株式会社	3,134										3,134	3,096	
2016	410038987	住化エナジーエリアル株式会社	13,466										13,466	13,224	
2016	530473344	住化エナジーエリアル株式会社	7,098										7,098	6,921	
2016	580217825	住化エナジーエリアル株式会社	4,386										4,386	4,516	
2016	600016929	住化エナジーエリアル株式会社	4,997										4,997	5,016	
2016	530004309	住化エナジーエリアル株式会社	306,075	20,920									326,995	307,853	208
2016	985347402	住化エナジーエリアル株式会社	70,764										70,764	69,803	
2016	580000809	住化エナジーエリアル株式会社	2,405,409	32,692	17,634								2,500,332	2,486,434	
2016	740028767	住化エナジーエリアル株式会社	281,230			44,597						4,016,416	361,081	361,082	
2016	987885339	住化エナジーエリアル株式会社	24,923										24,923	24,763	
2016	985346700	住化エナジーエリアル株式会社	762,934	8,522									771,456	775,491	
2016	200507121	住化エナジーエリアル株式会社	9,350										9,350	9,254	
2016	988291929	住化エナジーエリアル株式会社	7,640										7,640	7,641	
2016	580022229	住化エナジーエリアル株式会社	2,557										2,557	1,831	
2016	740162441	住化エナジーエリアル株式会社	9,505										9,505	9,504	
2016	740223135	住化エナジーエリアル株式会社	3,468										3,468	3,472	
2016	981414507	住化エナジーエリアル株式会社	10,824										10,824	10,673	
2016	985346700	住化エナジーエリアル株式会社	27,400										27,400	27,159	
2016	580004067	住化エナジーエリアル株式会社	38,369										38,369	40,234	
2016	580000765	住化エナジーエリアル株式会社	105,938										105,938	104,876	
2016	580349898	住化エナジーエリアル株式会社	192,523										192,523	191,079	
2016	580392093	住化エナジーエリアル株式会社	20,882										20,882	27,989	
2016	985347206	住化エナジーエリアル株式会社	2,503,968	3,923,165	755,449	12,375	228,918						7,423,875	6,668,426	
2016	580002241	住化エナジーエリアル株式会社	162,263										162,263	159,323	
2016	967408466	住化エナジーエリアル株式会社	44,893										44,893	44,097	
2016	280059147	住化エナジーエリアル株式会社	22,431							6,771			29,202	28,970	
2016	570253381	住化エナジーエリアル株式会社	14,959							4,560			19,519	14,590	
2016	400578989	住化エナジーエリアル株式会社	19,521										19,521	19,103	
2016	580049720	住化エナジーエリアル株式会社	9,141										9,141	9,065	
2016	610065604	住化エナジーエリアル株式会社	55,874										55,874	56,084	
2016	110160851	住化エナジーエリアル株式会社	21,193							3,075			24,268	20,858	
2016	460008084	住化エナジーエリアル株式会社	59,021										59,021	58,427	
2016	550034610	住化エナジーエリアル株式会社	8,652										8,652	8,539	
2016	983389501	住化エナジーエリアル株式会社	2,976										2,976	2,936	
2016	985347378	住化エナジーエリアル株式会社	243,277										243,277	244,330	
2016	982512137	住化エナジーエリアル株式会社	4,909										4,909	4,935	
2016	400088735	住化エナジーエリアル株式会社	69,449										69,449	68,972	
2016	420037484	住化エナジーエリアル株式会社	5,960										5,960	5,903	
2016	580028819	住化エナジーエリアル株式会社	9,650										9,650	9,580	
2016	992311090	住化エナジーエリアル株式会社	3,938										3,938	3,370	
2016	370023223	住化エナジーエリアル株式会社	9,319										9,319	9,188	
2016	991521000	住化エナジーエリアル株式会社	11,542										11,542	11,600	
2016	991521073	住化エナジーエリアル株式会社	2,727										2,727	4,135	
2016	110220520	住化エナジーエリアル株式会社	4,775										4,775	4,796	
2016	990220601	住化エナジーエリアル株式会社	7,017										7,017	7,050	
2016	990220674	住化エナジーエリアル株式会社	3,690										3,690	3,702	
2016	990220656	住化エナジーエリアル株式会社	6,367										6,367	6,385	
2016	990286308	住化エナジーエリアル株式会社	4,040	15,527									19,567	19,583	
2016	991020801	住化エナジーエリアル株式会社	13,490										13,490	13,124	
2016	991020874	住化エナジーエリアル株式会社	3,105										3,105	3,033	
2016	991087309	住化エナジーエリアル株式会社	3,551	18,623									22,174	22,121	
2016	991333396	住化エナジーエリアル株式会社	16,134										16,134	16,852	
2016	991311307	住化エナジーエリアル株式会社	12,707										12,707	12,571	
2016	991311317	住化エナジーエリアル株式会社	7,658										7,658	7,210	
2016	986837981	住化エナジーエリアル株式会社	931							2,829			931	901	
2016	650007131	住化エナジーエリアル株式会社	12,619										12,619	12,623	
2016	993220300	住化エナジーエリアル株式会社	35,709	26,334								9,315	62,043	62,173	
2016	993220373	住化エナジーエリアル株式会社	5,758										5,758	5,779	
2016	993220328	住化エナジーエリアル株式会社	7,154										7,154	7,184	
2016	260367086	住化エナジーエリアル株式会社	28,951										28,951	28,209	
2016	988319564	住化エナジーエリアル株式会社	14,915										14,915	13,632	
2016	201769951	住化エナジーエリアル株式会社	4,960										4,960	4,388	
2016	985052701	住化エナジーエリアル株式会社	7,234,232	13,171	5,077	3,420	121,926						7,377,826	7,377,349	
2016	991333685	住化エナジーエリアル株式会社	4,531										4,531	4,431	
2016	986748952	住化エナジーエリアル株式会社	8,387												

①-1 特定事業所排出者

排出年度	特定排出者コード	特定排出者名	温室効果ガス算定排出量 (単位: tCO ₂)								合計(tCO ₂)		関連情報掲載頁	
			エネルギー起源CO ₂	非エネルギー起源CO ₂	非エネルギー起源CO ₂ (廃棄物の原燃物使用) (注2)	CH ₄	N ₂ O	HFC	PFC	SF ₆	NF ₃	<参考>エネルギー起源CO ₂ (発電所等配分前) (注3)		調整前温室効果ガス排出量 (注4)
2016	985186080	小岩井乳業株式会社	7,795									7,795	7,803	
2016	985186123	小岩井農牧株式会社				3,671						3,671	3,671	
2016	263096583	小久保製氷冷蔵株式会社	10,563									10,563	10,390	
2016	610049370	小松工業株式会社	7,536									7,536	7,566	
2016	991321072	小倉井市教育委員会	3,914									3,914	3,857	
2016	990640104	小国町	4,259									4,259	4,254	
2016	150206301	小坂製錬株式会社	139,884									139,884	140,157	
2016	240119821	小山化学株式会社	9,764									9,764	9,480	
2016	510312613	小山株式会社	9,219									9,219	9,169	
2016	990985201	小山市広域保健衛生組合	2,528									2,528	5,092	
2016	990920805	小山市	9,257									9,257	4,842	
2016	990920879	小山市教育委員会	3,968									3,968	2,643	
2016	240440044	小山農業協同組合	4,020									4,020	3,740	
2016	840207134	小糸九州株式会社	22,090									22,090	22,786	
2016	992020906	小笠原市	5,428									5,428	5,393	
2016	380029310	小笠原工業株式会社	6,126									6,126	6,059	
2016	380109312	小松シヤリング株式会社	5,739									5,739	5,638	
2016	710024435	小松印刷株式会社	14,579									14,579	14,864	
2016	991720308	小松市	19,845									19,845	19,522	
2016	991720371	小松市教育委員会	5,168									5,168	5,104	
2016	380027173	小松精練株式会社	119,025									119,025	118,735	
2016	380157202	小松製瓦株式会社	6,020									6,020	5,982	
2016	993620301	小松島市	4,371									4,371	4,481	
2016	460014537	小森精機株式会社	7,232									7,232	7,174	
2016	040630071	小清水町農業協同組合	7,426									7,426	7,473	
2016	520022608	小西化学工業株式会社	8,062									8,062	7,996	
2016	991530908	小千谷市	7,720									7,720	7,751	
2016	400190391	小川工業株式会社 (愛知県)	5,638									5,638	5,608	
2016	200126852	小川工業株式会社 (神奈川県)	4,732									4,732	4,677	
2016	580000587	小川香料株式会社	13,693									13,693	13,671	
2016	530026638	小泉製麻株式会社	4,844									4,844	4,413	
2016	230030681	小倉クラッチ株式会社	10,671									10,671	10,509	
2016	810316998	小倉ターミナルビル株式会社	5,659									5,659	5,806	
2016	810030355	小倉合成工業株式会社	8,989									8,989	9,070	
2016	580315334	小太郎漢方製薬株式会社	7,497									7,497	7,426	
2016	990120301	小樽市	5,444									5,444	5,326	
2016	990120374	小樽市教育委員会	7,301									7,301	6,532	
2016	990120329	小樽市水道局	9,244									9,244	11,397	11,482
2016	990120356	小樽市病院局	5,168			2,153						5,168	5,206	
2016	980285281	小田急バス株式会社	6,006									6,006	5,930	
2016	985083789	小田急商事株式会社	19,841									19,841	19,771	
2016	985083805	小田急不動産株式会社	115,836									115,836	114,135	
2016	985083931	小田急不動産株式会社	7,039									7,039	6,148	
2016	991420606	小田原市	25,371									25,371	25,006	
2016	991420670	小田原市教育委員会	3,317									3,317	2,780	
2016	401196684	小田陶器株式会社	3,754									3,754	3,750	
2016	401507917	小島プレス工業株式会社	15,287									15,287	15,175	
2016	985186590	小島化学薬品株式会社	4,061									4,061	3,234	
2016	401559870	小島産業株式会社 (愛知県)	3,301									3,301	3,274	
2016	570034081	小島産業株式会社 (大阪府)	7,882									7,882	7,739	
2016	991820401	小浜市	4,992									4,992	4,878	
2016	991382321	小浜市、村山、大和衛生組合	3,643			32,439						35,082	35,919	
2016	991321107	小浜市	3,621									3,621	3,301	
2016	991321171	小浜市教育委員会	4,830									4,830	4,956	
2016	992385109	小牧岩倉衛生組合	6,631			20,027						26,658	26,652	
2016	992321907	小牧市	7,206									7,206	7,197	
2016	992321971	小牧市教育委員会	5,914									5,914	6,469	
2016	190213481	小名浜吉野石管株式会社	63,443									63,443	63,482	
2016	140005031	小名浜蒸溜株式会社	4,081									4,081	4,086	
2016	985084151	小名浜製糖株式会社	283,735			181,812						465,547	284,501	
2016	987077754	小名浜石油株式会社	40,179									40,179	40,199	
2016	400021540	小本製工業株式会社	6,431									6,431	6,378	
2016	985084301	小野産業株式会社	5,467									5,467	5,407	
2016	410003993	小野製糖株式会社	12,499									12,499	12,376	
2016	985084400	小野田化学工業株式会社	31,517									31,517	31,670	
2016	650078803	小野田薬業開発株式会社	3,912									3,912	3,929	
2016	580001842	小野薬品工業株式会社	30,378									30,378	29,911	
2016	400043841	小林クリエイト株式会社	8,840									8,840	8,750	
2016	390020452	小林化工株式会社	10,816									10,816	10,661	
2016	994520507	小林市	6,059									6,059	6,275	
2016	370163743	小林製菓ブラックス株式会社	3,802									3,802	3,729	
2016	580006221	小林製菓株式会社	4,396									4,396	4,315	
2016	540014247	小澤染工株式会社	3,688									3,688	3,666	
2016	993421003	庄原市	12,052									12,052	12,095	
2016	170031650	庄内たがわ農業協同組合	4,800									4,800	4,816	
2016	170029508	庄内みどり農業協同組合	5,607									5,607	5,686	
2016	390004566	庄内製糖株式会社	6,440									6,440	2,529	
2016	980906581	昭栄製糖株式会社	85,261									85,261	85,051	
2016	582024935	昭栄ケミカル株式会社	4,057									4,057	4,013	
2016	985322001	昭栄化工株式会社	3,921									3,921	4,260	
2016	991320709	昭島市	7,559									7,559	6,910	
2016	991320772	昭島市教育委員会	4,568									4,568	4,509	
2016	370040162	昭北ラミネート工業株式会社	4,869									4,869	4,844	
2016	985322031	昭和KDF株式会社	10,120									10,120	10,069	
2016	570051368	昭和アルミニウム缶株式会社	89,909									89,909	89,035	
2016	980176812	昭和オプトロニクス株式会社	3,059									3,059	3,004	
2016	450046626	昭和コンクリート工業株式会社	4,955									4,955	4,765	
2016	985321907	昭和シェル石油株式会社	18,120									18,120	19,027	
2016	992710791	昭和ステアテック株式会社	3,228									3,228	2,984	
2016	985321809	昭和タックス株式会社	6,042									6,042	5,945	
2016	840174089	昭和フード株式会社	3,427									3,427	3,534	
2016	034008410	昭和フーズ株式会社	12,345									12,345	9,853	
2016	580474985	昭和フロダック株式会社	7,611									7,611	6,831	
2016	985320104	昭和ホールディングス株式会社	4,247									4,247	4,216	
2016	900022316	昭和化学工業株式会社 (沖縄県)	9,640									9,640	9,621	
2016	985315712	昭和化学工業株式会社 (東京都)	19,023									19,023	19,039	
2016	580090682	昭和化工株式会社	6,720									6,720	6,641	
2016	985315875	昭和化成工業株式会社	4,912									4,912	4,829	
2016	985320900	昭和産業株式会社	254,239									254,239	252,957	
2016	985324337	昭和四日市石油株式会社	1,663,688			14,552						1,678,440	1,663,001	
2016	570045324	昭和精工株式会社	7,286									7,286	6,886	
2016	800039482	昭和製糖株式会社	4,264									4,264	4,368	
2016	220129375	昭和製糖株式会社	7,411									7,411	7,299	
2016	967468769	昭和重工業HDD山形株式会社	30,463									30,463	44,050	44,034
2016	261074529	昭和重工業エレクトロニクス株式会社	22,674									22,674	10,332	
2016	985322403	昭和重工業ガスプロダック株式会社	29,060									29,060	28,613	
2016	983814141	昭和重工業セラミックス株式会社	23,339									23,339	22,940	
2016	200386231	昭和重工業パッケージング株式会社	14,858									14,858	14,643	
2016	985323008	昭和重工業株式会社	2,096,704			74,019						2,170,723	2,193,805	
2016	987242301	昭和電線ケーブルシステム株式会社	60,394									60,394	60,104	
2016	985323705	昭和飛行機工業株式会社	26,604									26,604	26,214	
2016	991380402	昭和病院企業団	8,003									8,003	7,917	
2016	400059881	昭和包装工業株式会社	4,430									4,430	4,411	
2016	400359373</													

①-1 特定事業所排出者

排出年度	特定排出者コード	特定排出者名	温室効果ガス算定排出量 (単位: tCO ₂)									合計(tCO ₂)		関連情報掲載頁
			エネルギー- 起源CO ₂	非エネルギー- 起源CO ₂	非エネルギー- 起源CO ₂ (廃棄物の原 燃料使用) (注2)	CH ₄	N ₂ O	HFC	PFC	SF ₆	NF ₃	<参考> エネルギー 起源CO ₂ (発電所等配 分前)(注3)	調整前温 室効果ガ ス排出量 (注4)	
2016	440093112	松茶製菓株式会社	5,499									5,499	5,474	
2016	932096008	松浦地区広域施設組合		46,905								46,905	46,905	
2016	982438263	松岡商事株式会社	3,654									3,654	2,732	
2016	982682164	松岡地所株式会社	3,874									3,874	3,931	
2016	982721702	松原市	3,043									3,043	2,764	
2016	991220703	松戸市	12,706	37,255								49,961	49,708	
2016	991220777	松戸市教育委員会	11,248									11,248	10,515	
2016	991220759	松戸市病院事業	7,746									7,746	7,665	
2016	993220103	松江市	23,657	9,398								33,055	33,121	
2016	993220177	松江市教育委員会	12,325									12,325	12,376	
2016	993220121	松江市上下水道局	8,636									8,636	8,673	
2016	993220159	松江市立病院	7,774									7,774	7,796	
2016	993210199	松江第一精工株式会社	5,395									5,395	5,418	
2016	690060652	松江保健生活協同組合	5,001									5,001	5,023	
2016	470133219	松阪製産株式会社	12,506									12,506	12,476	
2016	992420404	松阪市	11,773	32,490								44,263	44,136	
2016	992420478	松阪市教育委員会	5,038									5,038	5,004	
2016	470019591	松阪精工株式会社	3,985									3,985	3,953	
2016	710093432	松山オキシトン株式会社	12,801									12,801	13,155	
2016	330207979	松山技研株式会社	6,313									6,313	6,269	
2016	740051630	松山酸毒株式会社	14,515									14,515	14,916	
2016	993820106	松山市	47,236	61,403		10,765						119,404	120,363	
2016	993820170	松山市教育委員会	12,698									12,698	12,624	
2016	993820124	松山市公営企業局	13,422									13,422	13,792	
2016	740247880	松山総合開発株式会社	4,649									4,649	4,755	
2016	580010799	松山化学工業株式会社	58,324									58,324	58,172	
2016	985314608	松竹株式会社	10,195									10,195	10,042	
2016	984033138	松田産業株式会社	8,710		4,892							14,602	9,613	
2016	840009460	松田製菓株式会社	3,778									3,778	3,820	
2016	810003438	松尾製菓株式会社	4,356									4,356	4,479	
2016	580195291	松尾製菓株式会社	7,659									7,659	7,482	
2016	985767309	松壽金属工業株式会社	18,189									18,189	18,081	
2016	410063533	松壽製紙株式会社	4,398									4,398	4,358	
2016	390001137	松文産業株式会社	21,369									21,369	21,126	
2016	300049153	松本ハイランド農業協同組合	6,164									6,164	6,128	
2016	309000000	松本市	25,532									25,532	25,382	
2016	992020270	松本市教育委員会	9,247									9,247	9,197	
2016	600107424	松本市工業株式会社	11,055									11,055	11,084	
2016	580057801	松本油脂製菓株式会社	13,134									13,134	13,056	
2016	220042390	松本精工株式会社	7,844									7,844	7,704	
2016	580309711	松本工業株式会社	5,947									5,947	6,011	
2016	570007495	松浪硝子工業株式会社	5,733									5,733	5,590	
2016	992220305	沼津市	24,807									24,807	24,433	
2016	992220379	沼津市教育委員会	5,222									5,222	5,149	
2016	985684547	沼津塔鋼株式会社	10,981									10,981	10,946	
2016	991020604	沼田市	4,420									4,420	3,559	
2016	991410790	湘南CORUNENERGY株式会社	5,600									5,600	5,524	
2016	200463527	湘南ステーションビル株式会社	5,789									5,789	5,609	
2016	992221204	焼津市	5,549									5,549	5,512	
2016	992221278	焼津市教育委員会	4,740									4,740	4,711	
2016	992221250	焼津市立総合病院	4,932									4,932	4,906	
2016	420048593	焼津水産化学工業株式会社	7,825									7,825	7,791	
2016	580181810	焼田ファクトリー・ジャパン株式会社	5,515									5,515	5,412	
2016	992093301	上伊那広域連合	3,046	9,882								12,928	12,906	
2016	300150525	上伊那農業協同組合	5,442									5,442	5,404	
2016	960326224	上越エネルギーサービス株式会社	286							19,699		286	286	
2016	360052277	上越フーズ株式会社	3,059									3,059	3,071	
2016	220181099	上越印刷工業株式会社	2,906									2,906	2,869	
2016	350079473	上越工業株式会社	3,973									3,973	3,994	
2016	991522203	上越市	34,481	9,095								43,576	43,685	
2016	991522221	上越市ガス水道局	4,313									4,313	4,336	
2016	991522277	上越市教育委員会	8,838									8,838	8,855	
2016	985063553	上原ネームプレート工業株式会社	4,107									4,107	4,138	
2016	130001493	上山製紙株式会社	6,235									6,235	6,287	
2016	991632205	上野町	5,811									5,811	5,732	
2016	580189711	上野製機株式会社	48,218									48,218	46,830	
2016	992020304	上田市	16,370									16,370	16,260	
2016	992020378	上田市教育委員会	7,340									7,340	7,308	
2016	450046733	上田石灰製造株式会社	29,751	157,912	78,338							266,001	187,581	
2016	992094003	上田地域広域連合	6,344									6,344	6,310	
2016	240133689	上野菅厚生農業協同組合連合会	4,653									4,653	4,645	
2016	991121901	上屋市	9,741	34,171								43,912	44,759	
2016	991121975	上屋市教育委員会	4,587									4,587	4,757	
2016	270328143	上屋市開業株式会社	3,154									3,154	3,301	
2016	470164064	上野キヤノンマテリアル株式会社	35,617									35,617	35,324	
2016	580001957	上野製菓株式会社	36,897									36,897	36,640	
2016	580167751	上野印刷株式会社	4,372									4,372	4,371	
2016	890018298	上野製菓株式会社	9,544									9,544	9,782	
2016	710031556	城山製紙株式会社	7,350									7,350	7,484	
2016	987177277	城山製紙株式会社	3,470									3,470	3,439	
2016	580544696	城東テクノ株式会社	7,915							1,753		7,915	7,743	
2016	984370175	城東リロン株式会社	4,524									4,524	4,442	
2016	992682005	城南衛生管理組合	6,987	42,321								49,308	49,176	
2016	985325316	城南信用金庫	5,787									5,787	5,891	
2016	985100951	城北信用金庫	3,923									3,923	3,860	
2016	992620773	城陽市教育委員会	3,726									3,726	3,335	
2016	992620728	城陽市上下水道部	2,902									2,902	2,828	
2016	992321602	城陽市	7,821									7,821	7,763	
2016	992384101	常滑武豊衛生組合クリーンセンター		16,344								16,344	16,344	
2016	022002342	常滑製菓株式会社	23,464									23,464	23,557	
2016	353002382	常滑工業株式会社	5,564									5,564	5,731	
2016	990889509	常盤橋地方広域市町村圏事務組合	3,298	23,834		2	1,078					28,212	28,269	
2016	960153703	常盤橋インベストメント特定目的会社	2,555									2,555	2,680	
2016	991110698	常盤工業株式会社・東亜道路工業株式会 社・株式会社佐藤渡辺共同企業体	2,371									2,371	2,418	
2016	985551907	常盤工業株式会社・道路工業株式会社共同 企業体	3,071									3,071	3,057	
2016	580330887	常盤薬品工業株式会社	3,805									3,805	3,786	
2016	985551809	常盤共同火力株式会社	589,985				12,565			8,022,767		602,550	602,604	
2016	985552001	常盤製産株式会社	18,414									18,414	18,476	
2016	710114407	常盤バルブ工業株式会社	9,547									9,547	10,035	
2016	500034924	常盤製紙株式会社	9,373									9,373	9,314	
2016	990821208	常陸大田市	9,726									9,726	9,409	
2016	990822500	常陸大田市	6,661									6,661	6,956	
2016	570022894	常陸大田市工業株式会社	16,626									16,626	16,397	
2016	530117465	相田製油株式会社	8,835									8,835	8,899	
2016	580345709	伸興電線株式会社	4,780									4,780	4,910	
2016	380036501	伸興化学株式会社	13,034									13,034	12,786	
2016	550033068	伸和株式会社	2,589									2,589	2,569	
2016	300056452	信英蓄電池株式会社	78,524									78,524	77,943	
2016	985330307	信誠ポリマー株式会社	12,350									12,350	12,206	
2016	985330101	信誠化学工業株式会社	684,488	652	31,558							716,698	682,656	
2016	982310374	信誠石英株式会社	25,717									25,717	26,020	
2016	330010427	信誠電線株式会社	6,864									6,864	6,814	
2016	9810254													

①-1 特定事業所排出者

排出年度	特定排出者コード	特定排出者名	温室効果ガス算定排出量 (単位: tCO ₂)								合計(tCO ₂)		関連情報掲載頁	
			エネルギー- 起源CO ₂	非エネルギー- 起源CO ₂	非エネルギー- 起源CO ₂ (廃棄物の原 燃料使用) (注2)	CH ₄	N ₂ O	HFC	PFC	SF ₆	NF ₃	<参考> エネルギー- 起源CO ₂ (発電所等配 分前)(注3)		調整前温 室効果ガ ス排出量 (注4)
2016	980708600	信金中央金庫	17,723									17,723	17,444	
2016	330533391	信州うえた農業協同組合	3,125									3,125	3,111	
2016	330024703	信州ハム株式会社	7,286									7,286	7,248	
2016	352001218	信州ビルラック株式会社	18,403									18,403	18,368	
2016	300166249	信州ミルクランド株式会社	8,332									8,332	8,300	
2016	983039924	信州吉野電機株式会社	2,968									2,968	2,945	
2016	300206569	信州諏訪農業協同組合	3,890									3,890	3,867	
2016	987064854	信組情報サービス株式会社	4,502									4,502	4,429	
2016	330059562	信濃機工株式会社	3,610									3,610	3,585	
2016	330091102	信濃高原食品株式会社	8,495									8,495	8,402	
2016	985330700	信濃電気製錬株式会社	2,467									2,467	2,451	
2016	330020058	信濃毎日新聞株式会社	5,232									5,232	5,191	
2016	500131964	信和精工株式会社	12,499									12,499	12,257	
2016	992721506	埴原川市	9,861	20,725								30,586	30,376	
2016	992721570	埴原川市教育委員会	4,561									4,561	3,746	
2016	580364151	新コスモス電機株式会社	3,931									3,931	3,855	
2016	967465284	新コスモス化成株式会社	15,402									15,402	15,599	
2016	550128439	新旭電子化成株式会社	13,261									13,261	12,944	
2016	983373539	新旭電子工業山梨株式会社	13,035									13,035	12,828	
2016	360048345	新井工業株式会社	3,732									3,732	3,609	
2016	984449561	新井総合施設株式会社				55,729						55,729	58,643	
2016	870097507	新栄合板工業株式会社	10,694									10,694	11,070	
2016	584014974	新栄商事株式会社	3,092									3,092	3,014	
2016	400060912	新英金属株式会社	3,263									3,263	3,244	
2016	201000127	新橋浜ステーション開発株式会社	6,091									6,091	6,051	
2016	992858600	新橋東町	2,769									2,769	2,710	
2016	580897063	新栄工業株式会社	7,154									7,154	7,242	
2016	340231557	新潟クオリティサービス株式会社	3,605									3,605	3,621	
2016	987419171	新潟トランス株式会社	3,232									3,232	0	
2016	340022351	新潟運輸株式会社	5,787									5,787	5,748	
2016	991510491	新潟濃酸株式会社	8,956									8,956	9,004	
2016	350162561	新潟岡本硝子株式会社	7,607									7,607	7,643	
2016	340024810	新潟吉野石膏株式会社	46,355									46,355	46,379	
2016	991500000	新潟県	65,928			3,032	3,939					72,899	73,196	
2016	991500609	新潟県企業局	4,460									4,460	4,484	
2016	991500903	新潟県教育委員会	27,147									27,147	27,236	
2016	991500108	新潟県警察本部	6,941									6,941	6,907	
2016	340201567	新潟県厚生農業協同組合連合会	40,075									40,075	41,154	
2016	991500501	新潟県病院局	33,986									33,986	34,078	
2016	981404556	新潟原動機株式会社	16,048									16,048	16,036	
2016	340022548	新潟化成株式会社	5,076									5,076	5,037	
2016	340022728	新潟合板興業株式会社	3,680									3,680	4,232	
2016	995700009	新潟市	75,122	94,581								172,729	172,384	
2016	995700902	新潟市教育委員会	24,161				3,026					24,161	22,931	
2016	995700205	新潟市水道局	18,905									18,905	18,925	
2016	995700500	新潟市市民病院	11,041									11,041	11,068	
2016	340379627	新潟森紙業株式会社	2,940									2,940	2,947	
2016	340164221	新潟機工株式会社	11,901									11,901	11,918	
2016	350170974	新潟太陽電機株式会社	40,351									40,351	40,335	
2016	340102943	新潟鑄材株式会社	5,055									5,055	5,061	
2016	580029567	新潟西製鋼株式会社	147,207									147,207	144,476	
2016	130168449	新潟手農協同組合	5,628									5,628	5,853	
2016	985332778	新潟合成株式会社	5,178									5,178	5,123	
2016	993020701	新潟市	8,107									8,107	7,965	
2016	740238399	新潟県マテリアル株式会社	5,494									5,494	5,494	
2016	993820509	新潟県庁	18,122	14,995								33,117	33,567	
2016	993820572	新潟県庁教育委員会	6,160									6,160	6,300	
2016	556009936	新潟県電子株式会社	17,144									17,144	17,144	
2016	710231824	新潟県補助株式会社	6,330									6,330	6,504	
2016	570026973	新潟化成工業株式会社	9,417									9,417	9,369	
2016	410010370	新潟製紙株式会社	6,618									6,618	6,555	
2016	580083641	新潟化学工業株式会社	8,143									8,143	8,039	
2016	580324549	新潟化成株式会社	4,033									4,033	3,932	
2016	810079090	新潟工業株式会社	11,853									11,863	11,111	
2016	400061357	新潟県工業株式会社	16,534									16,534	16,504	
2016	993321008	新潟市	12,379	5,573								17,952	17,995	
2016	330022419	新光電気工業株式会社	169,206									169,206	168,622	
2016	750025849	新泉空調工業株式会社	3,726									3,726	3,714	
2016	100801659	新津リサイクル株式会社	6,128									6,128	6,160	
2016	730166797	新高知車工株式会社	6,471									6,471	6,636	
2016	991123002	新庄市	4,749									4,749	4,155	
2016	991123076	新庄市教育委員会	4,580									4,580	3,056	
2016	010429819	新乳業株式会社	4,601									4,601	4,633	
2016	988115134	新農業化学株式会社	16,827									16,827	16,946	
2016	985013801	新栄木工業株式会社	15,740									15,740	16,814	
2016	991310480	新潟アイランド管理組合	14,067									14,067	13,925	
2016	986021763	新潟エス・エスビル株式会社	8,697									8,697	8,609	
2016	987077211	新潟ウィーンビル管理株式会社	3,270									3,270	3,221	
2016	986713115	新潟スクエアタワー管理組合 新潟スクエアタワー管理事務所	3,299									3,299	3,256	
2016	982849671	新潟センタービル管理株式会社	15,326									15,326	15,145	
2016	991330090	新潟フロントタワー管理組合	3,816									3,816	4,294	
2016	991310408	新潟区	22,110									22,110	22,158	
2016	991310471	新潟区教育委員会	7,495									7,495	7,174	
2016	986028049	新潟国際ビルディング管理者東京都市開発株式会社	10,629									10,629	10,521	
2016	984411911	新潟南エネルギーサービス株式会社	3,476							14,531		3,476	3,450	
2016	986500617	新潟熱供給株式会社	248							4,297		248	213	
2016	991320997	新潟文化クイントビル管理組合	7,244									7,244	6,492	
2016	985334807	新潟細管機株式会社	3,337									3,337	3,328	
2016	994241108	新上五島町	6,441	4,075								10,516	10,714	
2016	992322109	新城市	11,533	6,882								18,415	19,345	
2016	400061633	新生工業株式会社	7,774									7,774	7,754	
2016	984600346	新生ファンショナル株式会社	2,996									2,996	3,307	
2016	500043736	新生化学工業株式会社	4,551									4,551	4,319	
2016	581097006	新生電子株式会社	4,853									4,853	4,841	
2016	991689208	新川広域圏事務組合	5,635	15,268								20,903	20,810	
2016	201103302	新相模酸産株式会社	69,058									69,058	67,815	
2016	987046865	新第一埠位株式会社	17,943									17,943	17,943	
2016	520046824	新中村化学工業株式会社	9,342									9,342	9,219	
2016	580021891	新田セラテン株式会社	25,030									25,030	25,036	
2016	985335706	新電元工業株式会社	7,416									7,416	7,410	
2016	985335724	新都市センター開発株式会社	9,283									9,283	9,152	
2016	933469470	新都市熱供給株式会社	2,131							14,781		2,131	2,010	
2016	440165104	新東リテラック株式会社	4,739									4,739	4,727	
2016	450030223	新東洋タイカスト株式会社	4,052									4,052	4,038	
2016	075018489	新東濃製紙株式会社	73,669	7,543	46,914	2,239	2,988					133,353	86,439	
2016	400227141	新東株式会社	30,584									30,584	30,545	
2016	400061713	新東工業株式会社	37,073									37,073	36,838	
2016	260107238	新東日本製鋼株式会社	66,547									66,547	66,487	
2016	150295623	新東北メタル株式会社	5,164									5,164	4,780	
2016	690014551	新東洋管板株式会社	25,634									25,634	25,656	
2016	987993256	新日化エアーウォーター株式会社	22,104									22,104	22,462	
2016	983086728	新日化エポキシ製造株式会社	17,186									17,186	15,934	
2016	980903570	新日化カーボン株式会社	7,120	106,302										

①-1 特定事業所排出者

排出年度	特定排出者コード	特定排出者名	温室効果ガス算定排出量 (単位: tCO ₂)								合計(tCO ₂)		関連情報掲載頁	
			エネルギー起源CO ₂	非エネルギー起源CO ₂	非エネルギー起源CO ₂ (廃棄物の原燃料使用) (注2)	CH ₄	N ₂ O	HFC	PFC	SF ₆	NF ₃	<参考>エネルギー起源CO ₂ (発電所等配分前) (注3)		調整前温室効果ガス排出量 (注4)
2016	967359586	泰食品株式会社	6,633									6,633	6,534	
2016	991421102	奈野市	12,445									12,445	12,184	
2016	500034082	進工業株式会社	3,027									3,027	2,947	
2016	200169426	人の森株式会社	8,603									8,603	9,575	
2016	994398607	人吉球磨五行政政組合	5,250	8,244								13,494	13,663	
2016	330020737	仁科工業株式会社	6,271									6,271	6,223	
2016	990936108	牛車町	5,118									5,118	3,257	
2016	070020850	陣上工業株式会社	7,405	8,818								16,223	16,221	
2016	300216761	諏訪エネルギーサービス株式会社	1,101								2,912	1,101	1,100	
2016	992020609	諏訪市	6,642									6,642	6,597	
2016	992088507	諏訪中央病院組合	5,348									5,348	5,323	
2016	500024196	須賀川市	2,619									2,619	2,580	
2016	990720706	須賀川市	7,110									7,110	6,990	
2016	990720770	須賀川市教育委員会	3,023									3,023	2,742	
2016	994093506	須賀川町二ヶ町清掃施設組合	10,042									10,042	10,204	
2016	992020701	須賀川市	6,515									6,515	6,217	
2016	980079121	須賀川工業株式会社	3,911									3,911	3,843	
2016	985480505	岡本印刷株式会社	20,916									20,916	20,619	
2016	200233803	岡南鍛工株式会社	13,762									13,762	13,616	
2016	991420802	罇子市	5,473	3,422								8,895	9,020	
2016	992720509	吹田市	21,183	49,398								70,581	70,139	
2016	992720572	吹田市教育委員会	9,499									9,499	9,306	
2016	992720527	吹田市水道部	5,828									5,828	5,679	
2016	990820102	水戸市	17,893	16,113								34,006	33,865	
2016	990820176	水戸市教育委員会	5,825									5,825	5,757	
2016	990820121	水戸市水道部	9,345									9,345	9,176	
2016	250378934	水戸信用金庫	2,560									2,560	2,515	
2016	760154401	水島エコーワークス株式会社	25,552	9,331								37,583	28,352	
2016	760149376	水島エコーエヌジー株式会社	21,440									21,440	20,536	
2016	760029752	水島プレス工業株式会社	4,944									4,944	5,030	
2016	760106127	水島リバーメント株式会社	16,915									16,915	16,952	
2016	760029037	水島機工株式会社	6,701									6,701	6,728	
2016	760029242	水島合金鉄株式会社	326,364	15,591								341,955	342,120	
2016	760034270	水島プラスチック株式会社	13,559									13,559	13,610	
2016	400260234	水野産業株式会社	7,012									7,012	7,158	
2016	670020211	水野商事株式会社	4,543									4,543	4,548	
2016	580075434	水澤化学工業株式会社	30,480									30,480	31,009	
2016	600672671	瑞穂リゾート株式会社	4,823									4,823	4,843	
2016	992120901	瑞穂市	5,956	5,007								10,963	10,929	
2016	370127443	瑞穂市	11,914									11,914	11,890	
2016	820046994	瑞穂プラスチック工業株式会社	7,093									7,093	7,358	
2016	400342948	杉江製陶株式会社	4,825									4,825	4,816	
2016	985344222	杉谷金属工業株式会社	3,913									3,913	3,946	
2016	260110538	杉田建材株式会社	3,350	32,000								35,350	35,322	
2016	991311503	杉山区	14,913									14,913	14,720	
2016	991311577	杉山区教育委員会	13,891									13,891	13,827	
2016	740028598	杉野製紙株式会社	5,903									5,903	5,958	
2016	760005616	菅公学生服株式会社	3,770									3,770	3,427	
2016	540001599	菅野包装資材株式会社	4,463									4,463	4,379	
2016	992222005	諏訪市	5,083									5,083	5,020	
2016	985351601	穂積重工業株式会社	40,605									40,605	40,529	
2016	991311208	穂積区	26,721									26,721	26,342	
2016	991311272	穂積区教育委員会	16,589									16,589	16,565	
2016	620145450	穂積区福祉委員会	7,396									7,396	7,401	
2016	992320409	瀬戸市	11,095									11,095	11,024	
2016	400220464	瀬戸信用金庫	3,828									3,828	3,800	
2016	620094101	瀬戸内共同火力株式会社	395,215								6,351,863	395,215	395,215	
2016	993321204	瀬戸内市	4,728									4,728	4,753	
2016	580005691	瀬尾高圧工業株式会社	5,971									5,971	5,901	
2016	260991351	成田国際空港株式会社	174,633									174,633	177,403	
2016	991221101	成田市	11,166	37,169								48,335	48,296	
2016	991221175	成田市教育委員会	6,383									6,383	6,308	
2016	981054261	建邦PMC株式会社	13,783									13,783	13,579	
2016	230018131	瀬野物産株式会社	2,968									2,968	2,926	
2016	760038143	正田製鋼株式会社	11,214									11,214	11,219	
2016	240220022	正田プレス株式会社	3,137									3,137	4,021	
2016	230009817	正田醤油株式会社	4,052									4,052	5,989	
2016	580008502	正岡化学工業株式会社	18,791									18,791	18,834	
2016	240403784	清風任車株式会社	40,998									40,998	40,284	
2016	420224718	清水エール・エヌ・ジー株式会社	19,571									19,571	19,426	
2016	985302607	清水建設株式会社	25,022									25,022	0	
2016	450048111	清水工業株式会社	11,092									11,092	11,030	
2016	420019987	清水漆器料株式会社	9,763									9,763	9,718	
2016	985302705	清水銅鐵株式会社	74,076									74,076	74,820	
2016	340008262	清水商事株式会社	9,741									9,741	9,789	
2016	985302948	清水地所株式会社	5,398									5,398	5,397	
2016	300040885	清水川マッキンズ株式会社	8,910									8,910	8,780	
2016	985153900	清水建設工業株式会社	8,910									8,910	8,780	
2016	880003040	清水機工株式会社	3,076									3,076	3,152	
2016	040620314	清里町農業協同組合	7,528									7,528	7,576	
2016	580791356	清和ウエックス株式会社	6,081									6,081	6,052	
2016	984011946	清和総合建物株式会社	13,022									13,022	12,791	
2016	580061537	清和肥料工業株式会社	5,209									5,209	5,233	
2016	985351808	北化学工業株式会社	25,285									25,285	24,990	
2016	580658141	生活協同組合おおさかバルコープ	9,832									9,832	8,912	
2016	610006828	生活協同組合おかもやまコープ	12,416									12,416	12,470	
2016	870015207	生活協同組合くまもと	4,284									4,284	4,439	
2016	400099466	生活協同組合コープあいち	7,680									7,680	7,620	
2016	190102392	生活協同組合コープあいの	6,107									6,107	6,136	
2016	110124149	生活協同組合コープおふり	3,026									3,026	1,906	
2016	380023791	生活協同組合コープいしかわ	4,116									4,116	4,038	
2016	740194768	生活協同組合コープえひめ	11,387									11,387	11,702	
2016	830105794	生活協同組合コープおひた	4,540									4,540	4,618	
2016	900068155	生活協同組合コープおまなわ	12,439									12,439	12,396	
2016	710141754	生活協同組合コープかがわ	11,151									11,151	11,457	
2016	890002995	生活協同組合コープかごしま	12,142									12,142	12,366	
2016	450102814	生活協同組合コープぎふ	3,584									3,584	3,555	
2016	230005999	生活協同組合コープぐんま	5,898									5,898	2,981	
2016	530017844	生活協同組合コープこうべ	78,969									78,969	86,462	
2016	010052833	生活協同組合コープまっぼろ	104,760									104,760	114,819	
2016	992010498	生活協同組合コープながの	3,552									3,552	3,523	
2016	180005804	生活協同組合コープふじ	6,018									6,018	6,242	
2016	880088842	生活協同組合コープみやま	10,387									10,387	10,769	
2016	270226770	生活協同組合コープみらい	58,423	6,716								65,139	66,319	
2016	650027841	生活協同組合コープやまぐち	6,657									6,657	6,685	
2016	982401085	生活協同組合バルシステム東京	1,091									1,091	2,961	
2016	600324794	生活協同組合ひろしま	13,028									13,028	13,083	
2016	200309170	生活協同組合ユーロコープ	37,916									37,916	37,313	
2016	850072289	生活協同組合ララコープ	5,661									5,661	5,666	
2016	160049795	生活協同組合共立社	8,583									8,583	8,626	
2016	992920902	年輪市	11,978									11,978	11,782	
2016	992920976	年輪市教育委員会	4,074									4,074	4,162	
2016	992920922	年輪市水道事業	6,267											

①-1 特定事業所排出者

排出年度	特定排出者コード	特定排出者名	温室効果ガス算定排出量 (単位: tCO ₂)									合計(tCO ₂)		関連情報掲載頁
			エネルギー起源CO ₂	非エネルギー起源CO ₂	非エネルギー起源CO ₂ (廃棄物の原燃料使用) (注2)	CH ₄	N ₂ O	HFC	PFC	SF ₆	NF ₃	<参考>エネルギー起源CO ₂ (発電所等配分前) (注3)	調整前温室効果ガス排出量 (注4)	
2016	130072273	盛岡ターミナルビル株式会社	8,727									8,727	8,756	
2016	990320105	盛岡市	17,634	26,100								43,734	43,803	
2016	990320106	盛岡市教育委員会	11,658									11,658	11,701	
2016	990320123	盛岡市上下水道局	7,952									7,952	7,990	
2016	401366274	盛田株式会社	16,780									16,780	17,022	
2016	985354102	精工化学株式会社	5,608									5,608	5,586	
2016	530125019	製鉄オキシト株式会社	401,386									401,386	401,386	
2016	740253484	西宇和農業協同組合	3,641									3,641	3,740	
2016	400109782	西岡可鍛工業株式会社	9,568									9,568	9,508	
2016	994221203	西海市	4,395									4,395	4,528	
2016	992820406	西宮市	25,266									25,266	24,848	
2016	992820470	西宮市教育委員会	12,928									12,928	12,073	
2016	992820424	西宮市上下水道局	15,889									15,889	15,545	
2016	992820451	西宮市立中央病院	3,584									3,584	3,517	
2016	990148428	西宮市立中央病院	4,779									4,779	4,699	
2016	240446398	西宮市立中央病院	3,843									3,843	3,792	
2016	540069307	西宮市立中央病院	4,697									4,697	4,593	
2016	993820607	西条市	22,634	13,989								36,623	37,185	
2016	993820671	西条市教育委員会	4,567									4,567	4,682	
2016	991324691	西新宿三井ビルディング管理組合 西新宿三井ビルディング	4,915									4,915	4,845	
2016	720019009	西精工業株式会社	3,765									3,765	3,864	
2016	400109844	西川コミュニケーションズ株式会社	3,068									3,068	3,049	
2016	600001677	西川ゴム工業株式会社	48,288									48,288	48,455	
2016	500095895	西川ロース株式会社	5,307									5,307	5,235	
2016	740040897	西薬工業株式会社	5,262									5,262	5,319	
2016	710046021	西村ジョイ株式会社	6,243									6,243	6,415	
2016	990696709	西村山広域行政事務組合	7,574	7,574								15,148	15,148	
2016	991382004	西名産衛生組合	2,707	42,287								44,994	70,851	
2016	992384602	西名産衛生組合	5,827									5,827	5,790	
2016	983469587	西池袋熱供給株式会社	996							7,784		996	988	
2016	990210391	西津軽土地改良区	3,650									3,650	3,670	
2016	870028573	西田精麦株式会社	4,338									4,338	4,645	
2016	994520801	西都市	3,437									3,437	3,559	
2016	991322900	西東京市	6,210									6,210	5,864	
2016	991322973	西東京市教育委員会	4,577									4,577	3,899	
2016	640304061	西日本ステレンス鋼線株式会社	5,994									5,994	6,017	
2016	800661511	西日本フード株式会社	4,458									4,458	4,504	
2016	810334459	西日本ベトナムトータルサイクル株式会社	5,406									5,406	5,564	
2016	650011969	西日本医療サービス株式会社	6,539									6,539	6,549	
2016	540071271	西日本木材株式会社	27,938									27,938	27,525	
2016	810365974	西日本木材株式会社										0		
2016	582350047	西日本高速道路サービス・ホールディングス株式会社	9,250									9,250	9,302	
2016	580301615	西日本高速道路リテール株式会社	11,296									11,296	11,317	
2016	582335022	西日本高速道路株式会社	25,270									25,270	25,214	
2016	760116704	西日本飼料株式会社	7,144									7,144	7,164	
2016	800003425	西日本鉄道株式会社	53,217									53,217	54,145	
2016	586770621	西日本電信電話株式会社	1,029,611									1,029,611	1,029,497	
2016	830039625	西日本電線株式会社	11,813									11,813	12,203	
2016	830040241	西日本土木株式会社	11,759									11,759	10,431	
2016	500077411	西日本明星株式会社	7,025									7,025	6,955	
2016	880060298	西日本油脂工業株式会社	8,567									8,567	8,642	
2016	581100003	西日本旅客鉄道株式会社	9,564									9,564	9,536	
2016	503183441	西日本旅客鉄道株式会社	30,282									30,282	29,894	
2016	992189500	西日本環境整備組合	11,422	31,686								43,108	43,049	
2016	580514955	西日本環境整備組合	3,930									3,930	3,878	
2016	992321308	西尾市	14,829									14,829	14,501	
2016	992321371	西尾市教育委員会	6,188									6,188	6,758	
2016	450245728	西尾農業協同組合	5,334									5,334	5,301	
2016	985352707	西武ポリマ化成株式会社	4,527									4,527	4,514	
2016	982403651	西武建材株式会社	10,829									10,829	10,754	
2016	985352458	西武信用金庫	2,707									2,707	2,658	
2016	985352501	西武鉄道株式会社	73,212									73,212	71,524	
2016	270027927	西武酪農乳業株式会社	4,410									4,410	4,359	
2016	800404694	西部ガステクノソリューション株式会社	2,365							18,413		2,365	2,530	
2016	800157216	西部ガス興商株式会社	7,998									7,998	8,170	
2016	800032703	西部ガス興商株式会社	8,856									8,856	8,768	
2016	985352734	西部電機株式会社	879,272			3,632						882,904	883,883	
2016	800043304	西部電機株式会社	3,114									3,114	3,222	
2016	985352780	西北フライウッド株式会社	10,561									10,561	10,615	
2016	990281901	西北五環境整備事務組合	3,266	15,204								18,470	18,488	
2016	993821408	西予市	14,780									14,780	15,110	
2016	985143501	西洋フード・コンパスグループ株式会社	4,877									4,877	4,812	
2016	992821305	西脇市	9,024									9,024	8,874	
2016	600013041	西條商車株式会社	12,016									12,016	12,067	
2016	986452681	西条区画特定目的会社	13,876									13,876	13,694	
2016	98360064	西山エナジーサービス株式会社	634							1,631		634	628	
2016	820031360	西山商車株式会社	71,192									71,192	64,510	
2016	985012106	西山特殊鋼株式会社	3,978									3,978	3,919	
2016	120240428	青森リソース株式会社	4,053									4,053	4,069	
2016	960520203	青森リソース株式会社	4,075									4,075	4,117	
2016	120223928	青森リニューアブル・エナジー・リサイクリング株式会社		305,967			10,678					316,645	316,645	
2016	120185371	青森リバーテクノ株式会社	9,250									9,250	9,234	
2016	990200009	青森県	37,360				5,702					43,062	43,099	
2016	120000431	青森県りんごジュース株式会社	4,429									4,429	4,440	
2016	990200902	青森県教育委員会	31,614									31,614	31,694	
2016	990200107	青森県警察本部	8,969									8,969	8,996	
2016	120039168	青森県農林工業業協同組合連合会	4,648									4,648	4,660	
2016	990200500	青森県病院局	12,190									12,190	12,231	
2016	120181149	青森県民生活協同組合	7,490									7,490	7,520	
2016	990220108	青森市	36,515	44,509		1,141	3,325					85,490	84,454	
2016	990220128	青森市企業局水道部	5,341									5,341	5,369	
2016	990220173	青森市教育委員会	16,957									16,957	17,174	
2016	990287403	青森地域広域事務組合	3,477									3,477	3,491	
2016	120109075	青森保健生活協同組合	4,288									4,288	4,305	
2016	880228120	青森リソース株式会社	3,320									3,320	3,393	
2016	246017801	青梅エレクトロニクス株式会社	7,190									7,190	7,060	
2016	991320502	青梅市	4,842									4,842	4,592	
2016	991320576	青梅市教育委員会	3,503									3,503	3,236	
2016	991320558	青梅市立総合病院	5,647									5,647	5,571	
2016	340127835	青木環境事業株式会社		41,465								41,465	43,467	
2016	992211290	静岡ガス&パワー株式会社	46									46	46	
2016	420015816	静岡ガス株式会社	3,494									3,494	3,492	
2016	420296118	静岡ガスエレクトロニクス株式会社	33,492									33,492	33,395	
2016	420150491	静岡ターミナル開発株式会社	3,141									3,141	3,120	
2016	420017463	静岡トヨタ自動車株式会社	2,263									2,263	2,245	
2016	992210891	静岡液酸株式会社	8,139									8,139	7,992	
2016	992200008	静岡県	42,795									42,795	42,533	
2016	992200204	静岡県企業局	37,693									37,693	38,187	
2016	992200901	静岡県教育委員会	20,548									20,548	20,348	
2016	420015567	静岡県経済農業労働組合連合会	3,830									3,830	4,045	
2016	992200106	静岡県警察	10,883									10,883	10,971	
2016	992200198	静岡県立大学法人	5,263									5,263	5,605	
2016	420196453	静岡県厚生農業協同組合連合会	11,365									11,365	11	

①-1 特定事業所排出者

排出年度	特定排出者コード	特定排出者名	温室効果ガス算定排出量 (単位: tCO ₂)									合計(tCO ₂)		関連情報掲載頁
			エネルギー起源CO ₂	非エネルギー起源CO ₂	非エネルギー起源CO ₂ (廃棄物の原燃物使用) (注2)	CH ₄	N ₂ O	HFC	PFC	SF ₆	NF ₃	<参考>エネルギー起源CO ₂ (発電所等配分前) (注3)	調整前温室効果ガス排出量 (注4)	
2016	620011527	早川コム株式会社	7,739									7,739	7,763	
2016	010480367	早栄工業株式会社	5,860	35,814	10,207					253		52,134	41,917	
2016	982513369	相鉄ホテル株式会社	22,694									22,694	22,712	
2016	985342095	相模信用金庫	2,446									2,446	688	
2016	580053983	相互印刷株式会社	5,468									5,468	5,709	
2016	985402335	相互住宅株式会社	5,391									5,391	5,298	
2016	992820809	相馬市	5,189									5,189	5,081	
2016	201481351	相鉄ホテル株式会社	7,337									7,337	7,258	
2016	201699365	相鉄ローゼン株式会社	29,209									29,209	28,706	
2016	180077607	相馬共同火力発電株式会社	710,524			22,979					11,952,080	733,503	733,504	
2016	200410793	相模ビーシーアイ株式会社	6,924									6,924	6,858	
2016	983872501	相模フレッシュ株式会社	4,075									4,075	4,045	
2016	220021353	相模産業材料株式会社	37,144									37,144	36,835	
2016	991410495	相模産業建設株式会社	9,214									9,214	9,048	
2016	991420391	相模市	27,500	77,270		3,332						108,102	107,413	
2016	991420374	相模原市教育委員会	20,100									20,100	19,753	
2016	800209813	相模原市教育委員会	4,319									4,319	4,377	
2016	010224240	総合商研株式会社	6,274									6,274	6,020	
2016	991221550	総合病院国保旭中央病院	16,338									16,338	16,105	
2016	610082928	総社工業株式会社	7,196									7,196	7,227	
2016	993391307	総社広域環境施設組合	4,329	16,147								20,476	20,494	
2016	993320806	総社市	10,832									10,832	10,882	
2016	990008006	総務省	18,466									18,466	17,134	
2016	985362703	総研化学株式会社	8,202									8,202	8,067	
2016	985362893	総合警備保障株式会社	17,385									17,385	17,181	
2016	985023997	総通株式会社	3,665									3,665	3,593	
2016	991122103	総加市	9,651									9,651	9,489	
2016	991122158	葛加市立病院	5,460									5,460	5,396	
2016	992520608	葛加市	10,892	18,236								29,128	28,993	
2016	992520670	葛津市教育委員会	3,081									3,081	3,185	
2016	740072710	善社染工株式会社	6,706									6,706	6,752	
2016	210020666	足柄乳業株式会社	6,339									6,339	6,289	
2016	990920206	足利市	16,549	24,018								40,567	40,070	
2016	990920270	足利市教育委員会事務局	4,894									4,894	4,963	
2016	991312108	足立区	15,035									15,035	15,167	
2016	991312171	足立区教育委員会	15,693									15,693	12,781	
2016	610056919	足立石灰工業株式会社	70,261	118,043	15,925							204,229	188,350	
2016	991222904	袖ヶ浦市	5,620									5,620	5,523	
2016	985831661	損害保険ジャパン日本興亜株式会社	75,286									75,286	74,533	
2016	986023454	損保ジャパン日本興亜ひまわり生命保険株式会社	3,451									3,451	3,443	
2016	260073819	村松市工業株式会社	6,834									6,834	6,739	
2016	240020961	村松石灰工業株式会社	4,840	20,552	8,565							33,957	25,980	
2016	380101889	村岡織機興業株式会社	6,438									6,438	6,315	
2016	991521206	村上市	13,949									13,949	14,012	
2016	991521270	村上市教育委員会	4,868									4,868	3,976	
2016	500013021	村田機械株式会社	26,323									26,323	26,092	
2016	240020872	村田染織株式会社	6,058									6,058	6,028	
2016	540107014	村瀬染工株式会社	3,902									3,902	3,877	
2016	992120408	多治見市	22,147	16,867		3,636						42,650	42,596	
2016	580099991	多田プラスチック工業株式会社	2,866									2,866	2,740	
2016	260041673	多田機工株式会社	2,686									2,686	2,642	
2016	855008647	多摩運送船株式会社	11,506									11,506	11,754	
2016	991385202	多摩エネルギーセンター環境組合		25,252								25,252	25,252	209
2016	985371589	多摩化学工業株式会社	18,221									18,221	18,144	
2016	991322409	多摩市	5,780									5,780	5,739	
2016	991322472	多摩市教育委員会	4,797									4,797	4,383	
2016	985371696	多摩信用金庫	5,185									5,185	5,178	
2016	985371604	多摩川精機株式会社	11,552									11,552	11,527	
2016	540046358	多木化学株式会社	21,605									21,605	21,472	
2016	540166900	多木建材株式会社	23,733									23,733	23,638	
2016	110025614	太子食品工業株式会社	39,030									39,030	39,073	
2016	991020506	太田市	20,032	24,166								44,198	42,763	
2016	991020570	太田市教育委員会	5,588									5,588	4,588	
2016	400023680	太田車工業株式会社	8,619									8,619	8,550	
2016	440101723	太田油脂株式会社	9,890									9,890	9,849	
2016	130030943	太田油脂株式会社	7,893									7,893	7,897	
2016	580017904	太田油脂株式会社	9,876									9,876	9,819	
2016	985385501	太田化学製品株式会社	5,897									5,897	5,822	
2016	985385520	太田化成株式会社		12,060								12,060	0	210
2016	200205362	太平金属工業株式会社	2,810									2,810	2,768	
2016	220076333	太平食品工業株式会社	18,009									18,009	17,977	
2016	650003624	太平洋セメント株式会社	4,288,867	7,136,788	822,956	12,444	120,454					12,821,509	11,998,390	
2016	260342434	太平洋ハイライト株式会社	4,411									4,411	4,394	
2016	986204137	太平洋マテリアル株式会社	68,675									68,675	68,571	
2016	450001320	太平洋工業株式会社	34,989									34,989	34,777	
2016	450343656	太平洋精工株式会社	8,042									8,042	7,976	
2016	200749763	太平洋製機株式会社	34,251									34,251	34,111	
2016	410013961	太平洋製機株式会社	3,445									3,445	3,361	
2016	989245625	太平洋工業株式会社	6,522									6,522	6,452	
2016	580279452	太陽エコーブロック株式会社	2,321									2,321	2,034	
2016	460016077	太陽化学株式会社	20,277									20,277	20,197	
2016	501047927	太陽機械工業株式会社	4,359									4,359	4,264	
2016	530014600	太陽館工業株式会社	6,997									6,997	6,917	
2016	400074211	太陽社電気株式会社	5,800									5,800	5,753	
2016	985395974	太陽生命保険株式会社	27,700									27,700	24,000	
2016	500047824	太陽精機株式会社	5,424									5,424	5,310	
2016	985396004	太陽石油株式会社	1,231,053			9,179						1,240,232	1,240,471	
2016	740122375	太陽石油販売株式会社	5,247									5,247	5,318	
2016	985396201	太陽肥料株式会社	2,965									2,965	2,984	
2016	200206252	太陽肥料株式会社	15,228									15,228	15,168	
2016	220088503	太陽油研ケミカルテクノロジー株式会社	4,912									4,912	4,829	
2016	202021515	太陽設備モノパイルテクノロジー株式会社	30,648							3,160		33,808	30,146	
2016	985396407	太陽設備株式会社	83,961									83,961	82,677	
2016	990120703	帯広市	5,449									5,449	5,684	
2016	990120777	帯広市教育委員会	16,218									16,218	16,423	
2016	990120721	帯広市公営企業	4,414									4,414	4,459	
2016	030099784	帯広市川西農業協同組合	7,304									7,304	7,367	
2016	030012334	帯広大正農業協同組合	5,037									5,037	5,077	
2016	400191281	森業工業株式会社	5,472									5,472	5,432	
2016	991522704	船内市	6,798									6,798	6,834	
2016	992221607	船内市	3,037									3,037	3,016	
2016	992221677	船内市教育委員会	3,655									3,655	3,810	
2016	992290909	船内市森町広域行政組合	7,260									7,260	6,961	
2016	991310604	倉東区	12,378									12,378	11,827	
2016	991310678	倉東区教育委員会	5,401									5,401	5,158	
2016	420231310	大井川農業協同組合	2,968									2,968	2,944	
2016	991326592	大井町再開発ビル管理組合	5,075									5,075	4,995	
2016	570090339	大栄環境株式会社	15,786	22,770		11,244						49,800	49,537	
2016	985372568	大栄不動産株式会社	8,524									8,524	8,753	
2016	420159923	大王パッケージ株式会社	39,782									39,782	39,653	
2016	580163724	大王加工紙工業株式会社	3,639									3,639	3,591	
2016	710034905	大王製紙株式会社	2,643,796		247,282	12,663	103,667			80		3,007,488	2,759,968	

①-1 特定事業所排出者

排出年度	特定排出者コード	特定排出者名	温室効果ガス算定排出量 (単位: tCO ₂)									合計(tCO ₂)		関連情報掲載頁	
			Iエネルギー起源CO ₂	非Iエネルギー起源CO ₂	非Iエネルギー起源CO ₂ (廃棄物の原燃物使用) (注2)	CH ₄	N ₂ O	HFC	PFC	SF ₆	NF ₃	<参考> Iエネルギー起源CO ₂ (発電所等配分前) (注3)	調整前温室効果ガス排出量 (注4)		調整後温室効果ガス排出量 (注5)
2016	992120275	大垣市教育委員会	6,522										6,522	6,486	
2016	450000091	大垣扶養紡績株式会社	4,384										4,384	4,350	
2016	990099036	大学共同利用機関法人高エネルギー加速器研究機構	160,115										160,115	157,186	
2016	990099029	大学共同利用機関法人自然科学研究機構	54,755										54,755	50,287	
2016	990099047	大学共同利用機関法人情報・システム研究機構	18,162										18,162	17,895	
2016	990099010	大学共同利用機関法人人間文化研究機構	8,840										8,840	8,610	
2016	580086563	大開株式会社	5,735										5,735	5,872	
2016	150303565	大館エコマナジ株式会社	3,589	10,415									14,004	14,016	
2016	990520401	大館市	10,221										10,221	10,267	
2016	990520474	大館市教育委員会	4,409										4,409	4,427	
2016	990520456	大館市病院事業	6,245										6,245	6,262	
2016	280016346	大丸商事株式会社	3,159										3,159	3,105	
2016	570013367	大妻工業株式会社	9,180										9,180	9,003	
2016	570081278	大起水産株式会社	3,415										3,415	3,383	
2016	985090603	大久保南車工業株式会社	8,130										8,130	8,016	
2016	270426490	大宮コンピュータシステム株式会社	6,479										6,478	6,407	
2016	410026601	大宮製紙株式会社	91,846										91,846	91,147	
2016	990883603	大宮地方環境整備組合	3,184										3,184	3,139	
2016	390128882	大貫株式会社	3,970										3,970	3,923	
2016	270059251	大橋機産株式会社	4,629										4,629	4,837	
2016	400070712	大興運輸株式会社	7,304										7,304	7,241	
2016	410012561	大興製紙株式会社	79,351										79,351	79,043	
2016	991989607	大目郡留広域事務組合	3,576										3,576	3,515	
2016	580023634	大建工業株式会社	81,856										81,856	81,502	
2016	550034412	大原薬品工業株式会社	9,960										9,960	9,791	
2016	265009884	大ロマテリアル株式会社	7,666										7,666	7,927	
2016	890047361	大ロ清澄株式会社	3,619										3,619	3,652	
2016	987075244	大口電子株式会社	8,932										8,932	9,311	
2016	580020740	大口品株式会社	4,120										4,120	4,065	
2016	640301346	大東製糖工業株式会社	4,489										4,489	4,506	
2016	981335646	大江戸温泉物語株式会社	63,764										63,764	61,653	
2016	710015267	大高製紙株式会社	4,463										4,463	4,524	
2016	760099748	大黒天物産株式会社	99,443										99,443	99,363	
2016	200123098	大黒電線株式会社	3,524										3,524	3,487	
2016	570058841	大阪いずみ市民生活協同組合	11,740										11,740	10,718	
2016	581709567	大阪エネルギーサービス株式会社									3,150		0	0	
2016	582238323	大阪ガス・カスタマーソリューションズ株式会社	3,129										3,129	3,084	
2016	580065287	大阪ガスケミカル株式会社	9,180										9,180	9,496	
2016	580487464	大阪ガス都市開発株式会社	6,570										6,570	6,705	
2016	580430560	大阪ソーリング印刷株式会社	56,504	15,739									72,243	56,396	
2016	586709690	大阪シティ信用金庫	4,557										4,557	4,447	
2016	612000037	大阪エニックス株式会社	3,966										3,966	3,910	
2016	580740007	大阪エニックス株式会社	15,751										15,751	16,922	
2016	580014831	大阪トヨタ自動車株式会社	4,415										4,415	4,319	
2016	580010574	大阪トヨペット株式会社	5,942										5,942	5,798	
2016	581031031	大阪ヒグメント株式会社	6,519										6,519	6,352	
2016	996211691	大阪駅前第1ビル運営協議会	7,044										7,044	6,912	
2016	996210693	大阪駅前第2ビル管理組合	8,192										8,192	8,019	
2016	996210192	大阪駅前第3ビル管理者区分所有者協議会	9,793										9,793	9,595	
2016	996210591	大阪駅前第4ビル運営協議会	6,160										6,160	6,030	
2016	580014036	大阪瓦斯株式会社	126,763								112,352	126,763	125,066		
2016	992700201	大阪広域水道企業団	213,745									213,745	208,251		
2016	580144522	大阪高級新造鉄工株式会社	3,601										3,601	3,710	
2016	192001684	大阪国際石油精製株式会社	549,000			5,492							554,492	634,000	
2016	996200006	大阪市	280,476			13,820	30,743						325,039	309,538	
2016	992787203	大阪市・八尾市・松原市環境施設組合	4,976	407,700									429,679	429,863	
2016	580730468	大阪市街地開発株式会社	4,961										4,961	4,848	
2016	996200900	大阪市教育委員会	48,804										48,804	51,222	
2016	996200104	大阪市交通局	10,818										10,818	10,237	
2016	996200202	大阪市水道局	94,629										94,629	91,851	
2016	586719833	大阪信用金庫	2,602										2,602	2,536	
2016	580396056	大阪精工株式会社	34,256										34,256	34,056	
2016	580043628	大阪製紙株式会社	36,110										36,110	36,114	
2016	580005752	大阪製紙株式会社	279,841	9,308									289,149	287,416	
2016	580684383	大阪薬工株式会社	18,305										18,305	18,203	
2016	580283590	大阪地下街株式会社	16,851										16,851	16,464	
2016	580272371	大阪地区開発株式会社	3,734										3,734	3,668	
2016	581211213	大阪中央タイカスト株式会社	7,838										7,838	6,979	
2016	580083392	大阪中央冷蔵株式会社	3,414										3,414	3,327	
2016	580424464	大阪中西金属株式会社	3,720										3,720	3,653	
2016	580746029	大阪豆陽金属工業株式会社	18,568										18,568	18,456	
2016	580390428	大阪特殊合金株式会社	14,337										14,337	14,066	
2016	580436447	大阪富士工業株式会社	3,894										3,894	3,831	
2016	992700005	大阪府	251,227			16,673	104,908						372,808	245,157	
2016	992700909	大阪府教育委員会	43,623										43,623	35,018	
2016	992700103	大阪府警察	42,680										42,680	41,933	
2016	584007531	大阪府市町村職員共済組合	4,333										4,333	4,258	
2016	580128019	大阪府石油工業株式会社	3,694										3,694	3,600	
2016	580087186	大阪府化学工業株式会社	27,644	3,172	5,407								36,223	27,422	
2016	581988267	大阪府海産物供給株式会社	9,031								13,343	9,031	8,523		
2016	967531307	大崎ケールズJ株式会社	1,894								11,038	1,894	1,895		
2016	991333897	大崎フライトタワー管理組合	6,282										6,282	6,186	
2016	620103100	大崎工業株式会社	8,983										8,983	8,998	
2016	987096508	大崎再開発ビル株式会社	2,949										2,949	2,899	
2016	990421501	大崎市	10,955										10,955	11,004	
2016	990421574	大崎市教育委員会	7,267										7,267	7,300	
2016	990421556	大崎市病院事業	11,191										11,191	11,234	
2016	990493608	大崎地域広域行政事務組合	13,654	29,094									42,748	42,811	
2016	985092205	大崎電業工業株式会社	3,380										3,380	3,320	
2016	730011766	大正株式会社	5,985										5,985	6,087	
2016	200656274	大山山荘の命神社教会	4,946										4,946	4,899	
2016	680001193	大山山荘株式会社	8,614										8,614	8,638	
2016	670010930	大山山荘農業協同組合	14,327										14,327	14,337	
2016	993820705	大洲市	8,334										8,334	8,544	
2016	580362906	大商硝子株式会社	5,434										5,434	5,554	
2016	410026656	大昭和製紙工業株式会社	8,677										8,677	8,381	
2016	313020027	大昭和製紙株式会社	8,301										8,301	8,128	
2016	400071317	大信精機株式会社	17,577										17,577	17,442	
2016	340011802	大新合板工業株式会社	4,896										4,896	4,922	
2016	200437311	大新産業株式会社	3,544										3,544	3,582	
2016	987167074	大森製紙株式会社	655									2,401	655	736	
2016	430122963	大須賀アルミ株式会社	2,120										2,120	2,117	
2016	980551076	大須賀アルミ株式会社	18,178										18,178	17,949	
2016	985376807	大須賀アルミ株式会社	66,712										66,712	66,393	
2016	985376100	大成建設株式会社	14,000										14,000	13,896	
2016	530040038	大成工業株式会社	4,926										4,926	4,909	
2016	750058321	大成製紙株式会社	38,959										38,959	39,115	
2016	985374901	大正製薬株式会社	57,980										57,980	57,473	
2016	582629255	大西衣料株式会社	2,181												

①-1 特定事業所排出者

排出年度	特定排出者コード	特定排出者名	温室効果ガス算定排出量 (単位: tCO ₂)									合計(tCO ₂)		関連情報掲載頁
			エネルギー- 起源CO ₂	非エネルギー- 起源CO ₂	非エネルギー- 起源CO ₂ (廃棄物の原 燃料使用) (注2)	CH ₄	N ₂ O	HFC	PFC	SF ₆	NF ₃	<参考> エネルギー- 起源CO ₂ (発電所等配 分前)(注3)	調整前温 室効果ガ ス排出量 (注4)	
2016	985086880	大川精練工業株式会社	4,439									4,439	4,378	
2016	991052401	大泉町	2,465									2,465	2,458	
2016	710013431	大宮工業株式会社	108,271									108,271	110,692	
2016	280135409	大宮製鋼株式会社	3,285									3,285	3,142	
2016	850233666	大宮セラテック株式会社	4,142									4,142	3,983	
2016	994220501	大村市	7,205	8,958								16,163	16,352	
2016	994220583	大村市玉一ターボ回転事業	1,717									1,717	1,729	
2016	994220529	大村市上下水道局	7,343									7,343	7,616	
2016	370008138	大谷製鉄株式会社	116,142									116,142	114,014	
2016	540098176	大地化成株式会社	3,852									3,852	3,771	
2016	993421101	大竹市	7,075									7,075	7,100	
2016	600378042	大竹明新化学株式会社	4,360									4,360	4,368	
2016	800080649	大長商事株式会社	2,326									2,326	2,365	
2016	992520105	大津市	29,871	19,352								49,223	48,869	
2016	992520129	大津市企業局	16,534									16,534	16,181	
2016	992520179	大津市教育委員会	8,626									8,626	7,848	
2016	500009529	大塚製鋼株式会社	68,416									68,416	68,261	
2016	720111507	大塚テクノ株式会社	9,485									9,485	9,746	
2016	582064725	大塚化学株式会社	25,261									25,261	25,406	
2016	580264496	大塚食品株式会社	24,154									24,154	24,074	
2016	985093955	大塚製菓株式会社	86,692									86,692	86,351	
2016	580462527	大塚倉庫株式会社	8,088									8,088	8,118	
2016	980548604	大塚餃工業株式会社	6,782									6,782	6,886	
2016	720027191	大塚包装工業株式会社	7,855									7,855	8,071	
2016	991311101	大田区	20,886									20,886	19,811	
2016	991311174	大田区教育委員会	12,300									12,300	12,406	
2016	990921007	大田原市	4,223									4,223	4,166	
2016	980921071	大田原市教育委員会	5,126									5,126	5,028	
2016	820005310	大田株式会社	9,727									9,727	10,059	
2016	390014099	大島産業株式会社	4,805									4,805	4,733	
2016	985380505	大東カネカ株式会社	9,384									9,384	9,450	
2016	400072252	大東産業株式会社	6,867									6,867	7,185	
2016	985380523	大東化学株式会社	4,882									4,882	4,883	
2016	580075917	大東化成工業株式会社	5,701									5,701	5,684	
2016	400231841	大東建設株式会社	19,485									19,485	19,081	
2016	450049280	大東乳業株式会社	6,621									6,621	6,607	
2016	580498029	大同DMソリューション株式会社	16,518									16,518	16,491	
2016	400263924	大同エコマット株式会社	8,855									8,855	8,846	
2016	710034281	大同コム株式会社	3,720									3,720	3,782	
2016	401230076	大同コンベアリング株式会社	11,904									11,904	11,806	
2016	400072520	大同メタル工業株式会社	37,987									37,987	37,759	
2016	380091156	大同製鋼株式会社	5,871									5,871	5,840	
2016	380086719	大同工業株式会社	34,228									34,228	33,649	
2016	580019284	大同生命保険株式会社	26,604									26,604	26,276	
2016	400072412	大同特殊鋼株式会社	1,215,335	8,030	69,059							1,292,424	1,207,724	
2016	580514632	大同薬品工業株式会社	5,465									5,465	5,391	
2016	510004885	大徳食品株式会社	28,140									28,140	27,966	
2016	470027234	大内山酪農農業協同組合	3,954									3,954	3,936	
2016	985086306	大内新興化学工業株式会社	19,382									19,382	19,431	
2016	410012552	大ニ製鋼株式会社	9,572									9,572	9,483	
2016	270895451	大日カラーコンポジット株式会社	9,743									9,743	9,564	
2016	985384093	大日精化工業株式会社	25,346									25,346	25,682	
2016	410012632	大日製鋼株式会社	51,797									51,797	51,780	
2016	985383900	大日製鋼株式会社	6,499									6,499	6,375	
2016	981033851	大日本ハッカーンジ株式会社	3,110									3,110	3,082	
2016	270276762	大日本ハックス株式会社	8,037									8,037	7,935	
2016	580388159	大日本ハックス京都株式会社	3,693									3,693	3,644	
2016	580022207	大日本プラスチック株式会社	7,049									7,049	6,919	
2016	985384406	大日本印刷株式会社	98,708									98,708	97,499	
2016	520021208	大日本晒染株式会社	3,930									3,930	3,904	
2016	580010691	大日本住友製薬株式会社	82,481									82,481	81,802	
2016	580033891	大日本除虫菊株式会社	2,877									2,877	2,922	
2016	580004209	大日本塗料株式会社	11,883									11,883	11,810	
2016	580026999	大日化学工業株式会社	29,516									29,516	29,087	
2016	992322305	大分市	5,390									5,390	5,321	
2016	450001901	大分製鋼株式会社	9,695									9,695	9,657	
2016	830209556	大分エル・エヌ・ジー株式会社	20,759									20,759	21,518	
2016	030314640	大分キヤノンマテリアル株式会社	64,483									64,483	66,532	
2016	830158822	大分キヤノン株式会社	24,321									24,321	25,086	
2016	830232106	大分ケミカル株式会社	25,875		22,423							48,298	48,550	
2016	830225353	大分みそ協業組合	4,108									4,108	4,182	
2016	800229914	大分共同火力株式会社	137,875							3,251,273		137,875	137,894	
2016	994400008	大分県	17,454									17,454	16,406	
2016	994400204	大分県企業局	14,529									14,529	15,072	
2016	830343221	大分県漁業協同組合	5,149									5,149	5,213	
2016	994400391	大分県教育委員会	10,021									10,021	11,672	
2016	994400106	大分県警察本部	3,158									3,158	3,217	
2016	830136093	大分県衛生協同組合連合会	4,148									4,148	4,265	
2016	830389374	大分県漁業協同組合	10,404									10,404	11,583	
2016	994400509	大分県病院局	7,130									7,130	7,297	
2016	830062857	大分製鋼株式会社	5,786									5,786	5,966	
2016	994420109	大分市	40,473	72,076								117,662	117,760	
2016	994420172	大分市教育委員会	10,281				5,113					10,281	10,593	
2016	994420127	大分市水道局	14,349									14,349	14,884	
2016	830114102	大分醤油協業組合	3,615									3,615	3,663	
2016	830063498	大分製鋼株式会社	50,056									50,056	50,988	
2016	830376026	大分太平洋鋳造株式会社	29,820									29,820	30,114	
2016	830109900	大分電子工業株式会社	3,140									3,140	3,257	
2016	830269269	大分部品株式会社	3,656									3,656	3,784	
2016	830086671	大分補助株式会社	7,634									7,634	7,904	
2016	985386161	大分製鋼株式会社					3,431					3,431	3,431	
2016	988282651	大分洋ランダム株式会社	8,300									8,300	8,153	
2016	985390806	大分洋金属株式会社	1,308,547	30,806	4,976							1,344,329	1,341,552	
2016	984607347	大分洋製鋼株式会社	36,540									36,540	36,109	
2016	360018188	大分洋特殊製造株式会社	7,905									7,905	7,933	
2016	220031485	大宮工業株式会社	14,340									14,340	14,260	
2016	510316972	大峰堂薬品工業株式会社	5,888									5,888	5,830	
2016	450127770	大豊化学工業株式会社	7,288									7,288	7,215	
2016	420240041	大豊株式会社	7,219									7,219	7,100	
2016	401386071	大豊岐阜株式会社	10,088									10,088	10,023	
2016	400073223	大豊工業株式会社	47,004									47,004	46,830	
2016	400265885	大豊製鋼株式会社	5,997									5,997	5,959	
2016	450225215	大豊製鋼株式会社	10,334									10,334	10,251	
2016	985391652	大豊薬品工業株式会社	47,152									47,152	47,103	
2016	994094405	大牟田・葦屋清掃協業組合	10,113									10,113	10,113	
2016	994020205	大牟田市	5,819									5,819	5,822	
2016	994020223	大牟田市企業局	3,198									3,198	3,303	
2016	300059024	大明化学工場株式会社	9,440									9,440	9,401	
2016	985090201	大木伸銅工業株式会社	14,567									14,567	14,362	
2016	991883303	大野・關山地区広域行政事務組合	4,884									4,884	4,813	
2016	991820500	大野市	8,156									8,156	8,038	
2016	994021900	大野城市	3,196									3,196	3,045	
2016	340091775	大野精工株式会社	13,43											

①-1 特定事業所排出者

排出年度	特定排出者コード	特定排出者名	温室効果ガス算定排出量 (単位: tCO ₂)								合計(tCO ₂)		関連情報掲載頁	
			エネルギー起源CO ₂	非エネルギー起源CO ₂	非エネルギー起源CO ₂ (廃棄物の原燃料使用) (注2)	CH ₄	N ₂ O	HFC	PFC	SF ₆	NF ₃	<参考>エネルギー起源CO ₂ (発電所等配分前)(注3)		調整前温室効果ガス排出量(注4)
2016	985395947	大塚ステンレスブリック株式会社	5,341									5,341	5,253	
2016	985395259	大崎工業株式会社	7,067									7,067	6,955	
2016	985653406	大崎日酸株式会社	63,567									63,567	63,200	
2016	250306793	大崎自動車関連株式会社	42,379									42,379	42,307	
2016	010107083	大崎自動車関連株式会社	6,348									6,348	6,304	
2016	991187208	大里広域市町村圏組合	8,516									8,516	8,384	
2016	580039536	大株新屋和不動産株式会社	14,081									14,081	13,964	
2016	985095806	大林道路株式会社	53,356									53,356	52,474	
2016	400155945	大和クラビヤ株式会社	5,704									5,704	5,669	
2016	610026802	大和クレス株式会社	3,778									3,778	3,756	
2016	580123424	大和ハウス工業株式会社	78,169									78,169	74,961	
2016	270162449	大和フーズ株式会社	3,565									3,565	3,538	
2016	981076661	大和プロパティ株式会社	9,856									9,856	9,774	
2016	580381901	大和リース株式会社	32,802									32,802	31,704	
2016	584005142	大和リゾート株式会社	85,360									85,360	85,058	
2016	440251721	大和化成工業株式会社	4,119									4,119	4,085	
2016	992920303	大和商山市	8,549									8,549	8,367	
2016	580015051	大和鋼管工業株式会社	10,204									10,204	8,356	
2016	992920205	大和高田市	7,176									7,176	7,033	
2016	991421309	大和市	20,834	25,200		8,610						54,644	54,344	
2016	991421372	大和市教育委員会	5,715									5,715	5,694	
2016	580114416	大和紙器株式会社	20,268									20,268	20,268	
2016	600006646	大和重工株式会社	11,354									11,354	11,394	
2016	988973356	大和証券オフィス投資法人	54,707									54,707	54,563	
2016	987823176	大和証券株式会社	15,332									15,332	15,236	
2016	984244053	大和情報サービス株式会社	6,025									6,025	5,846	
2016	580212822	大和精工株式会社	6,966									6,966	6,842	
2016	985643008	大和製罐株式会社	222,737									222,737	220,715	
2016	280318063	大和製罐株式会社	12,919									12,919	12,792	
2016	740061037	大和染工株式会社	11,090									11,090	11,195	
2016	430146992	大和染工株式会社	4,484									4,484	4,454	
2016	300067527	大和管機工業株式会社	7,766									7,766	7,725	
2016	680146643	大和板紙株式会社	21,418									21,418	21,137	
2016	580566067	大和物流株式会社	6,816									6,816	6,769	
2016	580258194	大和冷機工業株式会社	5,744									5,744	5,862	
2016	985403403	第一層製パン株式会社	28,792									28,792	28,471	
2016	510315633	第一化工株式会社 (静岡県)	4,557									4,557	4,441	
2016	420205141	第一化成株式会社 (静岡県)	7,355									7,355	7,296	
2016	985400582	第一化成株式会社 (東京都)	8,294									8,294	8,262	
2016	980832001	第一化成株式会社 (栃木県)	4,157									4,157	4,082	
2016	180012310	第一化成株式会社	10,497									10,497	10,276	
2016	580304671	第一化学工業株式会社	28,785									28,785	28,591	
2016	430011445	第一工業株式会社	3,401									3,401	3,372	
2016	500012032	第一工業製菓株式会社	35,725									35,725	35,828	
2016	210090517	第一共ケミカルファーマ株式会社	32,977	5,112								38,089	37,806	
2016	989458464	第一共プロファーマ株式会社	60,368									60,368	56,530	
2016	988792136	第一共株式会社	41,470									41,470	41,357	
2016	580411134	第一樹脂工業株式会社	4,530									4,530	4,127	
2016	985400804	第一硝子株式会社	42,407									42,407	42,119	
2016	370027939	第一食品株式会社	3,697									3,697	3,653	
2016	985402344	第一生命保険株式会社	157,515									157,515	155,987	
2016	500078959	第一精工株式会社	18,688									18,688	19,165	
2016	230120696	第一石炭株式会社	3,876									3,876	3,369	
2016	985402602	第一産神輪株式会社	12,396									12,396	12,354	
2016	200208829	第一倉庫冷蔵株式会社	14,936									14,936	14,668	
2016	985403136	第一産業株式会社	18,423									18,423	18,547	
2016	260108979	第一熱処理工業株式会社	12,685									12,685	12,657	
2016	380092912	第一織物株式会社	9,317									9,317	9,224	
2016	580045158	第一紡績株式会社	4,615									4,615	4,723	
2016	582117426	第二吉本ビルディング株式会社	4,327									4,327	4,231	
2016	990122501	滝川市	7,854									7,854	7,876	
2016	990122575	滝川市教育委員会	3,705									3,705	3,757	
2016	990330101	滝沢・幸石環境組合	6,993									6,993	7,003	
2016	240015888	滝沢ハム株式会社	14,297									14,297	14,056	
2016	900055291	滝沢ハム株式会社	8,477									8,477	8,451	
2016	900003830	拓南商事株式会社	118,466	4,146								120,612	123,665	
2016	580099427	拓井製菓株式会社	62,103									62,103	61,902	
2016	588018668	但馬屋食品株式会社	12,314									12,314	12,197	
2016	580012505	辰島本家酒造株式会社	3,966									3,966	3,900	
2016	380086844	辰巳化学株式会社	7,579									7,579	7,476	
2016	580051085	辰野株式会社	4,789									4,789	4,164	
2016	992038201	辰野町	5,361									5,361	5,334	
2016	510306241	童製粉株式会社	3,066									3,066	3,019	
2016	260040344	駿川線材株式会社	2,491									2,491	2,461	
2016	460007425	谷口石油精製株式会社	9,430									9,430	9,400	
2016	380149480	谷岡金業株式会社							15,960			15,960	15,960	
2016	450021136	谷岡精造株式会社	18,819									18,819	18,980	
2016	580020949	谷後製物工業組合	5,286									5,286	5,284	
2016	992822302	丹波市	12,662									12,662	11,875	
2016	992892700	淡路広域水道企業団	8,127									8,127	7,920	
2016	992822607	淡路市	7,484									7,484	7,336	
2016	357018086	淡路島牛乳株式会社	4,864									4,864	4,798	
2016	500533307	奥前豆腐店株式会社	8,259									8,259	8,110	
2016	040601140	知床第一ホテル	4,163									4,163	4,171	
2016	400492300	知多エル・エヌ・ジー株式会社	32,560									32,560	32,292	
2016	400079487	知多製菓株式会社	7,986									7,986	7,927	
2016	992322403	知多市	11,457	7,294								18,751	18,694	
2016	992385305	知多南部衛生組合		8,295								8,295	8,295	
2016	991331892	地方職員共済組合	17,203									17,203	17,199	
2016	992700391	地方独立行政法人りんくう総合医療センター	6,878									6,878	6,689	
2016	993300198	地方独立行政法人岡山市立総合医療センター	7,940									7,940	7,965	
2016	993500297	地方独立行政法人下関市立市民病院	4,694									4,694	4,709	
2016	992800397	地方独立行政法人加古川市民病院機構	5,559									5,559	9,691	
2016	968325804	地方独立行政法人岐阜県総合医療センター	10,959									10,959	11,900	
2016	968325798	地方独立行政法人岐阜県立多治見病院	8,044									8,044	8,002	
2016	990400190	地方独立行政法人宮城県立子ども病院	5,527									5,527	5,546	
2016	995200191	地方独立行政法人宮城県立病院機構	10,411									10,411	10,443	
2016	996100191	地方独立行政法人京都府立病院機構	6,811									6,811	7,996	
2016	993400291	地方独立行政法人広島市立病院機構	28,160									28,160	28,251	
2016	994100191	地方独立行政法人佐賀県医療センター好生館	6,978									6,978	7,172	
2016	994220251	地方独立行政法人佐世保市総合医療センター	6,172									6,172	6,336	
2016	996300191	地方独立行政法人堺市立病院機構	7,039									7,039	7,298	
2016	992400198	地方独立行政法人三重県立総合医療センター	5,229									5,229	5,194	
2016	990600191	地方独立行政法人山形県・酒田市病院機構	10,978									10,978	11,017	
2016	993500199	地方独立行政法人山口県立病院機構	7,638									7,638	7,661	
2016	991900191	地方独立行政法人山梨県立病院機構	11,043									11,043	10,977	
2016	990500391	地方独立行政法人市立秋田総合病院	5,499									5,499	5,514	
2016	992720554	地方独立行政法人市立吹田市市民病院	5,469									5,469	5,370	
2016	992722755	地方独立行政法人市立東大阪医療センター	7,617									7,617	7,509	
2016	990500293	地方独立行政法人秋田県立病院機構	6,995									6,995	7,018	

注1：権利利益保護請求が認められた事業者について、当該排出量が逆算されないよう、一部の排出量を「*」と表示している。
 注2：温室効果ガスの排出の抑制等のため、廃棄物を化石燃料に代えて燃料として使用したり、製品の製造のための原材料として使用した場合等により、排出される非エネルギー起源CO₂排出量であって温室効果ガスの排出の抑制等のために行われているもの。
 注3：電気事業用の発電所又は熱供給事業用の熱供給施設が設置されている事業所において、他人に供給した電気又は熱に係る排出量を含む、燃料の使用に伴い排出されるエネルギー起源CO₂排出量
 注4：エネルギー起源CO₂ (発電所等配分前) は、エネルギー起源CO₂と重複しているため、調整前温室効果ガス排出量には加算していない。
 注5：事業者が事業活動に伴い排出した温室効果ガス排出量を、国内認証排出削減量等の無効

①-1 特定事業所排出者

排出年度	特定排出者コード	特定排出者名	温室効果ガス算定排出量 (単位: tCO ₂)									合計(tCO ₂)		関連情報掲載頁
			エネルギー起源CO ₂	非エネルギー起源CO ₂	エネルギー起源CO ₂ (廃棄物の原燃物使用) (注2)	CH ₄	N ₂ O	HFC	PFC	SF ₆	NF ₃	<参考>エネルギー起源CO ₂ (発電所等配分前) (注3)	調整前温室効果ガス排出量 (注4)	
2016	330001787	長野興業株式会社	15,582									15,582	15,540	
2016	330022885	長野計器株式会社	7,359									7,359	7,279	
2016	992003097	長野県	54,508					12,868				67,376	65,959	
2016	992002023	長野県企業局	6,829									6,829	6,575	
2016	992000901	長野県教育委員会	17,533									17,533	17,458	
2016	992000105	長野県警察本部	6,341									6,341	6,305	
2016	330045656	長野県厚生農業共同組合連合会	53,071									53,071	52,809	
2016	330098300	長野県農協直販株式会社	3,020									3,020	2,999	
2016	992020108	長野市	27,609	22,425								50,034	51,449	211
2016	992020171	長野市教育委員会	11,780									11,780	12,109	
2016	992020126	長野市上下水道局	14,306									14,306	14,190	
2016	300061677	長野製紙業株式会社	6,888									6,888	6,868	
2016	330020951	長野精工株式会社	3,412									3,412	3,392	
2016	330035041	長野電子工業株式会社	48,727									48,727	48,550	
2016	330026089	長野日本無線株式会社	4,396									4,396	4,354	
2016	994230703	長野市	3,776									3,776	3,913	
2016	450016897	長島製紙株式会社	5,471									5,471	5,448	
2016	470197412	鳥羽シーサイトホテル株式会社	4,730									4,730	4,702	
2016	450057961	鳥羽工業株式会社	3,877									3,877	3,846	
2016	992492001	鳥羽志勢広域連合	8,521									8,521	7,965	
2016	820013705	鳥越製粉株式会社	14,009									14,009	14,246	
2016	330057344	鳥居化成株式会社	3,040									3,040	3,016	
2016	98556707	鳥居薬品株式会社	6,006									6,006	5,829	
2016	670073411	鳥取いなば農業協同組合	4,443									4,443	4,458	
2016	680037169	鳥取グリコ株式会社	4,099									4,099	4,110	
2016	993100007	鳥取県	30,027									30,027	29,659	
2016	993100390	鳥取県教育委員会	8,931									8,931	7,952	
2016	993100105	鳥取県警察本部	4,038									4,038	3,985	
2016	993182906	鳥取県西部地域行政管理組合	4,021									4,021	4,049	
2016	993100508	鳥取県病院局	10,309									10,309	10,338	
2016	993120108	鳥取市	30,218	17,900								48,118	48,238	
2016	993120171	鳥取市教育委員会	8,219									8,219	8,257	
2016	993120126	鳥取市水道局	8,905									8,905	8,944	
2016	993120153	鳥取市立病院	5,396									5,396	5,410	
2016	680054025	鳥取西部農業協同組合	5,676									5,676	5,698	
2016	670077115	鳥取中央農業協同組合	6,460									6,460	6,877	
2016	993183501	鳥取中部ふるさと広域連合	4,109	15,685								19,794	19,810	
2016	994185904	鳥橋・三養基西部環境施設組合	13,924	15,101								29,025	29,279	
2016	820167775	鳥橋キユーピー株式会社	6,071									6,071	6,167	
2016	840111534	鳥橋工業株式会社	4,581									4,581	4,751	
2016	360049404	直江津製糖加工株式会社	12,127									12,127	12,184	
2016	360019307	直江津製糖工業株式会社	36,829									36,829	37,013	
2016	710138347	直島吉野石膏株式会社	39,330									39,330	39,330	
2016	994020401	直方市	3,523									3,523	3,616	
2016	830124323	津久見共同探掘株式会社	5,096									5,096	5,096	
2016	120272978	津軽みらい農業協同組合	9,467									9,467	9,856	
2016	120115671	津軽保健生活協同組合	5,097									5,097	5,111	
2016	610322701	津山クンゼ株式会社	3,702									3,702	3,710	
2016	993320305	津山市	7,006									7,006	6,326	
2016	993320379	津山市教育委員会	6,759									6,759	6,326	
2016	993320323	津山市水道局	7,445									7,445	7,478	
2016	992420108	津山市	27,248	39,347								66,595	66,439	
2016	992420173	津山市教育委員会事務局	7,178									7,178	7,138	
2016	992420128	津山市立病院	4,585									4,585	4,548	
2016	580329151	津田金属熱機工業株式会社	7,631									7,631	7,583	
2016	380039067	津田駒工業株式会社	19,365									19,365	19,054	
2016	400084807	津田工業株式会社 (愛知県)	24,267									24,267	24,107	
2016	270073741	津田工業株式会社 (埼玉県)	6,850									6,850	6,727	
2016	992320801	津島市	7,615									7,615	7,560	
2016	991736101	津幡町	6,235									6,235	6,134	
2016	310005493	塚田理研工業株式会社	8,160									8,160	8,124	
2016	985435201	塚本製業株式会社	4,403									4,403	4,348	
2016	470025712	辻製油株式会社	10,350									10,350	10,548	
2016	540058468	辻製機金属株式会社	13,657									13,657	13,487	
2016	990620308	津島市	24,826	19,800		4	773					45,405	44,741	
2016	990620371	鶴岡市教育委員会	9,412									9,412	9,448	
2016	990620353	鶴岡市立荘内病院	6,834									6,834	6,856	
2016	020055131	鶴舞リゾート株式会社	11,551									11,551	11,633	
2016	200220681	鶴舞製鋼株式会社	7,096									7,096	7,101	
2016	270098910	鶴舞製紙株式会社	45,619									45,619	45,271	
2016	830080891	鶴岡共同動力株式会社	240,100								752,306	240,100	240,974	
2016	400085949	鶴岡石材株式会社	5,607									5,607	5,704	
2016	720022345	青光食糧工業株式会社	9,870									9,870	10,057	
2016	370035816	帝國金属株式会社	5,053									5,053	4,976	
2016	200222292	帝國通信工業株式会社	3,358									3,358	3,329	
2016	890100201	常入コーフレ株式会社	17,297									17,297	17,323	
2016	986335273	常入アーマー株式会社	21,298									21,298	21,221	
2016	981122861	常入アルミソリューション株式会社	106,903									106,903	106,318	
2016	380040630	常入加工名株式会社	8,058									8,058	7,906	
2016	580001341	常入株式会社	486,339									486,339	482,314	
2016	985445403	帝都コム株式会社	7,820									7,820	8,132	
2016	710044812	帝國製薬株式会社	10,206									10,206	10,382	
2016	991921100	塩吹市	7,341									7,341	7,246	
2016	580549754	鉄道リネンサービス株式会社	8,018									8,018	7,983	
2016	987072631	鉄道情報システム株式会社	7,477									7,477	7,409	
2016	581381577	天王寺SC開発株式会社	8,343									8,343	8,680	
2016	987187792	天王瀬エリアサービス株式会社	2,390								7,174	2,390	1,031	
2016	410014673	天間特殊製紙株式会社	36,006									36,006	35,939	
2016	400086660	天狗製糖株式会社	3,841									3,841	3,828	
2016	985451401	天狗製糖工業株式会社	14,605									14,605	14,524	
2016	870369189	天草漁業協同組合	3,758									3,758	3,876	
2016	994399801	天草広域連合	3,904									3,904	4,026	
2016	994321503	天草市	14,098									14,098	14,465	
2016	990621001	天童市	4,182									4,182	4,194	
2016	270061455	天馬株式会社	21,473									21,473	21,314	
2016	400009384	天野エンサイム株式会社	29,257									29,257	29,047	
2016	992920401	天理市	4,664	6,984								11,648	11,491	
2016	430013074	天龍製紙株式会社	4,378									4,378	4,348	
2016	580022360	田圃化学工業株式会社	20,178									20,178	20,636	
2016	992323106	田原市	8,863									8,863	8,668	
2016	240015611	田原石灰工業株式会社	6,873									6,873	6,912	
2016	540050207	田原食品株式会社	3,078	51,091	16,242							74,206	57,040	
2016	410013148	田七食品株式会社	4,530									4,530	4,488	
2016	240006600	田沼製糖株式会社	7,040									7,040	7,020	
2016	994020608	田川市立病院	3,222									3,222	3,315	
2016	200216043	田村工業株式会社	11,266									11,266	11,256	
2016	990785308	田村広域行政組合	6,220									6,220	6,220	
2016	510303651	田村食品工業株式会社	5,787									5,787	4,989	
2016	240016421	田沢工業株式会社	9,673	7,954	263							17,890	17,612	
2016	580268726	田中亜鉛鋅金株式会社	7,803									7,803	7,897	
2016	960389037	田中貴金属工業株式会社	36,701									36,701	36,227	
2016	270046870	田中産業株式会社	4,031									4,031	4,186	
2016	370029639	田中精糖工業株式会社	23,984									23,984	23,611	
2016														

①-1 特定事業所排出者

排出年度	特定排出者コード	特定排出者名	温室効果ガス算定排出量 (単位: tCO ₂)									合計(tCO ₂)		関連情報掲載頁	
			IHC ₂ - 起源CO ₂	非IHC ₂ - 起源CO ₂	非IHC ₂ - 起源CO ₂ (廃棄物の原 燃料使用 (注2))	CH ₄	N ₂ O	HFC	PFC	SF ₆	NF ₃	<参考> IHC ₂ - 起源CO ₂ (発電所等配 分前)(注3))	調整前温 室効果ガ ス排出量 (注4)		調整後温 室効果ガ ス排出量 (注5)
2016	580005206	田辺三菱製薬株式会社	27,374										27,374	27,012	
2016	582321469	田辺三菱製薬工場株式会社	33,970										33,970	34,078	
2016	953020805	田辺市	10,856										10,856	10,646	
2016	985452408	海運開発株式会社	2,813	109									2,813	2,813	
2016	985866700	海カレブ株式会社	4,786				259,316					44,744,650	3,072,428	3,066,676	
2016	982490281	渡邊倉庫株式会社	3,648										3,648	3,800	
2016	300060750	登喜和冷凍食品株式会社	7,586										7,586	7,488	
2016	990421206	登米市	12,247										12,247	24,491	
2016	990421251	登米市医療局	3,938										3,938	3,951	
2016	990421270	登米市教育委員会	5,470										5,470	5,492	
2016	990123008	登別市	12,156	7,061									19,217	19,326	
2016	650047951	都市産業株式会社	3,020	13,968	31,807								55,363	23,556	
2016	994520276	釧路市教育委員会	4,679										4,679	4,840	
2016	994520202	釧路市市長部局	19,528										19,528	35,446	35,995
2016	994520221	釧路市上下水道局	4,539	15,918									4,539	4,501	
2016	620012927	釧路株式会社	9,081										9,081	9,132	
2016	982432457	釧路製糖株式会社	8,023										8,023	7,968	
2016	993840207	釧路市	4,644										4,644	4,739	
2016	991689100	釧路広域圏事務組合	3,671										3,671	3,605	
2016	991620803	釧路市	11,255										11,255	11,113	
2016	991620877	釧路市教育委員会	5,276										5,276	5,200	
2016	990820309	土浦市	10,324										10,324	10,160	
2016	990820372	土浦市教育委員会	3,385										3,385	3,436	
2016	400127637	土岐可鍛工業株式会社	12,221										12,221	12,120	
2016	992121209	土岐市	11,232	8,356									19,588	19,968	
2016	710205870	土居福助株式会社	13,567										13,567	13,892	
2016	913008191	土佐グリーンパワー株式会社	279										279	18,034	
2016	730255171	土佐製糖株式会社	87,590										87,590	87,636	
2016	880060023	土佐製糖株式会社	4,009									911,046	4,009	4,072	
2016	160045034	土谷食品株式会社	4,343										4,343	4,355	
2016	994120202	唐津市	34,661										34,661	35,856	
2016	994120274	唐津市教育委員会	4,024										4,024	4,137	
2016	840206404	唐津農業協同組合	5,506										5,506	5,663	
2016	850224246	鳥居農芸農業協同組合	5,580										5,580	5,782	
2016	994220304	鳥居市	4,730										4,730	4,886	
2016	987294282	島根あさひソーシャルサポート株式会社	9,267										9,267	9,289	
2016	690105048	島根イーグル株式会社	7,424										7,424	7,455	
2016	690120206	島根ナカバヤシ株式会社	5,473										5,473	5,492	
2016	993300002	島根県	51,844										51,844	52,050	
2016	993300092	島根県教育委員会	13,893										13,893	13,940	
2016	993300101	島根県警本部	5,328										5,328	5,287	
2016	555014403	島根県農業協同組合	27,151										27,151	25,464	
2016	993200503	島根県消防局	15,751										15,751	15,797	
2016	690041998	島根合板株式会社	17,575										17,575	17,651	
2016	690091158	島根中井工業株式会社	10,927										10,927	10,958	
2016	994310395	島田岩夫	3,363										3,363	3,481	
2016	992220904	島田市	11,270	14,070									25,340	25,105	
2016	992220978	島田市教育委員会	3,901										3,901	3,875	
2016	992220950	島田市病院事業	5,566										5,566	5,536	
2016	530196404	島本ダイカスト株式会社	4,760										4,760	4,698	
2016	828015799	投資法人みらい	7,119										7,119	7,083	
2016	993720169	島かかわ市	5,158										5,158	5,271	
2016	370287750	島ソー・エイアイエ株式会社	4,818										4,818	4,728	
2016	988332969	島ソー・エスジーエム株式会社	8,167										8,167	8,167	
2016	984032605	島ソー・エフテック株式会社	9,051										9,051	15,151	15,152
2016	985661767	島ソー・クオーツ株式会社	8,102										8,102	8,141	
2016	640352407	島ソー・シリカ株式会社	53,436										53,436	53,436	
2016	370288041	島ソー・ゼオラム株式会社	5,423										5,423	5,370	
2016	980921461	島ソー・ファインケム株式会社	8,021										8,021	8,021	
2016	640351830	島ソー株式会社	6,622,074	684,457	45,417								7,539,997	7,494,098	
2016	880241918	島ソー日向株式会社	94,405										94,405	95,773	
2016	640351811	島ソー物流株式会社	3,584										3,584	3,576	
2016	981632991	島ソー有機化学株式会社	6,296										6,296	6,296	
2016	985542308	島スズ株式会社	5,613										5,613	5,577	
2016	985504003	島スズ株式会社	11,042										11,042	10,893	
2016	800582918	島スズ九州株式会社	3,975										3,975	4,108	
2016	460177283	島スズ東海株式会社	39,174										39,174	38,793	
2016	580019972	島スズ株式会社	21,818										21,818	21,509	
2016	986064009	島スズ・オベロンテックス株式会社	18,332										18,332	18,071	
2016	980983392	島スズ・ダウコーニング株式会社	35,541										35,541	35,433	
2016	985546021	島スズ・テクスタイル株式会社	9,221										9,221	9,131	
2016	980874164	島スズ・デュボン株式会社	143,922										143,922	143,897	
2016	550016503	島スズ・ファインケミカル株式会社	30,820										30,820	31,263	
2016	500058247	島スズ・プレジジョン株式会社	3,146										3,146	3,066	
2016	440104477	島スズ・モノフィラメント株式会社	7,300										7,300	7,255	
2016	989541838	島スズ・RGE株式会社	14,676										14,676	14,693	
2016	540021073	島スズ・K P フォイル株式会社	3,334										3,334	3,219	
2016	580538302	島スズ・エス・エス・エス株式会社	4,463										4,463	4,374	
2016	500016256	島スズ・コーテックス株式会社	8,153										8,153	8,129	
2016	580497371	島スズ・ハイブリッドコード株式会社	16,800										16,800	16,700	
2016	985545104	島スズ・フィルム加工株式会社	45,870										45,870	45,530	
2016	985544537	島スズ・プラスチック精工株式会社	10,868										10,868	10,768	
2016	985546003	島スズ株式会社	1,901,380	3,319	16,252	3,234	88,697						2,012,882	1,917,290	
2016	581926326	島スズ・バルブエンジニアリング株式会社	5,273										5,273	5,231	
2016	840025015	島スズ工業株式会社	16,634										16,634	16,819	
2016	230014746	島スズ工業株式会社	23,136										23,136	22,781	
2016	985463205	島スズ石油株式会社	533,320										533,320	533,168	
2016	985463500	島スズ道路工業株式会社	45,834										45,834	45,834	
2016	991210396	東亜道路工業株式会社・福田道路株式会 社・三井住建道路株式会社共同企業体千葉 共同アスコン	2,943										2,943	2,929	
2016	580421533	東亜熱処理株式会社	3,106										3,106	3,082	
2016	370036285	東亜薬品株式会社	12,035										12,035	11,805	
2016	985464409	東亜株式会社	9,169										9,169	9,051	
2016	985464973	東亜管機株式会社	4,082										4,082	4,049	
2016	400097046	東亜製織工業株式会社	13,860										13,860	13,804	
2016	993821506	東温市	6,044										6,044	6,207	
2016	985466806	東海カーボン株式会社	218,311	81,799									300,110	313,168	
2016	985461177	東海カラー株式会社	4,076										4,076	4,133	
2016	400548138	東海キヨスク株式会社	7,993										7,993	7,893	
2016	450013831	東海サーモ株式会社	5,323										5,323	5,306	
2016	450005991	東海ダイカスト工業株式会社	4,451										4,451	4,437	
2016	400098931	東海テレビ放送株式会社	4,574										4,574	4,538	
2016	200191267	東海フラインカーボーン株式会社	4,936										4,936	4,850	
2016	401073068	東海マツダ販売株式会社	3,421										3,421	3,395	
2016	985024303	東海運輸株式会社	5,020										5,020	4,997	
2016	992310396	東海運輸株式会社	9,393										9,393	9,315	
2016	400088252	東海化学工業株式会社	4,948										4,948	4,907	
2016	400088870	東海化成工業株式会社	6,529										6,52		

①-1 特定事業所排出者

排出年度	特定排出者コード	特定排出者名	温室効果ガス算定排出量 (単位: tCO ₂)									合計(tCO ₂)		関連情報掲載頁
			エネルギー起源CO ₂	非エネルギー起源CO ₂	エネルギー起源CO ₂ - 起原の原燃料使用 (注2)	CH ₄	N ₂ O	HFC	PFC	SF ₆	NF ₃	<参考> エネルギー起源CO ₂ (発電所等配分前)(注3)	調整前温室効果ガス排出量(注4)	
2016	400089133	東海線器株式会社	4,313									4,313	4,298	
2016	500558745	東海森紙業株式会社	5,743									5,743	5,726	
2016	430108329	東海繊維株式会社	35,550									35,550	35,343	
2016	410014833	東海製紙工業株式会社	25,781									25,781	25,507	
2016	580348738	東海精工株式会社	15,242									15,242	15,157	
2016	440010733	東海清物株式会社	7,476									7,476	7,431	
2016	460009331	東海電化工業株式会社	6,253									6,253	6,261	
2016	989995231	東海東京証券株式会社	3,499									3,499	3,462	
2016	400277394	東海特殊鋼株式会社	33,792									33,792	33,792	
2016	400084905	東海部品工業株式会社	4,510									4,510	4,475	
2016	985466904	東海物産株式会社	5,169									5,169	5,170	
2016	430043421	東海明治株式会社	6,757									6,757	6,727	
2016	400540004	東海旅客鉄道株式会社	41,177									41,177	40,656	
2016	400090653	東久株式会社	27,497									27,497	27,312	
2016	991322202	東久御米市	2,980									2,980	2,995	
2016	991322276	東久御米市教育委員会	3,750									3,750	3,777	
2016	983181281	東久ステイ株式会社	8,050									8,050	7,935	
2016	987802908	東久スホーヴィンシステム株式会社	4,143									4,143	4,116	
2016	987452363	東久リアル・エステート投資法人	23,575									23,575	23,541	
2016	980858161	東久リネン・サプライ株式会社	14,908									14,908	14,847	
2016	987032672	東久リハブル株式会社	2,428									2,428	2,386	
2016	985471403	東久不動産株式会社	72,743									72,743	73,727	
2016	980488515	東京1パワーテクノロジー株式会社	13,913								1,769	13,913	13,759	
2016	982389641	東京アライドコーポレーション株式会社	5,155									5,155	5,122	
2016	985471904	東京インキ株式会社	15,421									15,421	15,180	
2016	981234661	東京エコーサイクル株式会社					5,841					5,841	5,841	
2016	280137682	東京エレクトロニクスソリューションズ株式会社	51,837									51,837	51,168	
2016	518001333	東京エレクトロニクス株式会社	20,004							6,840		26,844	26,943	
2016	820123326	東京エレクトロニクス株式会社	35,208									35,233	36,377	
2016	986756847	東京オペラシティビル株式会社	16,186									16,186	15,978	
2016	984604201	東京オペラシティ熱供給株式会社	681								5,443	681	603	
2016	983504711	東京ガスインターネット株式会社	4,151								7,627	4,151	4,146	
2016	986122748	東京ガスエンジニアリングソリューションズ株式会社	55,150								168,859	55,150	31,678	
2016	986570504	東京ガス都市開発株式会社	14,482									14,482	14,912	
2016	991333298	東京グリコ乳業株式会社	11,930									11,930	11,069	
2016	970135281	東京シマダヤ株式会社	6,693									6,693	6,658	
2016	986950361	東京スバル株式会社	2,174									2,174	2,228	
2016	991384706	東京たま広域資源循環組合	61,202	30,575								91,777	91,468	
2016	985495334	東京テアトル株式会社	3,620									3,620	3,559	
2016	987857451	東京ドームホテル	11,571									11,571	11,452	
2016	987853971	東京トヨタ自動車株式会社	6,470									6,470	6,397	
2016	985900309	東京トヨペット株式会社	11,908									11,908	11,639	
2016	260052971	東京トヨペット株式会社	5,917									5,917	5,825	
2016	928004751	東京フレイト製造株式会社	3,907									3,907	4,054	
2016	985182831	東京フロセスサービス株式会社	3,714									3,714	3,653	
2016	260446789	東京ベイヒルトン株式会社ヒルトン東京ベイ	3,620									3,620	3,620	
2016	985394574	東京ボード工業株式会社	12,095									12,095	11,920	
2016	985506008	東京マツダ販売株式会社	4,665									4,665	4,594	
2016	980971551	東京ライト工業株式会社	4,086									4,086	4,014	
2016	200226621	東京ラチェーター製造株式会社	11,382									11,382	11,222	
2016	982532149	東京リスマチック株式会社	6,485									6,485	6,375	
2016	200431087	東京液化酸素株式会社	29,802									29,802	29,272	
2016	200224457	東京成化工業株式会社	30,024									30,024	29,858	
2016	986606330	東京下水エネルギー株式会社	211								2,039	211	208	
2016	985474138	東京化成工業株式会社	4,606									4,606	4,536	
2016	985474611	東京海上日動火災保険株式会社	61,277									61,277	60,623	
2016	985474503	東京瓦斯株式会社	271,911				5,423					277,334	271,792	212
2016	985475903	東京急行電鉄株式会社	90,487									90,487	90,119	
2016	987507668	東京空港冷蔵冷蔵株式会社	6,334								25,277	6,334	6,059	
2016	690008797	東京靴株式会社	4,173									4,173	3,392	
2016	985480707	東京計器株式会社	6,308									6,308	6,224	
2016	186015245	東京建物プライベートリート投資法人	3,671									3,671	3,600	
2016	983503858	東京建物リゾート株式会社	20,406									20,406	20,515	
2016	985494373	東京建物株式会社	44,958									44,958	44,628	
2016	989793380	東京港湾頭株式会社	9,635									9,635	9,461	
2016	982088134	東京航空クリーニング株式会社	12,141									12,141	12,090	
2016	985482800	東京製紙株式会社	88,657									88,657	87,360	
2016	985482701	東京高専道路株式会社	4,959									4,959	4,892	
2016	981445568	東京臨空ナレッジ株式会社	14,817									14,817	14,633	
2016	989263777	東京臨空港ターミナル株式会社	39,131									39,131	38,595	
2016	260258742	東京臨空産業株式会社	28,742									28,742	28,240	
2016	985491587	東京水産ターミナル株式会社	13,011									13,011	12,777	
2016	190022308	東京精工株式会社	4,415									4,415	4,438	
2016	985492001	東京製紙株式会社	40,650									40,650	40,038	
2016	410015456	東京製紙株式会社	24,290									24,290	24,045	
2016	985492207	東京製紙株式会社	1,115,528	11,209								1,126,737	1,131,204	
2016	984016611	東京石灰工業株式会社	11,651									11,651	11,581	
2016	048600815	東京多摩青果株式会社	3,383									3,383	3,330	
2016	985494462	東京同地倉庫株式会社	6,368									6,368	7,321	
2016	986379330	東京地下鉄株式会社	25,966									25,966	25,300	
2016	985495361	東京定滑冷蔵株式会社	2,550									2,550	2,182	
2016	985495808	東京製紙株式会社	2,789									2,789	2,739	
2016	985496501	東京電波株式会社	9,616									9,616	9,627	
2016	811015442	東京電力エナジーパートナー株式会社	5,800									5,800	6,297	
2016	087015292	東京電力パワーグリッド株式会社	111,743							54,548	114,318	166,291	166,254	
2016	553014683	東京電力フェニックス株式会社	3,130,000								88,800,000	3,187,000	3,190,000	
2016	985496609	東京電力ホールディングス株式会社	510,000								3,200	513,200	508,000	
2016	991300009	東京都	320,521				102,963					423,484	313,892	
2016	991300303	東京都下水道局	523,213									523,213	753,756	
2016	985500659	東京都葛島株式会社	18,801									18,801	19,254	
2016	991300902	東京都教育委員会	79,094									79,094	59,556	
2016	991301006	東京都交通局	6,932									6,932	6,838	
2016	983631191	東京都市サービス株式会社	6,769									6,769	5,730	
2016	984133528	東京都職員共済組合	3,520								1,083	3,520	3,480	
2016	991300205	東京都水道局	423,310									423,310	417,108	
2016	985524187	東京東信用金庫	3,468									3,468	3,567	
2016	580345905	東京日産金属工業株式会社	8,673									8,673	8,646	
2016	985480743	東京特殊硝子株式会社	9,682									9,682	9,661	
2016	985501001	東京特殊硝子株式会社	4,397									4,397	4,374	
2016	991385605	東京二十三区清掃一部事務組合	49,566	1,216,401			44,967					1,310,934	1,304,183	
2016	850001931	東京日野自動車株式会社	2,953									2,953	2,886	
2016	987198464	東京熱エネルギー株式会社	462									462	453	
2016	982282623	東京供給株式会社	48,569									48,569	48,252	
2016	985502566	東京博覧会株式会社	10,231								23,413	10,231	10,162	
2016	985505403	東京博覧会株式会社	4,789									4,789	4,752	
2016	985501191	東京冷蔵工業株式会社	5,360									5,360	5,283	
2016	985510501	東京冷蔵工業株式会社	7,065									7,065	7,034	
2016	985511008	東京産業株式会社	22,531									22,531	22,476	
2016	987406960	東京臨海リサイクルパワー株式会社	3,387	214,138			4,106					221,631	221,628	
2016	986535971	東京臨海熱供給株式会社	3,906									3,906	3,867	
2016	200225660	東京造器株式会社	25,550								21,383	25,550	25,258	
2016	985495503	東京製鋼株式会社	217,699									217,699		

①-1 特定事業所排出者

排出年度	特定排出者コード	特定排出者名	温室効果ガス算定排出量 (単位: tCO ₂)								合計(tCO ₂)		関連情報掲載頁	
			エネルギー起源CO ₂	非エネルギー起源CO ₂	非エネルギー起源CO ₂ (廃棄物の原燃物使用) (注2)	CH ₄	N ₂ O	HFC	PFC	SF ₆	NF ₃	<参考>エネルギー起源CO ₂ (発電所等配分前) (注3)		調整前温室効果ガス排出量 (注4)
2016	982523490	東郷メディキット株式会社	6,581									6,581	6,631	
2016	992521309	東近江市	8,341									8,341	8,176	
2016	992521372	東近江市教育委員会	6,705									6,705	6,592	
2016	991283006	東金沢市三市町清塩組	3,721	20,261								23,982	23,923	
2016	985024439	東金沢株式会社	3,412								2,122	3,412	3,365	
2016	400257702	東建コーポレーション株式会社	8,771									8,771	8,627	
2016	992021901	東御市	6,710									6,710	6,675	
2016	985024359	東工業株式会社	22,698									22,698	22,615	
2016	993421200	東広島市	16,798									16,798	16,866	
2016	993421273	東広島市教育委員会	8,893									8,893	8,924	
2016	724008774	東館ステールコード株式会社	67,196									67,196	67,462	
2016	990682104	東根市外二市一町共立衛生処理組合	3,729	19,173								22,902	22,920	
2016	991182406	東埼玉資源環境組合	5,782									5,782	5,779	
2016	400117443	東山フィルム株式会社	10,306									10,306	10,260	
2016	985515384	東芝キヤリア株式会社	26,698					1,136				27,834	26,345	
2016	985514224	東芝コンシューママーケティング株式会社	3,760									3,760	3,730	
2016	201673832	東芝ソーイータービコンポネッツ株式会社	3,196									3,196	3,138	
2016	201685207	東芝デジタルソリューションズ株式会社	7,646									7,646	7,524	
2016	987035905	東芝テックソリューションサービス株式会社	3,840									3,840	3,805	
2016	985495906	東芝テック株式会社	12,953									12,953	12,748	
2016	340130895	東芝ホームテクノ株式会社	6,857									6,857	6,885	
2016	050038098	東芝ホクト電子株式会社	9,513									9,513	9,592	
2016	985515203	東芝メディカルシステムズ株式会社	11,189									11,189	11,019	
2016	982402592	東芝ライテック株式会社	26,495									26,495	26,526	
2016	420217295	東芝ライフスタイル株式会社	3,119									3,119	3,094	
2016	985515132	東芝ロジスティクス株式会社	9,803									9,803	9,803	
2016	120100928	東芝映像ソリューション株式会社	2,258									2,258	2,268	
2016	985514304	東芝機械株式会社	23,744									23,744	23,361	
2016	991102844	東芝三菱電機産業システム株式会社	12,586									12,586	12,672	
2016	985514378	東芝産業機器システム株式会社	8,389									8,389	8,372	
2016	200345891	東芝照明ソリューション株式会社	4,544									4,544	4,567	
2016	240472825	東芝電子管デバイス株式会社	11,531					6,497				18,028	18,267	
2016	991121204	東松山市	12,695	11,895								24,590	24,395	
2016	400118217	東伸工業株式会社	5,131									5,131	5,120	
2016	580210397	東伸熱工株式会社	37,368									37,368	37,195	
2016	982185249	東新工業株式会社	5,047									5,047	5,010	
2016	985520384	東神間株式会社	30,074									30,074	29,766	
2016	984017162	東西オイルターミナル株式会社	12,350									12,350	12,399	
2016	988327171	東西土地建物株式会社	6,640									6,640	6,511	
2016	991331391	東静岡15街区デベロップメント特定目的会社	3,426									3,426	3,405	
2016	980177477	東産産業株式会社	3,250									3,250	3,253	
2016	991321303	東村山市	3,900									3,900	3,904	
2016	991321377	東村山市教育委員会	4,581									4,581	4,690	
2016	992722700	東大阪市	8,518									8,518	8,368	
2016	992722773	東大阪市教育委員会	12,734									12,734	11,316	
2016	992722728	東大阪市上下水道局	4,412									4,412	4,299	
2016	992783401	東大阪市清塩施設組合	3,300	97,900			3,510					104,710	104,635	
2016	580142395	東拓工業株式会社	4,953									4,953	5,013	
2016	984017387	東電不動産株式会社	8,352									8,352	8,212	
2016	270057499	東都成型株式会社	4,920									4,920	4,832	
2016	982510268	東都生活協同組合	2,160									2,160	3,046	
2016	985523107	東都積水株式会社	7,626									7,626	7,490	
2016	980511829	東日印刷株式会社	11,052									11,052	10,879	
2016	250301661	東日環状線株式会社	11,280									11,280	11,081	
2016	220038261	東日本タイカスト工業株式会社	3,992									3,992	3,945	
2016	100061395	東日本興業株式会社	18,531									18,531	18,627	
2016	988844500	東日本高速道路株式会社	9,544									9,544	9,507	
2016	986105891	東日本電信電話株式会社	983,895									983,895	983,812	
2016	200840382	東日本明星株式会社	19,927									19,927	19,795	
2016	987070351	東日本旅客鉄道株式会社	47,828									47,828	47,723	
2016	985523706	東亜化学合同会社	1,230,881	6,916								1,237,797	1,237,797	
2016	400091614	東濃陶器株式会社	5,504									5,504	5,495	
2016	400091651	東濃窯業株式会社	4,487									4,487	4,481	
2016	540060464	東播磨工業株式会社	17,095									17,095	16,947	
2016	57007243	東屋メック株式会社	4,995									4,995	4,943	
2016	989200543	東武ケースカイツリー株式会社	3,581									3,581	3,520	
2016	988223211	東武化学株式会社	13,868									13,868	13,743	
2016	270077947	東武会社株式会社	11,794									11,794	11,682	
2016	270476208	東武商社株式会社	10,969									10,969	10,969	
2016	982725781	東武食品サービス株式会社	10,398									10,398	10,271	
2016	985524202	東武鉄道株式会社	163,486									163,486	162,722	
2016	985524249	東武瓦斯株式会社	4,859									4,859	4,869	212
2016	330229878	東部金属株式会社	4,920									4,920	4,912	
2016	030039310	東部十勝農産加工農業協同組合連合会	4,907									4,907	4,941	
2016	992383703	東部知多衛生組合	3,908	23,333								27,241	27,210	
2016	991993806	東部地域広域水道企業団	3,214									3,214	3,157	
2016	982801846	東包印刷株式会社	3,705									3,705	3,689	
2016	985532204	東宝企業株式会社	26,143									26,143	25,777	
2016	670012729	東宝企業株式会社	4,324									4,324	4,341	
2016	985525200	東邦アビレン株式会社	16,730									16,730	16,820	
2016	400091759	東邦ガス株式会社	80,154									80,154	111,602	213
2016	985530101	東邦シントフレーム株式会社	3,361								20,236	3,361	3,249	
2016	720021203	東邦セールス株式会社	4,492									4,492	4,101	
2016	985530701	東邦チタニウム株式会社	213,040									213,040	215,630	
2016	985532106	東邦テナックス株式会社	173,435									173,435	172,976	
2016	985525308	東邦電線株式会社	470,651									477,731	467,781	
2016	985525406	東邦化学工業株式会社	39,961									39,961	38,604	213
2016	580077161	東邦金属株式会社	5,184									5,184	5,267	
2016	400091777	東邦金属熱錬工業株式会社	4,979									4,979	5,848	
2016	270047993	東邦樹脂工業株式会社	3,726									3,726	3,675	
2016	985532188	東邦特殊ハルプ株式会社	5,150									5,150	5,126	
2016	400091928	東邦不動態株式会社	7,964									7,964	7,924	
2016	960019054	東邦薬品株式会社	12,314									12,314	9,078	
2016	190104682	東風マネジメント株式会社	4,395									4,395	4,407	
2016	130240459	東北K A T株式会社	5,016									5,016	5,035	
2016	160166371	東北アラハタ株式会社	4,853									4,853	4,866	
2016	100511711	東北インテリジェント通信株式会社	9,068									9,068	9,117	
2016	160142127	東北クリン開発株式会社		41,637								41,637	41,637	
2016	100150163	東北グリコ乳業株式会社	3,629									3,629	3,641	
2016	110112219	東北グレンターミナル株式会社	3,281									3,281	3,298	
2016	580675061	東北ケンズ株式会社	4,974									4,974	4,975	
2016	100033686	東北コム株式会社	4,663									4,663	4,655	
2016	190120351	東北シール工業株式会社	5,494									5,494	5,523	
2016	180075900	東北シール工業株式会社	12,958									12,958	13,013	
2016	130063309	東北ヒロセ電機株式会社	3,335									3,335	3,352	
2016	100078006	東北ホルム株式会社	5,566									5,566	5,577	
2016	160105071	東北ホモポード工業株式会社	4,756									4,756	4,781	
2016	190115480	東北リズム株式会社	3,974									3,974	3,995	
2016	180017968	東北協同製菓株式会社	4,924									4,924	4,939	
2016	130116879	東北三和金属株式会社	11,052									11,052	11,067	
2016	130028711	東北資材工業株式会社	9,469									9,469	9,484	
2016	110118731	東北飼料株式会社	3,848									3,848	3,862	
2016	100049631	東北森永乳業株式会社	10,085											

①-1 特定事業所排出者

排出年度	特定排出者コード	特定排出者名	温室効果ガス算定排出量 (単位: tCO ₂)									合計(tCO ₂)		関連情報掲載頁	
			エネルギー起源CO ₂	非エネルギー起源CO ₂	非エネルギー起源CO ₂ (廃棄物の原燃料使用) (注2)	CH ₄	N ₂ O	HFC	PFC	SF ₆	NF ₃	<参考>エネルギー起源CO ₂ (発電所等配分前)(注3)	調整前温室効果ガス排出量(注4)		調整後温室効果ガス排出量(注5)
2016	991621005	南砺市	11,146										11,146	10,990	
2016	994221400	南島原市	4,723										4,723	4,841	
2016	990984105	南都須賀地区広域行政事務組合	3,516										3,516	3,470	
2016	890094847	南日本くみあい飼料株式会社	14,715										14,715	15,052	
2016	880034082	南日本ハム株式会社	13,634										13,634	13,900	
2016	890003286	南日本造船株式会社	13,814										13,814	14,048	
2016	880010483	南日本酪農協同株式会社	22,922										22,922	23,324	
2016	992182401	南濃衛生施設利用事務組合	5,025	8,130									13,155	13,128	
2016	410096445	南陽化成株式会社	11,797										11,797	11,659	
2016	990244504	南部町	4,649										4,649	4,663	
2016	991288906	南房総広域水道企業団	3,101										3,101	3,045	
2016	300061102	南大管業株式会社	4,476										4,476	4,444	
2016	983678166	南陽化成株式会社	115,019										115,019	115,019	
2016	992900507	南和広域医療企業団	3,985										3,985	3,897	
2016	982243468	南本化成株式会社	6,436										6,436	6,512	
2016	760021208	横浜プロセス工業株式会社	8,195										8,195	6,204	
2016	260056774	一宮市役所	4,290										4,290	4,235	
2016	980852908	一宮市工業株式会社	4,435										4,435	4,457	
2016	990382805	一戸地区広域行政事務組合		5,552									5,552	5,552	
2016	991334698	二子玉川ライズ2-a 街区管理組合	4,188										4,188	4,120	
2016	991327192	二子玉川ライズ1-b 街区管理組合管理事務所	6,613										6,613	6,548	
2016	580934029	二藤レール株式会社	10,456										10,456	10,487	
2016	338006716	二本松シール工業株式会社	9,265										9,265	9,315	
2016	990721006	二本松市	5,257										5,257	5,277	
2016	989495234	尼崎エネルギーサービス株式会社	410								18,705		410	410	
2016	581829144	尼崎ユーティリティサービス株式会社	9,405								83,244		9,405	9,405	
2016	992820200	尼崎市	30,836										30,836	30,836	
2016	992820201	尼崎市教育委員会	10,926										10,926	9,513	
2016	992820228	尼崎市水道局	7,670			4,643							7,670	5,545	
2016	586704358	尼崎市兵庫	4,765										4,765	4,648	
2016	580079335	尼崎製罐株式会社	3,757										3,757	3,528	
2016	530042702	虹社株式会社	42,673										42,673	41,726	
2016	993421308	廿日市市	24,776	4,971									29,747	24,926	
2016	993421371	廿日市市教育委員会	5,643										5,643	5,574	
2016	985712015	日ノ丸薬業株式会社	3,697										3,697	3,677	
2016	370011222	日の出製菓産業株式会社	3,878										3,878	3,850	
2016	720002871	日亜化学工業株式会社	421,160								16,803		437,963	448,498	
2016	580156283	日亜電業株式会社	18,477										18,477	18,337	
2016	582321116	日エスパーテクノロジーズ株式会社	13,209										13,209	13,264	
2016	582327489	日産電子部品株式会社	3,563										3,563	3,500	
2016	605011710	日産エレクトロニクス株式会社	13,565										13,565	13,419	
2016	370044214	日産工業株式会社	35,589										35,589	35,185	
2016	580319404	日栄化工株式会社	5,898										5,898	5,864	
2016	250436331	日北トウチウ株式会社	3,962										3,962	4,039	
2016	390001386	日華化学株式会社	8,598										8,598	8,437	
2016	985606729	日揮ユニバーサル株式会社	13,458										13,458	13,393	
2016	985643301	日揮株式会社	21,175	3,823									24,998	25,042	
2016	810044109	日揮触媒化成株式会社	109,256										109,256	110,338	
2016	985606809	日機製作株式会社	21,953										21,953	21,653	
2016	520070284	日吉製菓株式会社	5,925										5,925	5,893	
2016	201609297	日興システムソリューションズ株式会社	15,901										15,901	15,611	
2016	985948162	日興プロパティーズ株式会社	12,208										12,208	11,996	
2016	985612403	日興カネ株式会社	4,321										4,321	4,311	
2016	986411651	日経印刷株式会社	3,770										3,770	3,721	
2016	330000331	日経エムシーアルミ株式会社	7,678		41,998								49,676	7,632	
2016	985722371	日経ハネルシステム株式会社	3,823										3,823	3,770	
2016	610098178	日経形材株式会社	23,512										23,512	23,594	
2016	330035417	日経松尾株式会社	7,868										7,868	7,847	
2016	430132422	日研フード株式会社	9,698										9,698	9,690	214
2016	580289922	日光化成株式会社	3,678										3,678	3,630	
2016	990920609	日光市	14,107	18,554									32,661	32,794	
2016	990920672	日光市教育委員会	5,510										5,510	4,499	
2016	240240339	日光露降高原大牧場株式会社	2,888										2,888	2,852	
2016	994520608	日南市	7,231										7,231	7,474	
2016	400105291	日南イト工業株式会社	2,781										2,781	2,758	
2016	450032783	日新製菓株式会社	3,950										3,950	3,932	
2016	985611383	日興工業株式会社	6,609										6,609	6,523	
2016	070046408	日興MFC株式会社	41,582										41,582	41,705	
2016	990161009	日高郡新ひだか町	6,905										6,905	6,791	
2016	400268009	日高工業株式会社	6,800										6,800	6,767	
2016	991124206	日高市	4,505										4,505	4,264	
2016	990191607	日高中部衛生施設組合	7,530										7,530	7,570	
2016	330019487	日製製粉株式会社	4,406										4,406	4,379	
2016	271243541	日産プリンス埼玉販売株式会社	1,852										1,852	2,397	
2016	201903370	日産プリンス神奈川販売株式会社	3,236										3,236	3,895	
2016	986387997	日産プリンス東関東販売株式会社	3,063										3,063	3,218	
2016	990751701	日産プリンス福岡販売株式会社	2,954										2,954	3,466	
2016	401453208	日産プリンス名古屋販売株式会社	3,074										3,074	3,054	
2016	985612501	日産化学工業株式会社	245,857	29,509	1,783		155,081						432,230	431,018	
2016	200231424	日産工場株式会社	26,711										26,711	26,760	
2016	985612708	日産自動車株式会社	830,355										834,599	831,313	
2016	200188314	日産車体マニュファクチャリング株式会社	3,989					4,244					3,989	3,932	
2016	200243111	日産車体株式会社	27,533										27,533	28,580	
2016	810471583	日産車体九州株式会社	32,584										32,584	33,401	
2016	582400819	日産大阪販売株式会社	6,993										6,993	3,595	
2016	520021155	日出製菓株式会社	12,276										12,276	12,220	
2016	985613911	日商エレクトロニクス株式会社	2,336										2,336	2,297	
2016	260058522	日産テクノファインケミカル株式会社	5,772										5,772	5,720	
2016	500070134	日神工業株式会社	5,238										5,238	6,141	
2016	985614201	日産化学工業株式会社	29,016										29,016	28,810	
2016	330028646	日興工業株式会社	18,906										18,906	18,906	
2016	500453298	日興イオン機器株式会社	3,798										3,798	3,717	
2016	260899149	日新ガルバ株式会社	4,526										4,526	4,509	
2016	600299314	日新サンソ株式会社	214,670										214,670	214,670	
2016	660006405	日新リフラテック株式会社	4,083										4,083	4,075	
2016	985615405	日新化工株式会社	3,684										3,684	3,632	
2016	984019621	日新火災海上保険株式会社	4,928										4,928	4,879	
2016	200243739	日新工業株式会社(神奈川県)	3,234										3,234	3,187	
2016	985615611	日新工業株式会社(東京都)	15,258										15,258	15,198	
2016	987059068	日新鋼管株式会社	6,894										6,894	6,814	
2016	580053698	日新鋼業株式会社	4,262										4,262	4,177	
2016	985620209	日新商事株式会社	3,659										3,659	3,600	
2016	570000903	日新製鋼株式会社	9,483										9,483	9,315	
2016	404007243	日新製鋼ステンレス鋼管株式会社	7,239,410	260,672	4,444	4,358							7,508,884	7,115,040	
2016	985435603	日新製鋼株式会社	53,763										53,763	53,279	
2016	723004378	日新製鋼株式会社	19,003										19,003	18,893	
2016	160055390	日新製鋼株式会社	14,789										14,789	14,829	
2016	500001066	日新電機株式会社	10,935								11,512		22,447	22,266	
2016															

①-1 特定事業所排出者

排出年度	特定排出者コード	特定排出者名	温室効果ガス算定排出量 (単位: tCO ₂)									合計(tCO ₂)		関連情報掲載頁
			エネルギー起源CO ₂	非エネルギー起源CO ₂	エネルギー起源CO ₂ (廃棄物の原燃料使用) (注2)	CH ₄	N ₂ O	HFC	PFC	SF ₆	NF ₃	<参考>エネルギー起源CO ₂ (発電所等配分前)(注3)	調整前温室効果ガス排出量(注4)	
2016	400105738	日産乳業株式会社	7,424									7,424	7,386	
2016	985621000	日本製薬株式会社	5,107									5,107	4,669	
2016	981186744	日本物流株式会社	25,765									25,765	24,989	
2016	580023456	日産株式会社	22,056									22,056	22,271	
2016	610094099	日清エフ・ティ食品株式会社	5,440									5,440	5,455	
2016	985615002	日清オイリオグループ株式会社	189,421									189,421	189,265	
2016	570006504	日清シスコ株式会社	13,081									13,081	12,938	
2016	981169071	日清ファルマ株式会社	2,536									2,536	2,525	
2016	987662422	日清フーズ株式会社	5,161									5,161	5,143	
2016	982025174	日清ベクトフード株式会社	5,580									5,580	5,518	
2016	985849825	日清ヨーク株式会社	15,396									15,396	15,188	
2016	988105512	日清医療食品株式会社	3,881									3,881	3,869	
2016	500163814	日清化成株式会社	14,497									14,497	14,198	
2016	530052501	日清食品飼料株式会社	28,220									28,220	28,364	
2016	580336002	日清食品ホールディングス株式会社	3,615									3,615	3,566	
2016	582885630	日清食品株式会社	110,421									110,421	109,865	
2016	986222117	日清製粉株式会社	102,302									102,302	101,616	
2016	960200241	日清製粉キカル株式会社	5,500									5,500	5,461	
2016	960174491	日清紡テキスタイル株式会社	21,448									21,448	21,613	
2016	960200222	日清紡プレーキ株式会社	24,280									24,280	23,932	
2016	985615209	日清紡ホールディングス株式会社	6,744									6,744	6,767	
2016	960200231	日清紡メカトロニクス株式会社	17,693									17,693	17,549	
2016	420215611	日生化工株式会社	7,303									7,303	7,243	
2016	985621037	日生研株式会社	2,788									2,788	2,758	
2016	350019271	日産樹脂工業株式会社	5,861									5,861	5,830	
2016	980822140	日産不動産株式会社	3,077									3,077	2,743	
2016	740081848	日産ボリック株式会社	4,277									4,277	4,395	
2016	740041633	日産化学株式会社	10,516									10,516	10,313	
2016	983067141	日産化学株式会社	19,273	59,821	6,509							87,161	80,786	
2016	982291241	日産不動産株式会社											0	
2016	985622203	日産バルブ株式会社	36,189									36,189	35,993	
2016	994621608	日産市	5,144									5,144	5,283	
2016	330010454	日産電機株式会社	3,241									3,241	3,218	
2016	580158143	日産・パナソニックロジスティクス株式会社	16,763									16,763	17,084	
2016	982283268	日産NECロジスティクス株式会社	5,529									5,529	5,529	
2016	985622400	日産商事株式会社	10,722									10,722	10,266	
2016	620040322	日産福山鉄鋼運輸株式会社	13,624									13,624	13,624	
2016	985622802	日産鋼管株式会社	83,386									83,386	83,359	
2016	985344901	日産合金SGワイヤ株式会社	45,394									45,394	45,281	
2016	989918048	日産合金エネルギーサービス株式会社									87,435		7,737	
2016	520149296	日産合金チール株式会社	67,648									67,648	66,389	
2016	250345002	日産合金チール製管株式会社	10,944									10,944	11,331	
2016	250349084	日産合金スラグ製品株式会社	54,884									70,348	53,857	
2016	070025490	日産合金セメント株式会社	307,075	338,756	25,798							671,629	646,815	
2016	985385913	日産合金テックスエージ株式会社	37,742									37,742	38,146	
2016	985671502	日産合金ドラム株式会社	10,999									10,999	10,882	
2016	984019766	日産合金ハード株式会社	4,636									4,636	4,584	
2016	810069055	日産合金ホールテン株式会社	12,937									12,937	13,059	
2016	270424121	日産合金マイクロメタル株式会社	4,543									4,543	4,461	
2016	810418817	日産合金ロール株式会社	19,762									19,762	19,762	
2016	520239105	日産合金西マシニング株式会社	7,554									7,554	7,372	
2016	985674031	日産合金鋼管株式会社	46,343									46,343	46,008	
2016	400081402	日産合金鋼管株式会社	13,837									13,837	13,782	
2016	580098791	日産合金鋼管株式会社	130,217									130,217	129,170	
2016	810338322	日産合金高圧セメント株式会社	277,074	477,439	35,694							790,207	754,539	
2016	580072138	日産合金神鋼シャーリング株式会社	5,238									5,238	5,234	
2016	400485468	日産合金精圧品株式会社	8,599									8,599	8,538	
2016	580122061	日産合金精鋼株式会社	15,500									15,500	15,543	
2016	580013521	日産合金精密加工株式会社	6,720									6,720	6,634	
2016	570019271	日産合金大径鋼管株式会社	4,100									4,100	4,031	
2016	400060716	日産合金電磁株式会社	7,164									7,164	7,125	
2016	987293721	日産合金物流株式会社	5,979									5,979	5,951	
2016	260106016	日産合金物流津津株式会社	12,229									12,229	12,147	
2016	540375920	日産合金物流広畑株式会社	4,658									4,658	4,652	
2016	580108704	日産合金物流鹿島株式会社	9,486									9,486	9,486	
2016	968096102	日産合金物流分岐株式会社	11,552									11,552	11,558	
2016	810070913	日産合金物流八幡株式会社	11,866									11,866	11,883	
2016	540082256	日産合金物流名古屋株式会社	9,150									9,150	9,150	
2016	992811499	日産合金メタルリファイン株式会社	95,594									95,594	95,594	
2016	580104401	日産化学株式会社	6,469									6,469	6,411	
2016	830395818	日産ケヤノンマテリアル株式会社	8,238									8,238	8,544	
2016	994420403	日田市	10,243	9,502								19,745	20,608	
2016	994420477	日田市教育委員会	3,213									3,213	3,146	
2016	500178924	日産電子加工株式会社	8,063									8,063	7,939	
2016	450018908	日産精密工業株式会社	3,433									3,433	3,406	
2016	582421130	日産化学株式会社	4,921									4,921	4,921	
2016	540071748	日産アクリル株式会社	13,671									13,671	13,705	
2016	400106495	日産アクリル株式会社	13,973									13,973	14,047	
2016	230033354	日産グラステックス株式会社	6,172									6,172	6,112	
2016	190037991	日産グラスファイバー工業株式会社	32,171									32,171	32,947	
2016	390001626	日産シンコー株式会社	11,591									11,591	11,475	
2016	160012329	日産ベスト株式会社	37,135									37,135	37,069	
2016	370231351	日産メテック株式会社	11,314									11,314	11,157	
2016	200244791	日産亜鉛株式会社	5,158									5,158	4,828	
2016	200244951	日産化工株式会社	9,020									9,020	8,928	
2016	580124163	日産化成株式会社	3,696									3,696	3,705	
2016	980720589	日産光器株式会社	6,743									6,743	6,723	
2016	400106243	日産工業株式会社	22,603									22,603	22,522	
2016	250095026	日産自動車機器株式会社	6,674									6,674	6,625	
2016	985624281	日産製鋼工業株式会社	5,073									5,073	5,000	
2016	560007698	日産工業株式会社	9,163									9,163	8,772	
2016	580064771	日産電工株式会社	388,989									388,989	388,142	
2016	985630500	日産富士製粉株式会社	24,310									24,310	23,975	
2016	580201496	日産粉化工業株式会社	16,393									16,393	16,440	
2016	985631606	日産紡績株式会社	86,493	5,611								92,104	89,287	
2016	500037443	日産薬品工業株式会社	5,016									5,016	4,930	
2016	880131273	日産シール工業株式会社	3,447									3,447	3,574	
2016	994520409	日南市	8,025									8,025	8,299	
2016	460009706	日乃出ゴム工業株式会社	5,503									5,503	5,458	
2016	985712104	日之出化学工業株式会社	20,248									20,248	20,136	
2016	990001915	日之出製糖工業株式会社	9,725									9,725	9,806	
2016	800041533	日之出水準機器株式会社	21,305									21,305	24,004	
2016	200245468	日産製糖工業株式会社	3,902									3,902	3,901	
2016	985712679	日比共同製糖株式会社	273,260									273,260	274,202	
2016	400116633	日比野工業株式会社(愛知県)	9,468									9,468	9,432	
2016	450087638	日比野工業株式会社(岐阜県)	5,843									5,843	5,837	
2016	985633708	日宝化学株式会社	18,918	299								19,217	18,794	
2016	610094123	日宝総合製本株式会社	4,987									4,987	5,011	
2016	870008543	日豊食品工業株式会社	4,446									4,446	4,588	
2016	985634008	日本アイ・ピー・エム株式会社	100,224									100,224	98,577	
2016	981039362	日本エアロジル株式会社	18,324									18,324	18,246	
2016	010131721	日本アクセス北海道株式会社	3,847									3,847	3,887	
2016	060050828	日本アスハラガス												

①-1 特定事業所排出者

排出年度	特定排出者コード	特定排出者名	温室効果ガス算定排出量 (単位: tCO ₂)									合計(tCO ₂)		関連情報掲載頁	
			エネルギー起源CO ₂	非エネルギー起源CO ₂	非エネルギー起源CO ₂ (廃棄物の原燃物使用) (注2)	CH ₄	N ₂ O	HFC	PFC	SF ₆	NF ₃	<参考>エネルギー起源CO ₂ (発電所等配分前) (注3)	調整前温室効果ガス排出量 (注4)		調整後温室効果ガス排出量 (注5)
2016	401378776	日本プラスチック・テクノロジーズ株式会社	7,338										7,338	7,294	
2016	400108838	日本プラスチック工業株式会社	7,397										7,397	7,338	
2016	410017049	日本プラスチック株式会社	14,610									13,938	28,557	28,557	
2016	330210007	日本フアレット株式会社	18,816										18,816	18,599	
2016	400108801	日本フリット株式会社	10,894										10,894	10,858	
2016	985675539	日本フルハーブ株式会社	9,079										9,079	8,991	
2016	260056550	日本フレッシュキャスティング株式会社	3,280										3,280	3,242	
2016	378008107	日本フロロポリマー投資法人	20,703										20,703	17,216	
2016	350060749	日本ベアリング株式会社	7,016										7,016	7,050	
2016	580171029	日本ベイント・インダストリアルコーティング株式会社	11,646										11,646	11,418	
2016	580323194	日本ベイント・オートモーティブコーティング株式会社	18,609										18,609	18,571	
2016	985053109	日本ベイント株式会社	10,442										10,442	10,390	
2016	983251483	日本ベクトン・ディッキンソン株式会社	5,930										5,930	5,946	
2016	980913638	日本ベクトラード株式会社	4,508										4,508	4,492	
2016	001117332	日本ボール製造株式会社	3,225										3,225	3,012	
2016	989027121	日本ボレン株式会社	27,786										27,786	27,618	
2016	981467707	日本ボリエーデン株式会社	166,758										166,758	168,351	
2016	540124098	日本ボイラー工業株式会社	3,082										3,082	3,039	
2016	880117935	日本ホワイトファーム株式会社	79,735										79,735	83,575	
2016	983299745	日本マイクロソフト株式会社	5,046										5,046	4,982	
2016	424003411	日本マイクロバイオファーマ株式会社	20,720										20,720	21,027	
2016	981335127	日本マクドナルド株式会社	420,487										420,487	417,730	
2016	985680207	日本マタイ株式会社	21,288										21,288	20,892	
2016	982646561	日本ミシュランタイヤ株式会社	3,471										3,471	3,413	
2016	984028157	日本メクトロン株式会社	56,343										56,343	55,515	
2016	260057771	日本メサライト工業株式会社	43,063										43,063	42,932	
2016	580357058	日本メジジック株式会社	23,534										23,534	23,448	
2016	350038528	日本メッキ工業株式会社	9,804										9,804	9,847	
2016	400108991	日本メナード化粧品株式会社	6,323										6,323	6,299	
2016	400109002	日本メナード工業株式会社	14,060										14,060	14,003	
2016	400053909	日本モサイクタイト株式会社	10,393										10,393	10,077	
2016	200364725	日本モレックス合同会社	38,523										38,523	39,394	
2016	985681250	日本ユニシス株式会社	13,514										13,514	13,390	
2016	982196761	日本ユピカ株式会社	9,678										9,678	9,670	
2016	158001426	日本リート投資法人	21,549										21,549	19,830	
2016	981401831	日本リテールファンド投資法人	34,478										34,478	29,105	
2016	450035355	日本リネンサプライ株式会社	4,050										4,050	4,191	
2016	450039229	日本リファイン株式会社	16,242										16,242	16,196	
2016	580545531	日本ルナ株式会社	5,342										5,342	5,258	
2016	982340248	日本レストランシステム株式会社	25,892										25,892	25,892	
2016	580308749	日本レデホン株式会社	3,841										3,841	3,811	
2016	988911178	日本レデホン・ファンド投資法人	19,528										19,528	19,124	
2016	985091979	日本ロジテム株式会社	7,583										7,583	7,742	
2016	985683568	日本ロハコ株式会社	4,456										4,456	4,556	
2016	270066701	日本ワイハブレード株式会社	7,682										7,682	7,581	
2016	580058513	日本日産工業株式会社	7,175										7,175	7,319	
2016	580293059	日本日産電子製造株式会社	4,358										4,358	4,356	
2016	800105102	日本海洋資源開発株式会社	14,945										14,945	15,489	
2016	985640604	日本化学工業株式会社	62,189										62,189	62,297	
2016	985640702	日本化学産業株式会社	13,908										13,908	13,872	
2016	985641156	日本化成株式会社	11,608										11,608	10,546	
2016	400107124	日本化機株式会社	13,017										13,017	12,992	
2016	985641209	日本化薬株式会社	72,143										72,143	71,807	
2016	650012131	日本酸素工業株式会社	53,532										53,532	53,765	
2016	987070360	日本貨物鉄道株式会社	37,635										37,635	37,072	
2016	340093639	日本エル・エヌ・シー株式会社	51,714										51,714	51,982	
2016	370044582	日本海石油株式会社	28,248										28,248	28,200	
2016	370044018	日本海綿業株式会社	9,676										9,676	9,625	
2016	985641746	日本海洋石油資源開発株式会社	19,463										19,463	23,126	
2016	400107081	日本硝子株式会社	150,000				3,658						150,000	149,000	
2016	500082476	日本硝光開発株式会社	3,151										3,151	3,077	
2016	600141810	日本基準器具株式会社	6,338										6,338	6,352	
2016	710019570	日本興業株式会社	5,312										5,312	5,355	
2016	985644505	日本金属株式会社 (東京都)	45,072										45,072	44,910	
2016	985644514	日本金属株式会社 (東京都)	8,583										8,583	8,611	
2016	985644974	日本銀行	37,600										37,600	30,437	
2016	985645502	日本空港ビルディング株式会社	82,893										82,893	62,562	
2016	430015428	日本形造株式会社	3,706										3,706	3,690	
2016	985646205	日本綜合株式会社	263,155	2,814	6,701								272,670	268,294	
2016	370210880	日本結晶光学株式会社	6,096										6,096	5,986	
2016	985646706	日本原子力発電株式会社	80,242										80,242	78,702	
2016	981638841	日本原燃株式会社	237,728										237,728	239,061	
2016	985651107	日本光電工業株式会社	3,972									9,966	3,972	3,901	
2016	985650502	日本工業株式会社	4,595										4,595	4,535	
2016	985650530	日本工機株式会社	9,086										9,086	9,106	
2016	985651608	日本航空電子株式会社	72,329										72,329	71,567	
2016	985651644	日本航空電子工業株式会社	12,272										12,272	12,047	
2016	810010917	日本高圧シロウ株式会社	12,587										12,587	12,591	
2016	985651500	日本高圧液圧株式会社	138,375										138,375	136,940	
2016	985652104	日本合成アルコーン株式会社	25,429										25,429	25,331	
2016	580021111	日本合成化学工業株式会社	230,446										230,446	231,256	
2016	200368921	日本合成樹脂株式会社	4,537										4,537	4,537	
2016	500015437	日本黒鉛工業株式会社	12,493										12,493	12,087	
2016	985652703	日本梱包運輸倉庫株式会社	17,636										17,636	14,758	
2016	580212121	日本山村硝子株式会社	275,032										275,032	273,270	
2016	530178451	日本産業資材株式会社	3,052										3,052	2,975	
2016	989103989	日本私立学校振興・共済事業団	23,118										23,118	22,901	
2016	985642304	日本紙ハルブ商事株式会社	3,481										3,481	3,432	
2016	400107751	日本紙工業株式会社	4,281										4,281	4,264	
2016	810006181	日本紙力選紙株式会社	15,298										15,298	15,616	
2016	985654314	日本自動車ターミナル株式会社	9,904										9,904	9,953	
2016	500018321	日本自動車印刷株式会社	3,760										3,760	3,685	
2016	400107868	日本車輛製造株式会社	8,575										8,575	9,430	
2016	985653101	日本酒造販売株式会社	4,434										4,434	4,373	
2016	985655204	日本重化学工業株式会社	17,310										17,310	17,299	
2016	985654708	日本出版販売株式会社	9,998										9,998	9,981	
2016	982784226	日本証券テクノロジー株式会社	4,142										4,142	4,084	
2016	200267900	日本食糧製造株式会社	10,733										10,733	10,681	
2016	967413761	日本食研製造株式会社	13,836										13,836	13,928	
2016	880007595	日本食材加工株式会社	4,325										4,325	4,421	
2016	270041908	日本食材株式会社	4,897										4,897	4,840	
2016	985655907	日本食品化工株式会社	216,736										216,736	216,593	
2016	800132718	日本食品株式会社	6,896										6,896	7,628	
2016	570003351	日本信託株式会社	13,841										13,841	13,558	
2016	985655705	日本信託株式会社	4,182										4,182	4,118	
2016	580433605	日本新金属株式会社	19,429										19,429	19,230	
2016	500018564	日本新業株式会社	10,706										10,706	10,523	
2016	570005472	日本群ヒ・ホール株式会社	109,767			8,726							118,493	119,591	
2016	985656604	日本水産株式会社	59,306												

①-1 特定事業所排出者

排出年度	特定排出者コード	特定排出者名	温室効果ガス算定排出量 (単位: tCO ₂)								合計(tCO ₂)		関連情報掲載頁	
			エネルギー起源CO ₂	非エネルギー起源CO ₂	エネルギー起源CO ₂ (廃棄物の原燃料使用) (注2)	CH ₄	N ₂ O	HFC	PFC	SF ₆	NF ₃	<参考> エネルギー起源CO ₂ (発電所等配分前)(注3)		調整前温室効果ガス排出量 (注4)
2016	985660705	日本精工株式会社	219,110									219,110	216,358	
2016	820145670	日本精工九州株式会社	10,736									10,736	11,029	
2016	580061930	日本精工種子株式会社	11,012									11,012	10,985	
2016	985660803	日本精鋭株式会社	4,168									4,168	4,099	
2016	580149387	日本精鋭株式会社	30,429									30,429	29,955	
2016	985661103	日本精鋭株式会社	99,139									99,139	98,466	
2016	980923447	日本製紙クレシア株式会社	235,126									235,126	233,411	
2016	985792007	日本製紙ハビリア株式会社	101,611									101,611	101,320	
2016	985313100	日本製紙株式会社	6,092,428		646,955	26,464	600,662					7,366,509	6,720,351	
2016	985423961	日本製紙総合開発株式会社	5,052									5,052	5,135	
2016	985661506	日本製紙株式会社	3,622									3,622	3,687	
2016	985661604	日本製粉株式会社	79,712									79,712	78,862	
2016	985661702	日本製粉株式会社	15,135									15,135	15,135	
2016	980105973	日本赤十字社	501,708									501,708	500,676	
2016	190010183	日本企業工業株式会社	7,110									7,110	7,142	
2016	985662808	日本電機株式会社	208,101									208,101	206,232	
2016	985420342	日本電機株式会社	3,994									3,994	3,949	
2016	580062141	日本電機株式会社	15,042									15,042	14,823	
2016	450045736	日本耐酸工業株式会社	96,538	10,185								106,723	96,715	
2016	580229764	日本精工株式会社	10,730									10,730	10,497	
2016	985664043	日本電機工業株式会社	5,829									5,829	5,731	
2016	980450106	日本中央競馬会	98,411									98,411	95,123	
2016	200268658	日本製鋼所株式会社	17,033									17,033	16,986	
2016	810144795	日本製鋼所株式会社	90,200									90,200	92,534	
2016	985664007	日本製鋼所株式会社	34,040									34,040	33,872	
2016	983911299	日本製鋼所株式会社	12,458									12,458	12,679	
2016	010307791	日本製鋼所株式会社	17,582									17,582	17,593	
2016	985664301	日本製鋼所株式会社	150,269									150,269	149,605	
2016	810433644	日本製鋼所株式会社	2,949									2,949	3,014	
2016	985664802	日本製鋼所株式会社	7,510									7,510	7,391	
2016	985664901	日本製鋼所株式会社	249,578									249,578	249,145	
2016	985665158	日本製鋼所株式会社	26,693									26,693	26,219	
2016	985665201	日本電機株式会社	200,794									200,794	198,254	
2016	989100735	日本電機株式会社	3,223									3,223	3,193	
2016	500032634	日本電機株式会社	881,345									881,345	869,852	
2016	985665668	日本電機株式会社	15,469									15,469	15,396	
2016	985183801	日本電機株式会社	10,463									10,463	10,381	
2016	985183838	日本電機株式会社	3,800									3,800	3,540	
2016	300056013	日本電機株式会社	10,217									10,217	10,184	
2016	967056821	日本電機株式会社	5,282									5,282	5,184	
2016	200225187	日本電機株式会社	2,756									2,756	2,682	
2016	500124217	日本電機株式会社	11,220									11,220	10,979	
2016	985670505	日本電機株式会社	12,257									12,257	12,042	
2016	985670603	日本電機株式会社	5,375									5,375	5,279	
2016	580375628	日本電機株式会社	4,301									4,301	4,308	
2016	987056370	日本電機株式会社	44,429									44,429	46,251	
2016	985670701	日本電機株式会社	3,935									3,935	3,102	
2016	985671001	日本電機株式会社	16,785									16,785	16,492	
2016	991333995	日本不動産株式会社	5,808									5,808	5,707	
2016	985139821	日本不動産株式会社	31,794									31,794	31,136	
2016	985672107	日本不動産株式会社	100,337									100,337	100,407	
2016	300047228	日本不動産株式会社	4,975									4,975	4,919	
2016	400108542	日本不動産株式会社	3,253									3,253	3,229	
2016	985672804	日本不動産株式会社	11,143									11,143	11,107	
2016	400108551	日本不動産株式会社	114,994									114,994	115,428	
2016	985673301	日本不動産株式会社	29,248									29,248	29,126	
2016	991325797	日本年金機構	31,485									31,485	31,627	
2016	200269092	日本不動産株式会社	29,088									29,088	29,418	
2016	985673605	日本農業株式会社	4,311									4,311	4,241	
2016	260518743	日本板硝子ビルディングプロダクツ株式会社	13,537									13,537	11,251	
2016	580005313	日本板硝子株式会社	519,990	63,955								583,945	580,457	
2016	985675109	日本板硝子株式会社	7,378									7,378	7,343	
2016	200269548	日本飛行機株式会社	15,126									15,126	14,903	
2016	260595635	日本流通センター株式会社	12,578									12,578	12,320	
2016	300069091	日本流通センター株式会社	3,424									3,424	3,410	
2016	985677121	日本流通センター株式会社	205,120									205,120	205,120	
2016	985680600	日本流通センター株式会社	3,125									3,125	3,088	
2016	985680708	日本流通センター株式会社	6,582									6,582	6,522	
2016	980477333	日本流通センター株式会社	5,536									5,536	5,488	
2016	530043227	日本毛織物株式会社	23,233									23,233	23,220	
2016	985681204	日本毛織物株式会社	422,520									422,520	418,696	
2016	980810299	日本毛織物株式会社	5,834									5,834	5,301	
2016	988946850	日本郵政株式会社	98,903									98,903	98,592	
2016	985681705	日本郵政株式会社	21,626									21,626	20,330	
2016	989704675	日本郵便株式会社	692,576									692,576	689,154	
2016	989821045	日本郵便株式会社	4,136									4,136	4,109	
2016	570003146	日本郵便株式会社	11,317									11,317	11,211	
2016	985682331	日本郵便株式会社	2,614									2,614	2,604	
2016	580222951	日本郵便株式会社	15,085									15,085	16,057	
2016	200374436	日本郵便株式会社	5,445									5,445	5,470	
2016	985682801	日本郵便株式会社	4,248									4,248	4,174	
2016	985642501	日本郵便株式会社	3,785									3,785	3,077	
2016	991321205	日野市	8,277									8,277	6,878	
2016	991321279	日野市教育委員会	4,989									4,989	4,225	
2016	985712409	日野自動車株式会社	244,385									244,385	242,084	
2016	992510495	日野川流域土地改良区	7,002									7,002	6,823	
2016	985681302	日油株式会社	143,623	81	6,079					9,672		159,455	153,919	
2016	987814266	日立アプライアンス株式会社	55,427									55,427	54,569	
2016	985541802	日立アプライアンス株式会社	7,283									7,283	7,177	
2016	330073454	日立オートモティブシステムズエンジニアリング株式会社	18,613									18,613	18,501	
2016	250169362	日立オートモティブシステムズハイキャスト株式会社	12,060									12,060	11,843	
2016	200764683	日立オートモティブシステムズ株式会社	50,811									50,811	51,059	
2016	960247013	日立オートモティブシステムズ株式会社	239,858									239,858	237,312	
2016	530002771	日立オートモティブシステムズ阪神株式会社	5,222									5,222	5,112	
2016	984010555	日立コンシューマ・マーケティング株式会社	5,003									5,003	4,970	
2016	725016082	日立ジョンソンコントロールズ空調株式会社	38,765									38,765	38,288	
2016	250304780	日立セメント株式会社	252,316	360,834	46,673							659,823	612,537	
2016	986967019	日立ターミナルメカトロニクス株式会社	2,405									2,405	2,386	
2016	250500683	日立ビークルエナジー株式会社	8,375									8,375	8,221	
2016	670025001	日立フェライト電子株式会社	12,348									12,348	12,400	
2016	580372911	日立マクセル株式会社	54,737									54,737	54,060	
2016	240124071	日立レフテクノ株式会社	3,096									3,096	3,043	
2016	985710941	日立化成エレクトロニクス株式会社	20,243									20,243	19,930	
2016	810184826	日立化成オートモティブプロダクツ株式会社	25,255									25,255	25,444	
2016	250195003	日立化成テクノサービス株式会社	6,970									6,970	7,392	
2016	985710306	日立化成株式会社	272,306		4,683							276,989	272,192	
2016	840194822	日立化成電子材料九州株式会社	2,847									2,847	2,873	
2016	418000020	日立金属MIMCスーパーアロイ株式会社	40,167									40,167	39,746	
2016	985710601	日立金属株式会社	845,218									845,218	845,567	

注1: 権利利益保護請求が認められた事業者について、当該排出量が逆算されないよう、一部の排出量を「*」と表示している。
注2: 温室効果ガスの排出の抑制等のため、廃棄物を化石燃料に代えて燃料として使用したり、製品の製造のための原材料として使用した場合等により、排出される非エネルギー起源CO₂排出量であって温室効果ガスの排出の抑制等のために行われているもの。
注3: 電気事業用の発電所又は熱供給事業用の熱供給施設が設置されている事業所において、他人に供給した電気又は熱に係る排出量を含む、燃料の使用に伴い排出されるエネルギー起源CO₂排出量。
注4: エネルギー起源CO₂ (発電所等配分前) は、エネルギー起源CO₂と重複しているため、調整前温室効果ガス排出量には加算していない。
注5: 事業者が事業活動に伴い排出した温室効果ガス排出量を、国内認証排出削減量等の無効化量、廃棄物の原燃料使用に伴う排出量等を控除等して調整したもの。

①-1 特定事業所排出者

排出年度	特定排出者コード	特定排出者名	温室効果ガス算定排出量 (単位: tCO ₂)								合計(tCO ₂)		関連情報掲載頁		
			エネルギー起源CO ₂	非エネルギー起源CO ₂	エネルギー起源CO ₂ (廃棄物の原燃物使用) (注2)	CH ₄	N ₂ O	HFC	PFC	SF ₆	NF ₃	<参考>エネルギー起源CO ₂ (発電所等配分前) (注3)		調整前温室効果ガス排出量 (注4)	調整後温室効果ガス排出量 (注5)
2016	986384376	日立金属工具鋼株式会社	12,380									12,380	12,220		
2016	985710397	日立建機株式会社	54,049									54,049	53,337		
2016	987690473	日立建機日本株式会社	10,864									10,864	10,852		
2016	985711009	日立建機株式会社	12,835									12,835	12,651		
2016	990820201	日立市	10,478	27,778								38,256	38,576		
2016	990820229	日立市企業局	9,766									9,766	9,590		
2016	990820274	日立市教育委員会	4,187									4,187	4,291		
2016	986316151	日立住友重機機械建機クレーン株式会社	4,936									4,936	4,910		
2016	580006099	日立造船株式会社	38,201								317,664	38,201	38,027		
2016	200971007	日立物流コロボネクスT株式会社	5,824									5,824	5,901		
2016	010682586	日立物流ダイレックス株式会社	4,156									4,156	4,177		
2016	010108591	日環製パン株式会社	18,622									18,622	18,725		
2016	560004936	日和山観光株式会社	5,107									5,107	5,014		
2016	530041044	日和産業株式会社	11,436									11,436	11,522		
2016	985622544	日鋼合金株式会社	45,783									45,783	45,730		
2016	981333679	日鋼合金溶接工業株式会社	50,194									50,194	50,246		
2016	991122506	人間市	6,144									6,144	5,475		
2016	991122524	人間市上下水道部	3,195									3,195	3,138		
2016	730257004	入交石灰工業株式会社	25,440	55,478								80,918	80,986		
2016	991920701	稲崎市	3,144									3,144	2,621		
2016	500039395	任天堂株式会社	7,039									7,039	6,862		
2016	992220501	熱海市	10,889									10,889	10,739		
2016	450000313	濃飛倉庫運輸株式会社	4,704									4,704	4,653		
2016	990586108	能代山本広域市町村圏組合	3,530	11,754		4,666						19,950	19,965		
2016	990520204	能代市	5,620									5,620	5,646		
2016	990520278	能代市教育委員会	4,816									4,816	4,836		
2016	380169960	能登ツック株式会社	4,083									4,083	4,056		
2016	991748304	能登町	9,141									9,141	9,013		
2016	380104559	能登町株式会社	5,984									5,984	5,869		
2016	991721109	能美市	7,956									7,956	7,849		
2016	991721172	能美市教育委員会	3,661									3,661	3,612		
2016	985691309	能美防災株式会社	3,200									3,200	3,152		
2016	990014003	農林水産省	32,869									32,869	31,563		
2016	985691167	農林中央金庫	28,660									28,660	28,418		
2016	300006110	宇治栄リネン株式会社	10,491									10,491	10,489		
2016	540074521	播州織工業協同組合	5,040									5,040	5,016		
2016	540080430	播州信用金庫	3,704									3,704	3,615		
2016	540079107	播州調味料株式会社	8,958									8,958	8,899		
2016	740162399	波方ターミナル株式会社	6,397									6,397	6,537		
2016	260251791	福崎電子株式会社	5,751									5,751	5,670		
2016	760024550	福工業株式会社	23,537									23,537	23,635		
2016	993520404	取市	15,987									15,987	16,047		
2016	740173955	北方工業株式会社	6,778									6,778	6,877		
2016	620127335	北方化学株式会社	4,982									4,982	4,982		
2016	800003963	博多アルミニウム工業株式会社			6,938								6,938	0	
2016	800203776	博多バスターミナル株式会社	4,128									4,128	4,282		
2016	800314238	博多港ふ頭株式会社	6,778									6,778	6,906		
2016	800494511	博多熱供給株式会社	381								3,475	381	512		
2016	991283301	粕・白井・鎌谷環境衛生組合	7,431									7,431	7,319		
2016	992783106	粕羽環境事業組合		28,539								28,539	28,539		
2016	991520503	粕崎市	12,169	17,781								29,950	29,972		
2016	991520507	粕崎市教育委員会	6,585									6,585	6,248		
2016	991221701	粕崎市	11,561	49,218								60,779	60,779		
2016	991221774	粕崎市教育委員会	9,209									9,209	7,802		
2016	991221729	粕崎市水道部	4,955									4,955	4,867		
2016	985456158	粕洋硝子株式会社	15,248									15,248	15,273		
2016	190035683	白河オリナス株式会社	4,044									4,044	4,059		
2016	990720500	白河市	10,975									10,975	11,025		
2016	990786708	白河地方広域市町村圏整備組合	5,429	24,097								29,526	29,553	215	
2016	400244366	白金鋳金工業株式会社	5,362									5,362	5,336		
2016	510377940	白山開業株式会社	4,003									4,003	3,986		
2016	991721001	白山市	17,163									17,163	16,901		
2016	991721074	白山市教育委員会	11,087									11,087	10,912		
2016	791710698	白山石川医療企業団	9,178									9,178	9,854		
2016	985695408	白山工業株式会社	8,138									8,138	8,590		
2016	580005851	白石工業株式会社	58,569									58,569	56,604		
2016	130004738	白石食品工業株式会社	13,772									13,772	13,807		
2016	710028668	白川製紙株式会社	5,041									5,041	5,109		
2016	260031532	白鳥製菓株式会社	3,056									3,056	3,012		
2016	530062831	白鶴酒造株式会社	12,974									12,974	12,683		
2016	985325933	白馬観光開発株式会社	5,265									5,265	5,238		
2016	993040123	白浜町水道事業	3,105									3,105	3,025		
2016	990157801	白老町	3,253									3,253	3,146		
2016	080154703	函館エヌ・デー・ケー株式会社	30,908									30,908	31,221		
2016	983060857	函館どつく株式会社	18,768									18,768	18,927		
2016	080023447	函館醸造株式会社	4,677									4,677	4,726		
2016	990120202	函館市	15,835	34,744								50,579	50,071		
2016	990120221	函館市企業局	7,962									7,962	8,023		
2016	990120276	函館市教育委員会	17,190									17,190	15,995		
2016	990120528	函館市病院局	11,112									11,112	11,149		
2016	992232502	函館町	5,760									5,760	5,668		
2016	410039636	函南東部農業協同組合	3,553									3,553	3,523		
2016	991438208	函根町	5,943									5,943	5,861		
2016	800109139	箱崎ユーティリティ株式会社	2,098								9,243	2,098	2,952		
2016	993984403	樺太広域市町村圏事務組合	5,096	15,163								20,259	20,275		
2016	441010438	樺太工業株式会社	3,891									3,891	3,866		
2016	280028409	八幡昇工業株式会社	1,508									1,508	1,489		
2016	990134601	八重町	8,456									8,456	8,526		
2016	991320100	八千代市	16,997									16,997	16,987		
2016	991320173	八千代市教育委員会	15,413	31,771	1,086		3,220					52,574	52,957	216	
2016	991223008	八街市	4,328									4,328	4,255		
2016	110087475	八戸セント株式会社	370,641	576,000	35,416							982,057	947,015		
2016	990287109	八戸開成水道企業団	10,450									10,450	10,505		
2016	110046169	八戸鉱山株式会社	30,873									30,873	30,988		
2016	990220306	八戸市	16,890									16,890	16,959		
2016	990220370	八戸市教育委員会	9,413									9,413	9,446		
2016	990220351	八戸市立市民病院事業	10,877									10,877	10,887		
2016	985701352	八戸製紙株式会社	434,672									434,672	435,474		
2016	990285900	八戸地域広域市町村圏事務組合	5,462	63,748								69,210	69,236		
2016	110037689	八戸東洋株式会社	8,512									8,512	8,548		
2016	110219394	八戸農業協同組合	4,219									4,219	4,238		
2016	985825206	八戸地城農業協同組合	6,779									6,779	6,663		
2016	994021006	八戸市	8,765									8,765	9,023		
2016	994090200	八戸西部広域事務組合	2,416									2,416	2,461		
2016	980650232	八千代工業株式会社	31,637									31,637	31,346		
2016	991222109	八千代市	13,019									13,019	12,697		
2016	991222172	八千代市教育委員会	4,254									4,254	3,996		
2016	991222127	八千代市上下水道局	6,585									6,585	6,468		
2016	260077596	八千代特殊金属株式会社	3,772									3,772	3,726		
2016	870378885	八代ニチハ株式会社	5,279									5,279	5,344		
2016	994320201	八代市	12,149	12,700								24,849	25,200		
2016	994320275	八代市教育委員会	3,944									3,944	4,057		
2016	870289245	八代飼料株式会社	4,208												

①-1 特定事業所排出者

排出年度	特定排出者コード	特定排出者名	温室効果ガス算定排出量 (単位: tCO ₂)								合計(tCO ₂)		関連情報掲載頁	
			エネルギー起源CO ₂	非エネルギー起源CO ₂	エネルギー起源CO ₂ (廃棄物の原燃物使用) (注2)	CH ₄	N ₂ O	HFC	PFC	SF ₆	NF ₃	<参考>エネルギー起源CO ₂ (発電所等配分前) (注3)		調整前温室効果ガス排出量 (注4)
2016	740060405	八幡浜紙業株式会社	3,920									3,920	3,970	
2016	930321407	八幡平市	2,740									2,740	2,752	
2016	370233953	八幡平タノ製作株式会社	2,371									2,371	2,915	
2016	992721201	八尾市	8,357									8,357	8,259	
2016	992721275	八尾市教育委員会	7,469									7,469	7,312	
2016	992721220	八尾市水道局	3,793									3,793	3,696	
2016	992721257	八尾市立病院	6,584									6,584	6,489	
2016	220047162	八木工業株式会社	13,581									13,581	13,347	
2016	992320507	半田市	11,450	11,285								22,735	22,669	
2016	992320571	半田市教育委員会	3,240									3,240	3,219	
2016	400115289	半田重工業株式会社	4,128									4,128	4,096	
2016	991311906	坂橋区	14,084									14,084	12,824	
2016	991311970	坂橋区教育委員会	11,137									11,137	10,065	
2016	980919355	坂橋緑樹株式会社	7,154									7,154	7,032	
2016	992021301	阪山市	3,455									3,455	3,430	
2016	994020500	阪山市	17,187									17,187	16,870	
2016	994020528	阪南市企業局	4,982									4,982	5,033	
2016	994020573	阪南市教育委員会	4,700									4,700	3,958	
2016	991332595	飯田橋クラウン・ブルーム	6,488									6,488	6,373	
2016	985040380	飯田建材工業株式会社	8,634									8,634	8,554	
2016	992020501	飯田市	16,716									16,716	16,618	
2016	992020574	飯田市教育委員会	4,367									4,367	4,341	
2016	580109505	飯田織工業株式会社	5,230									5,230	5,199	
2016	991120904	飯能市	5,512									5,512	619	
2016	985040906	飯野沼津株式会社	12,340									12,340	12,146	
2016	983538808	飯掃リゾート開発株式会社	3,751									3,751	3,885	
2016	430174727	飯田化学工業株式会社	2,921									2,921	2,907	
2016	992221108	飯田市	11,937									11,937	11,444	
2016	992221170	飯田市教育委員会	3,814									3,814	3,527	
2016	992221151	飯田市立総合病院	6,901									6,901	6,861	
2016	380058161	飯田楽器株式会社	6,074									6,074	5,958	
2016	992121700	飛騨市	10,647									10,647	10,555	
2016	370231389	飛騨農業協同組合	7,799									7,799	7,748	
2016	610097715	備前化成株式会社	5,381									5,381	5,399	
2016	993321106	備前市	9,502									9,502	9,544	
2016	993384106	備前水道企業団	5,642									5,642	5,666	
2016	610097724	備北粉化工業株式会社	41,272									41,272	41,456	
2016	580388091	尾家産業株式会社	12,117									12,117	9,962	
2016	990696502	尾花沢市大石町環境衛生事業組合	4,015	4,892								8,907	8,907	
2016	992388700	尾三衛生組合	4,134	15,750								19,884	19,852	
2016	500395158	尾三トランスフィルム株式会社	11,592									11,592	11,329	
2016	500447307	尾池バックマテリアル株式会社	3,624									3,624	3,601	
2016	670051281	尾池ファインコーティング株式会社	6,091									6,091	6,106	
2016	992322600	尾張旭市	4,703									4,703	4,681	
2016	400022303	尾張製菓株式会社	17,794									17,794	17,695	
2016	400022297	尾張精機株式会社	10,354									10,354	10,295	
2016	992384809	尾張東部衛生組合		20,752								20,752	20,752	
2016	993420507	尾道市	18,948	14,235								33,183	33,180	
2016	993420571	尾道市教育委員会	6,144									6,144	5,778	
2016	993420552	尾道市立総合医療センター	9,310									9,310	9,338	
2016	530093468	尾道造船株式会社	11,543									11,543	11,579	
2016	992420303	尾道市	7,443									7,443	7,405	
2016	990121504	尾道市	5,718									5,718	5,716	
2016	050035837	尾道市農業協同組合	3,471									3,471	3,837	
2016	990543405	峯岡町	3,536									3,536	3,548	
2016	420127170	美光産業株式会社	3,802									3,802	7,041	
2016	430022627	美幸工業株式会社	13,107									13,107	13,095	
2016	993321509	美作市	13,276									13,276	13,414	
2016	410044609	美濃製紙株式会社	8,751									8,751	8,666	
2016	993521303	美祿市	4,334									4,334	4,295	
2016	992121101	美濃加茂市	2,292									2,292	2,626	
2016	400141000	美濃工業株式会社	22,490									22,490	22,400	
2016	201919244	美濃工業株式会社	5,637									5,637	5,581	
2016	409141203	美濃工業株式会社	14,191									14,191	14,057	
2016	450183680	美濃工業株式会社	3,369									3,369	3,354	
2016	993620704	美濃市	6,079									6,079	6,230	
2016	984060691	美濃シーサイドパワー株式会社	6,120									6,120	6,202	
2016	040301706	美濃地方農産加工農業協同組合連合会	15,475									15,475	15,533	
2016	990154309	美禰町	6,089									6,089	6,131	
2016	470013462	美和ロック株式会社	17,541									17,541	17,466	
2016	550021488	美根ゼラチン株式会社	5,554									5,554	5,514	
2016	992520203	美穂市	14,742									14,742	14,461	
2016	992520277	美穂市教育委員会	4,352									4,352	4,266	
2016	660056603	美濃製紙株式会社	204,739									204,739	205,580	
2016	985062064	美光石灰工業株式会社	58,522	200,377	68,656							327,555	258,529	
2016	530107262	美三工業株式会社	10,871									10,871	10,764	
2016	430144460	美濃旭テクノカ株式会社	3,191									3,191	3,080	
2016	530017961	美濃化成株式会社	4,217									4,217	4,167	
2016	830061134	美濃製紙株式会社	8,868									8,868	8,900	
2016	992810992	姫路ホテルマネジメント株式会社	3,934									3,934	3,865	
2016	992820101	姫路市	42,600	29,500		5,610						77,710	79,400	
2016	992820175	姫路市教育委員会	11,965									11,965	11,267	
2016	992820120	姫路市水道局	9,315									9,315	8,524	
2016	540193059	姫路東芝電子部品株式会社	3,912									3,912	3,813	
2016	540069773	姫路鐵鋼リファイン株式会社	2,821									2,821	2,797	
2016	986944874	品川エネルギーサービス株式会社	1,010								10,172	1,010	883	
2016	985305108	品川リフクトリース株式会社	51,183									51,183	51,231	
2016	991310909	品川区	16,468									16,468	16,065	
2016	991310972	品川区教育委員会	8,597									8,597	8,990	
2016	991798277	品川熱供給株式会社	701								3,608	701	635	
2016	400347597	品川テクノックタイル工業株式会社	5,564									5,564	5,550	
2016	850272207	浜輪株式会社	7,599									7,599	7,599	
2016	430060593	浜松ターミナル開発株式会社	2,659									2,659	2,638	
2016	430016693	浜松ホトニクス株式会社	54,269									54,269	53,913	
2016	430033308	浜松光電株式会社	3,319									3,319	3,294	
2016	995900000	浜松市	61,011	87,786		6,133						154,930	153,818	
2016	995900903	浜松市教育委員会	6,129									6,129	7,203	
2016	995900206	浜松市上下水道部	29,900			13,392						43,292	45,105	
2016	430097092	浜松熱供給株式会社	73								3,184	73	49	
2016	430027801	浜松熱処理工業株式会社	16,665									16,665	16,576	
2016	540078164	浜中ナット株式会社	5,344									5,344	5,070	
2016	993220201	浜田市	10,859									10,859	10,914	
2016	993220275	浜田市教育委員会	4,404									4,404	4,426	
2016	580023035	浜田食品工業株式会社	4,681									4,681	4,607	
2016	430110274	浜北工業株式会社	4,239									4,239	4,205	
2016	992280500	浜名湖造船企業団	5,157									5,157	5,130	
2016	430115842	浜名湖電装株式会社	19,959									19,959	19,808	
2016	430110121	浜名湖輸送株式会社	3,124									3,124	3,098	
2016	430114907	浜名部品工業株式会社	12,226									12,226	12,144	
2016	430040607	浜友観光株式会社	16,993									16,993	16,739	
2016	870023352	不二ライトメタル株式会社	89,235									89,235	90,288	
2016	985724259	不二テックス株式会社	6,057									6,057	6,017	
2016	581349893	不二電業株式会社	4,003									4,003	3,917	
2016	580222146	不二商事株式会社	9,223											

①-1 特定事業所排出者

排出年度	特定排出者コード	特定排出者名	温室効果ガス算定排出量 (単位: tCO ₂)										合計(tCO ₂)		関連情報掲載頁	
			エネルギー起源CO ₂	非エネルギー起源CO ₂	エネルギー起源CO ₂ (廃棄物の原燃物使用) (注2)	CH ₄	N ₂ O	HFC	PFC	SF ₆	NF ₃	<参考> エネルギー起源CO ₂ (発電所等配分前) (注3)	調整前温室効果ガス排出量 (注4)	調整後温室効果ガス排出量 (注5)		
2016	985725158	富国生命保険相互会社	50,248											50,248	49,004	
2016	370171905	富山ターミナルビル株式会社	3,135											3,135	3,079	
2016	370238123	富山ユニバーチャーズ株式会社	5,587											5,587	5,516	
2016	985461603	富山化学工業株式会社	27,090											27,090	26,793	
2016	991600005	富山県	69,162											69,162	68,155	
2016	991600909	富山県教育委員会	14,689											14,689	14,505	
2016	991600103	富山県警察本部	6,380											6,380	6,274	
2016	370115951	富山県厚生農業協同組合連合会	10,568											10,568	10,438	
2016	991620106	富山市	45,304											45,304	44,656	
2016	991620170	富山市教育委員会	17,815											17,815	17,545	
2016	991620133	富山市上下水道局	18,531		4,059									22,590	18,180	
2016	379004614	富山市立富山市民病院	6,764											6,764	6,691	
2016	370178236	富山住友重工業株式会社	72,983											72,983	71,802	
2016	370148111	富山小林製菓株式会社	6,750											6,750	6,659	
2016	370036052	富山製紙株式会社	16,016		30,121									46,137	15,716	
2016	980256972	富山薬品工業株式会社	2,880											2,880	2,880	
2016	580356867	富士オート株式会社	7,372											7,372	7,211	
2016	200619001	富士シテイオ株式会社	24,901											24,901	24,453	
2016	400121197	富士シリシア化学株式会社	22,907											22,907	23,028	
2016	202015053	富士ゼロックスマニュファクチャリング株式会社	69,152											69,152	68,283	
2016	985731558	富士ゼロックス株式会社	43,692											43,692	42,858	
2016	982547179	富士ソフト株式会社	16,683											16,683	16,589	
2016	580021863	富士チタン工業株式会社	35,716											35,716	35,789	
2016	985733641	富士ファイバーグラス株式会社	46,349	5,079										51,428	51,404	
2016	440105483	富士ファイレン株式会社	3,554											3,554	3,525	
2016	985733688	富士フィルター工業株式会社	4,028											4,028	3,959	
2016	982050060	富士フィルムR1フォーマ株式会社	10,146											10,146	10,905	
2016	983039700	富士フィルムエレクトロニクスマテリアルズ株式会社	11,718											11,718	11,646	
2016	250345011	富士フィルムオブティクス株式会社	22,465	1,974										24,439	22,105	
2016	420311180	富士フィルムオートマニアルズ株式会社	74,712											74,712	73,187	
2016	200256737	富士フィルムテクノプロダクツ株式会社	3,702											3,702	3,787	
2016	985230105	富士フィルムファインケミカルズ株式会社	16,336											16,336	16,249	
2016	989496732	富士フィルム株式会社	432,800											432,800	403,550	
2016	870382298	富士フィルム九州株式会社	138,450											138,450	139,990	
2016	400492275	富士フロント株式会社	3,409											3,409	3,386	
2016	420206390	富士メタルプリンティング株式会社	6,485											6,485	6,474	
2016	988790651	富士レボオ株式会社	8,161											8,161	8,294	
2016	370050463	富士安全硝子工業株式会社	4,333											4,333	4,268	
2016	200258741	富士層ホテル株式会社	12,005											12,005	12,034	
2016	992710290	富士層株式会社	3,202											3,202	3,150	
2016	580450114	富士化学株式会社 (大阪府)	4,496											4,496	4,493	
2016	982161603	富士化学株式会社 (東京都)	17,165											17,165	17,129	
2016	370049801	富士化学工業株式会社	16,831											16,831	16,646	
2016	280023663	富士観光開発株式会社	8,068											8,068	15,948	
2016	220038889	富士機械株式会社	14,298											14,298	14,106	
2016	400120529	富士機械製造株式会社	9,059											9,059	8,995	
2016	430110711	富士機工株式会社	13,609											13,609	13,509	
2016	991920201	富士吉田市	8,459											8,459	8,352	
2016	410062877	富士宮共同汽力株式会社	9,696									9,335		9,696	9,689	
2016	992220708	富士宮市	14,718	19,573										34,291	34,028	
2016	992220771	富士宮市教育委員会	3,412											3,412	3,303	
2016	410019520	富士共和製紙株式会社	11,061											11,061	10,957	
2016	991123503	富士川市	3,033											3,033	3,089	
2016	991123577	富士川市教育委員会	2,794											2,794	2,889	
2016	200256783	富士工業株式会社	6,090											6,090	6,042	
2016	570039541	富士酸率株式会社	58,113											58,113	56,629	
2016	992221008	富士市	32,641	26,059										58,700	58,100	
2016	992221071	富士市教育委員会	4,065											4,065	3,928	
2016	230041322	富士食品工業株式会社 (群馬県)	10,817											10,817	10,679	
2016	200257529	富士食品工業株式会社 (神奈川県)	7,764											7,764	7,764	
2016	400120995	富士精工株式会社	4,609											4,609	3,816	
2016	580137180	富士精版印刷株式会社	2,587											2,587	2,539	
2016	410076040	富士製紙協同組合	4,265											4,265	4,196	
2016	981055099	富士製薬工業株式会社	14,183											14,183	14,003	
2016	988329390	富士石油株式会社	1,308,446			8,656							1,317,102	1,307,060		
2016	580005369	富士鋼工株式会社	6,322											6,322	6,373	
2016	985176804	富士電子エレクトロニクス株式会社	4,064											4,064	4,084	
2016	201814627	富士通インターコネクテックテクノロジーズ株式会社	4,307											4,307	4,274	
2016	984032788	富士通エフ・アイ・ピー株式会社	32,702											32,702	32,299	
2016	981236586	富士通コンポネート株式会社	5,253											5,253	5,212	
2016	989892975	富士通セミコンダクター株式会社	3,881											3,881	3,864	
2016	240058575	富士通テンマニュファクチャリング株式会社	10,954											10,954	10,857	
2016	530170918	富士通テック株式会社	7,592											7,592	7,436	
2016	985130558	富士通フロンテック株式会社	6,569											6,569	6,500	
2016	984030342	富士通ホーム&オフィスサービス株式会社	3,816											3,816	3,823	
2016	200291899	富士通化成株式会社	3,753											3,753	3,691	
2016	985732401	富士通株式会社	316,684											316,684	312,064	
2016	540185877	富士通刃物株式会社	4,844											4,844	4,721	
2016	300052328	富士通機軸ハウジングテクノロジー株式会社	20,497											20,497	20,301	
2016	985732902	富士通機軸株式会社	145,418					3,348	20,470	6,450				175,686	174,981	
2016	987909201	富士通機軸制御株式会社	10,088											10,088	9,939	
2016	772006591	富士通機軸セミコンダクタ株式会社	36,351								15,103			51,454	51,631	
2016	580244967	富士通線工業株式会社	11,546											11,546	11,287	
2016	400121348	富士通特殊紙業株式会社	15,612											15,612	15,536	
2016	200458920	富士通物流株式会社	3,718											3,718	3,651	
2016	410058810	富士通和製紙株式会社	8,913											8,913	8,825	
2016	400094456	富川化学工業株式会社	2,778											2,778	2,756	
2016	985734308	富双合成株式会社	16,767											16,767	16,693	
2016	72021910	富田製菓株式会社	24,012											24,012	24,348	
2016	992721408	富田川市	9,445											9,445	8,937	
2016	992721477	富田川市教育委員会	3,865											3,865	3,790	
2016	260223649	富田川市製菓株式会社	3,488											3,488	3,452	
2016	985732180	富田川市アイス株式会社	16,495											16,495	16,623	
2016	760025861	富士ペークライト株式会社	8,077											8,077	8,111	
2016	200257242	富士印刷株式会社	8,810											8,810	8,700	
2016	280023654	富士食品工業株式会社	4,922											4,922	4,871	
2016	200410855	富士電線株式会社	3,344											3,344	3,286	
2016	985733436	富士乳業株式会社	10,915											10,915	10,769	
2016	540093170	富士製紙株式会社	9,455											9,455	9,228	
2016	993420801	富中市 (広島県)	10,112											10,112	10,143	
2016	991320601	富中市 (東京都)	16,611											16,611	16,086	
2016	991320674	富中市教育委員会	4,771											4,771	4,695	
2016	580303051	富基化学工業株式会社	49,447											49,447	48,939	
2016	550009044	富基工業株式会社	8,915											8,915	8,778	
2016	580118756	富基薬品工業株式会社	24,334													

①-1 特定事業所排出者

排出年度	特定排出者コード	特定排出者名	温室効果ガス算定排出量 (単位: tCO ₂)									合計(tCO ₂)		関連情報掲載頁
			エネルギー起源CO ₂	非エネルギー起源CO ₂	非エネルギー起源CO ₂ (廃棄物の原燃物使用) (注2)	CH ₄	N ₂ O	HFC	PFC	SF ₆	NF ₃	<参考>エネルギー起源CO ₂ (発電所等配分前) (注3)	調整前温室効果ガス排出量 (注4)	
2016	250238352	平成飼料株式会社	4,187									4,187	4,146	
2016	580217315	平川商事株式会社	11,088									11,088	10,856	
2016	988460963	平塚ホールディング特定目的会社	3,223									3,223	3,178	
2016	991420301	平塚市	8,946									8,946	9,047	
2016	991420375	平塚市教育委員会	5,018									5,018	5,175	
2016	991420357	平塚市民病院	5,894									5,894	5,815	
2016	870031327	平田精工株式会社	8,784									8,784	8,689	
2016	610039631	平林金属株式会社	4,274									4,274	4,290	
2016	580108901	平和茶房株式会社	5,079									5,079	4,964	
2016	986175113	平和不動産リート投資法人	11,451									11,451	11,242	
2016	985747638	平和不動産株式会社	35,143									35,143	34,318	
2016	330019450	橋本製粉株式会社	3,172									3,172	3,131	
2016	985575103	北水精密宝石株式会社	22,756									22,756	22,871	
2016	260078726	米屋株式会社	6,999									6,999	6,847	
2016	690183763	米久おにいしん糖株式会社	14,543									14,543	14,153	
2016	271134814	米久かがやき株式会社	21,913									21,913	21,659	
2016	410051416	米久テリカフーズ株式会社	10,388									10,388	10,250	
2016	410025882	米久株式会社	19,097									19,097	18,175	
2016	993120206	米子市	3,928	26,058								29,986	33,236	
2016	993120270	米子市教育委員会	3,833									3,833	5,440	
2016	993120224	米子市水道局	6,398									6,398	6,425	
2016	983635641	米子製糖株式会社	7,831									7,831	7,852	
2016	160183184	米沢ダイヤエレクトロニクス株式会社	4,697									4,697	4,716	
2016	990620200	米沢市	6,392									6,392	6,420	
2016	990620273	米沢市教育委員会	7,002									7,002	7,028	
2016	990620255	米沢市立病院	3,458									3,458	3,469	
2016	375009521	米沢電線株式会社	5,486									5,486	5,513	
2016	160116833	米沢洗理用品工業株式会社	6,003									6,003	6,028	
2016	400125141	米沢製糖株式会社	30,778									30,778	30,659	
2016	400202016	親善信用金庫	3,518									3,518	3,490	
2016	992320900	親南市	7,810									7,810	7,763	
2016	992320973	親南市教育委員会	4,285									4,285	4,260	
2016	990169105	別海町	9,072									9,072	9,152	
2016	990169179	別海町教育委員会	3,831									3,831	3,853	
2016	994420207	別府市	7,890									7,890	8,025	
2016	994420225	別府市水道局	3,424									3,424	3,551	
2016	760007021	片山工業株式会社	6,907									6,907	6,934	
2016	587263768	片山特殊工業株式会社	3,379									3,379	3,299	
2016	250341643	片山特殊鋼工業株式会社	3,360									3,360	3,307	
2016	985122364	片山電子テクノリ株式会社	46,423									46,423	46,444	
2016	985122108	片山工業株式会社	22,719									22,719	22,554	
2016	985751701	片山化学工業株式会社	47,488									47,488	47,558	
2016	401412742	片山エースサービス株式会社	4,639									4,639	4,621	
2016	985752404	宇栄工業株式会社	4,735									4,735	4,675	
2016	500488702	宝酒造株式会社	94,644									94,644	94,681	
2016	600097515	宝積飲料株式会社	4,744									4,744	4,754	
2016	992821403	宝塚市	6,445	34,420								40,865	40,706	
2016	992821477	宝塚市教育委員会	7,700									7,700	6,983	
2016	992821421	宝塚市上下水道局	10,209									10,209	9,956	
2016	992821459	宝塚市立病院	5,199									5,199	5,117	
2016	400125320	宝和工業株式会社	3,370									3,370	3,350	
2016	261000316	放送大学学園	5,155									5,155	4,511	
2016	280067571	明和産業株式会社	37,275		7,910							45,185	36,815	
2016	990090003	茨城県	248,869									248,869	238,787	
2016	990983108	茨城県地区広域行政事務組合	3,073									3,073	3,017	
2016	992820907	豊岡市	17,594									17,594	17,880	
2016	992820971	豊岡市教育委員会	3,206									3,206	3,456	
2016	400286553	豊岡商事株式会社	4,153									4,153	4,121	
2016	584002811	豊科フィルム株式会社	22,258									22,258	22,131	
2016	992320104	豊橋市	32,306	64,663								96,969	98,930	
2016	992320178	豊橋市教育委員会	6,072									6,072	6,198	
2016	992320122	豊橋市上下水道局	24,535									24,535	24,769	
2016	440009413	豊橋飼料株式会社	7,595									7,595	7,539	
2016	440175049	豊橋農業協同組合	2,866									2,866	2,946	
2016	440104421	豊橋製糖株式会社	4,817									4,817	4,784	
2016	994420904	豊橋市	5,703									5,703	5,888	
2016	994421204	豊後大野市	6,685									6,685	6,742	
2016	800037371	豊鋼材工業株式会社	4,405									4,405	4,476	
2016	580135775	豊国製油株式会社	7,014									7,014	6,978	
2016	987434329	豊洲エネルギーサービス株式会社	732							3,747		732	709	
2016	991333098	豊洲三丁目開発特定目的会社	4,874									4,874	5,594	
2016	400095220	豊臣精工株式会社	18,976									18,976	18,852	
2016	400095248	豊臣熱処理工業株式会社	15,234									15,234	15,138	
2016	400126569	豊年ブレーキ工業株式会社	18,097									18,097	17,981	
2016	270035722	豊精密工業株式会社	30,184									30,184	30,005	
2016	992320703	豊川市	18,968									18,968	18,919	
2016	992320773	豊川市教育委員会	4,149	28,102								47,071	47,483	
2016	992320759	豊川市民病院	6,217									6,217	6,178	
2016	810171282	豊前東エレクトロニクス株式会社	20,440									20,440	21,201	
2016	992720302	豊中市	14,756									14,756	14,480	
2016	992782708	豊中市伊丹市クリーンランド		65,480								65,480	65,480	
2016	992720376	豊中市教育委員会	10,430									10,430	10,305	
2016	992720321	豊中市上下水道局	7,852									7,852	7,655	
2016	440238757	豊通マルチングテクノロジー株式会社	29,721									29,721	29,830	
2016	400003604	豊通鋼管株式会社	2,877									2,877	2,862	
2016	400220426	豊田ケミカルエンジニアリング株式会社	4,334	53,196	23,706							81,236	57,498	
2016	470175643	豊田スチールセンター株式会社	5,107									5,107	5,067	
2016	409003514	豊田まづくり株式会社	4,519									4,519	4,492	
2016	990174931	豊田タム株式会社	5,615									5,615	5,575	
2016	400096862	豊田合成株式会社	171,485							3,420		174,905	174,581	
2016	992321101	豊田市	36,785	50,010								86,795	75,906	
2016	992321175	豊田市教育委員会	12,541									12,541	12,473	
2016	992321120	豊田市上下水道局	11,867									11,867	11,772	
2016	400095131	豊田通商株式会社	5,856									5,856	5,956	
2016	440031245	豊田鉄工株式会社	23,873									23,873	23,707	
2016	991311601	豊島区	14,062									14,062	13,785	
2016	991311675	豊島区教育委員会	2,235									2,235	2,420	
2016	220105211	豊津ベントナイト鉱業株式会社	2,889									2,889	2,895	
2016	401517655	豊和化成株式会社	3,298									3,298	3,273	
2016	760062407	豊和株式会社	5,737									5,737	5,745	
2016	400126184	豊和工業株式会社	8,241									8,241	8,187	
2016	967232925	豊和製糖工業株式会社	10,711									10,711	10,637	
2016	580342814	豊岡工業株式会社	5,912									5,912	5,884	
2016	990823409	豊田市	6,389									6,389	5,911	
2016	990006001	防衛省	1,257,619									1,257,619	1,240,148	
2016	987019394	防衛省共済組合	3,916									3,916	3,871	
2016	770029415	防衛エネルギーサービス株式会社	76,430								763,365	76,430	76,430	
2016	993520601	防府市	13,447	16,500								29,947	29,908	
2016	993520674	防府市教育委員会	4,083									4,083	4,097	
2016	250399710	北つくば農業協同組合	3,321									3,321	3,284	
2016	050146264	北つばき農業協同組合	6,811									6,811	6,859	
2016	990821502	北茨城市	8,132	4,367								12,499	8,018	
2016	350007363	北越スチール株式会社	131,743									131,743	132,302	
2016	350032216													

①-1 特定事業所排出者

排出年度	特定排出者コード	特定排出者名	温室効果ガス算定排出量 (単位: tCO ₂)								合計(tCO ₂)		関連情報掲載頁	
			IHC ₂ - 起源CO ₂	非IHC ₂ - 起源CO ₂	非IHC ₂ - 起源CO ₂ (廃棄物の原 燃料使用 (注2))	CH ₄	N ₂ O	HFC	PFC	SF ₆	NF ₃	<参考> IHC ₂ - 起源CO ₂ (発電所等配 分前)(注3))		調整前温 室効果ガ ス排出量 (注4)
2016	010192905	北海道道路工業株式会社	3,099									3,099	3,107	
2016	010035995	北海道機械株式会社	3,894									3,894	3,916	
2016	070054731	北海道製鉄株式会社	3,623	14		3,406						3,888	3,880	139
2016	988793053	北海道製糖株式会社	90,789									90,789	89,516	
2016	969604000	北海道土地改良区	13,216									13,216	13,354	
2016	990100003	北海道	66,566									66,566	64,630	
2016	010944821	北海道エネルギー株式会社	16,526									16,526	16,655	
2016	090046620	北海道力ナライト株式会社	4,973									4,973	5,018	
2016	010402575	北海道キヨスク株式会社	8,537									8,537	8,615	
2016	040430294	北海道クノール食品株式会社	6,900									6,900	6,931	
2016	010865451	北海道コカ・コーラプロダクツ株式会社	25,805									25,805	25,948	
2016	010136441	北海道コカ・コーラボトリング株式会社	5,155									5,155	5,236	
2016	010135186	北海道テレビ放送株式会社	3,024									3,024	3,052	
2016	010224080	北海道パワーエンジニアリング株式会社	31,726									31,726	31,755	
2016	010134508	北海道マツダ販売株式会社	6,728								927,244	6,728	6,764	
2016	010411427	北海道リネンサービス株式会社	4,848									4,848	4,882	
2016	010139050	北海道五期株式会社	29,590									29,590	34,189	
2016	990100406	北海道企業局	4,895								165	4,895	4,945	
2016	010624662	北海道吉野石宮株式会社	49,470									49,470	49,527	
2016	010131599	北海道漁業協同組合連合会	9,109									9,109	9,154	
2016	990100907	北海道教育委員会	84,231									84,231	84,231	
2016	090031117	北海道空港株式会社	57,409									57,409	57,689	
2016	990100101	北海道警察	30,762									30,762	30,973	
2016	990100193	北海道公立大学法人札幌医科大学	23,901									23,901	24,034	
2016	010131230	北海道厚生農業協同組合連合会	41,102									41,102	41,288	
2016	010858714	北海道住専システムサービス株式会社	5,421									5,421	5,421	
2016	010305345	北海道体積精密株式会社	22,307									22,307	22,534	
2016	010917421	北海道森紙株式会社	5,450									5,450	5,478	
2016	010199101	北海道石炭工業株式会社	24,557	52,365								76,922	76,956	
2016	981572373	北海道石油共同備蓄株式会社	4,397									4,397	4,596	
2016	010133063	北海道曹達株式会社	74,246									74,246	74,911	
2016	010434757	北海道総合通信網株式会社	5,271									5,271	5,326	
2016	010178611	北海道地域暖房株式会社			18,982						9,230	18,982	0	
2016	060022000	北海道中央バス株式会社	7,937									7,937	7,983	
2016	010132818	北海道電力株式会社	1,134,537			23,604					10,206	1,168,290	1,170,097	
2016	985753448	北海道建設株式会社	165,528									165,528	165,623	
2016	990100504	北海道立病院局	12,108									12,108	12,170	
2016	090083961	北海道日高乳業株式会社	12,893									12,893	13,256	
2016	090034115	北海道乳業株式会社	18,259									18,259	18,347	
2016	010131584	北海道農材工業株式会社	7,349									7,349	7,371	
2016	010129634	北海道文化放送株式会社	2,829									2,829	2,856	
2016	060005671	北海道保証生乳株式会社	7,682									7,682	7,731	
2016	010134429	北海道放送株式会社	4,135									4,135	4,174	
2016	010398427	北海道旅客鉄道株式会社	12,867									12,867	12,944	
2016	985753608	北興化学工業株式会社	30,669									30,669	30,731	
2016	800218438	北九州エル・エヌ・シー株式会社	12,571									12,571	13,023	
2016	580191308	北九州オキシトン株式会社	37,105									37,105	38,490	
2016	996600008	北九州市	77,681	124,152		7,702						209,535	207,322	
2016	996600901	北九州市教育委員会	10,481									10,481	16,923	
2016	996600204	北九州市上下水道局	41,140			3,642	7,893					52,675	41,937	
2016	996600508	北九州市病院局	12,291									12,291	12,573	
2016	991311700	北見市	15,931									15,931	15,556	
2016	991311773	北見教育委員会	8,809									8,809	8,132	
2016	990120801	北見市	10,966									10,966	11,036	
2016	990120875	北見市教育委員会	16,592									16,592	16,691	
2016	990120820	北見市上下水道局	8,302									8,302	8,387	
2016	150070427	北光金属工業株式会社	10,750									10,750	10,769	
2016	990123401	北広島市	5,390			16,464						21,854	21,901	
2016	990123474	北広島市教育委員会	5,798									5,798	5,825	
2016	380178768	北国合機株式会社	5,459									5,459	5,355	
2016	350011655	北国酸業株式会社	3,362									3,362	3,380	
2016	500047243	北山ラブス株式会社	4,742									4,742	4,602	
2016	18003185	北多電機株式会社	7,076									7,076	7,104	
2016	990521300	北秋田市	11,431									11,431	11,471	
2016	984287205	北松北部環境組合	5,804									5,804	11,192	
2016	130237373	北松テクノペーパー株式会社	96,149									96,149	97,890	
2016	990320606	北上市	6,255									6,255	6,150	
2016	990320670	北上市教育委員会	3,417									3,417	3,907	
2016	130001549	北上製紙株式会社	51,008									51,008	51,150	
2016	130186837	北上製紙株式会社	4,470									4,470	4,489	
2016	992094907	北信保健康衛生施設組合		9,118								9,118	9,118	
2016	460016461	北勢ダイキャスト工業株式会社	6,424									6,424	6,408	
2016	370052225	北星ゴム工業株式会社	12,813									12,813	12,609	
2016	340204578	北星産業株式会社	2,776									2,776	3,729	
2016	991287506	北千早広域水道企業団	26,357									26,357	25,883	
2016	380021376	北川ヒューテック株式会社	7,869									7,869	7,827	
2016	620040780	北川冷蔵株式会社	7,494									7,494	7,824	
2016	201072878	北川冷蔵株式会社	11,203									11,203	10,820	
2016	457007307	北陸ホーランドドライソート株式会社	7,514									7,514	7,488	
2016	010046451	北陸興業株式会社	5,129									5,129	5,169	
2016	370178192	北陸産業株式会社	6,640									6,640	6,513	
2016	991929098	北村市	13,980									13,980	13,805	
2016	991920808	北村市教育委員会	3,141									3,141	3,102	
2016	010304959	北東商事株式会社	6,018									6,018	4,995	
2016	360057578	北日本羽黒食品株式会社	15,272									15,272	15,311	
2016	984408559	北日本酸業株式会社	21,842									21,842	21,905	
2016	010176509	北日本精糖株式会社	10,967									10,967	11,079	
2016	110067580	北日本造船株式会社	13,106									13,106	12,999	
2016	100012300	北日本電線株式会社	8,783									8,783	8,826	
2016	992897303	北福原総合医療センター	5,841									5,841	5,708	
2016	010134081	北福原総合医療センター	7,306									7,306	7,322	
2016	010094655	北推ラッキー株式会社	27,307									27,307	28,393	
2016	168001850	北里第一三共ワクチン株式会社	37,913									37,913	37,499	
2016	370053797	北陸アルミニウム株式会社	4,750									4,750	4,692	
2016	340017207	北陸ガス株式会社	3,401									3,401	3,416	
2016	370321806	北陸コカ・コーラプロダクツ株式会社	22,057									22,057	21,805	
2016	340054800	北陸工業株式会社	16,925									16,925	16,990	
2016	500549989	北陸森林業株式会社	3,891									3,891	3,861	
2016	380223381	北陸清水樹脂株式会社	7,984									7,984	7,838	
2016	380182724	北陸通信ネットワーク株式会社	4,160									4,160	4,081	
2016	370053984	北陸電気工業株式会社	9,248									9,248	9,078	
2016	370053821	北陸電力株式会社	1,290,000			32,000				7,200	18,700,000	1,329,200	1,330,000	
2016	991310702	奥田産	11,921									11,921	8,937	
2016	991310776	奥田産教育委員会	7,501									7,501	7,640	
2016	760027391	奥田産工業株式会社	3,670									3,670	3,673	
2016	580953463	奥田産化成株式会社	5,213									5,213	5,186	
2016	150070507	本間物産株式会社	7,729									7,729	7,769	
2016	985757204	本州化学工業株式会社	34,545									34,545	34,610	
2016	530538691	本州四国連絡高速道路株式会社	3,696									3,696	3,721	
2016	985757296	本州製糖株式会社	8,401									8,401	8,228	
2016	220075891	本州油化株式会社	4,168									4,168	4,399	
2016	991121106	本庄市	3,825									3,825	3,908</	

①-1 特定事業所排出者

排出年度	特定排出者コード	特定排出者名	温室効果ガス算定排出量 (単位: tCO ₂)								合計(tCO ₂)		関連情報掲載頁	
			エネルギー起源CO ₂	非エネルギー起源CO ₂	非エネルギー起源CO ₂ (廃棄物の原燃物使用) (注2)	CH ₄	N ₂ O	HFC	PFC	SF ₆	NF ₃	<参考>エネルギー起源CO ₂ (発電所等配分前)(注3)		調整前温室効果ガス排出量(注4)
2016	992722307	門真市	8,945									8,945	8,519	
2016	992722371	門真市教育委員会	3,729									3,729	3,122	
2016	10748665	神戸観光マネジメント株式会社	16,990									16,990	14,685	
2016	50002143	野洲印刷紙業株式会社	4,293									4,293	4,239	
2016	992521004	野洲市	3,018									3,018	4,073	
2016	992521078	野洲市教育委員会	1,956									1,956	3,299	
2016	986185864	野村ファシリティーズ株式会社	11,178									11,178	11,125	
2016	300062450	野村ユニソン株式会社	6,585									6,585	6,552	
2016	985690464	野村興産株式会社	7,687									7,687	7,718	
2016	580003284	野村殖産株式会社	6,020									6,020	5,921	
2016	960564217	野村不動産プライベート投資法人	9,749									9,749	10,046	
2016	991332998	野村不動産マスターファンド投資法人	93,362									93,362	93,645	
2016	984326426	野村不動産ライブ&スポーツ株式会社	21,223									21,223	21,815	
2016	985691069	野村不動産株式会社	58,805									58,805	54,801	
2016	987160780	野村不動産熱供給株式会社	1,589							4,586		1,589	1,534	
2016	981240131	野村證券株式会社	34,594									34,594	34,729	
2016	991220801	野田市	7,260									7,260	6,919	
2016	991220875	野田市教育委員会	5,114									5,114	4,282	
2016	991734401	野々市市	4,606									4,606	4,529	
2016	450001651	矢橋工業株式会社	64,413	308,890	59,797							433,100	353,203	
2016	450000940	矢橋大理石石株式会社	3,504									3,504	3,475	
2016	985830402	矢嶋エナジーシステム株式会社	62,314									62,314	62,561	
2016	420049261	矢嶋化工株式会社	5,991									5,991	5,920	
2016	985830206	矢嶋計器株式会社	8,506									8,506	8,447	
2016	985830304	矢嶋総業株式会社	8,413									8,413	8,340	
2016	985830430	矢嶋部品株式会社	40,800									40,800	40,400	
2016	449106759	矢作産業株式会社	2,655									2,655	2,634	
2016	150152981	矢作小松工業株式会社	9,019									9,019	9,057	
2016	080012791	矢野製菓株式会社	2,936									2,936	2,949	
2016	205015182	薬工グチ&フーマライズ株式会社	3,581									3,581	3,581	
2016	650018672	薬仙石灰株式会社	42,852	65,303	5,207							113,362	108,189	
2016	64203971	柳井化学工業株式会社	23,632		5,966							29,598	29,563	
2016	430015257	柳河テクノフォージ株式会社	8,673									8,673	8,613	
2016	985832201	柳河精機株式会社	16,250									16,250	16,117	
2016	994020706	柳川市	4,809									4,809	4,964	
2016	991381606	柳泉閣組合		23,756								23,756	23,756	
2016	200301716	油研工業株式会社	3,918									3,918	3,855	
2016	380083127	海水化成工業株式会社	5,316									5,316	5,279	
2016	600143393	栄銘工業株式会社	9,099									9,099	9,138	
2016	680058171	栄南セーリング株式会社	4,353									4,353	4,365	
2016	450009337	栄川工業株式会社	7,408									7,408	7,375	
2016	992881706	揖斐県衛生施設事務組合	9,091									9,091	9,046	
2016	980466170	揖斐製菓株式会社	3,694									3,694	3,683	
2016	985845808	有権化成薬品工業株式会社	17,674									17,674	17,661	
2016	400254139	有明会社 YMM	7,098									7,098	7,081	
2016	981678668	有明会社アル・ピー・キャピタル	1,786									1,786	0	
2016	100794151	有明会社アルファイン	3,074									3,074	3,089	
2016	261004556	有明会社いすみポトリー	7,636									7,636	15,080	
2016	660003922	有明会社エス・エス・メタル	4,635									4,635	4,638	
2016	240229823	有明会社キング商会	3,169									3,169	2,062	
2016	582597394	有明会社サクセスフーズ	2,600									2,600	2,550	
2016	991317100	有明会社セラ	2,846									2,846	2,751	
2016	996410694	有明会社フオセコ・ジャパン・リミテッド	5,837									5,837	5,520	
2016	400409635	有明会社フジ商事	3,598									3,598	3,589	
2016	890169908	有明会社フレッシュミナサキ	3,868									3,868	5,243	
2016	730115635	有明会社ホームラン	5,085									5,085	5,222	
2016	380074638	有明会社みやげ食品	10,070									10,070	10,032	
2016	890153407	有明会社やなせ	3,516									3,516	3,647	
2016	582375215	有明会社伊勢農場	4,822									4,822	4,787	
2016	800555705	有明会社一蘭	4,046									4,046	4,097	
2016	984820340	有明会社茨城ハッコウ	7,243									7,243	7,218	
2016	730014599	有明会社釜原精細所	4,561									4,561	4,566	
2016	985938710	有明会社輪廓フロパティーズ	18,585									18,585	18,342	
2016	130017100	有明会社宮崎商店	5,323									5,323	5,365	
2016	080056758	有明会社長	6,237									6,237	6,952	
2016	987468292	有明会社鹿ノ門フロパティーズ	12,718									12,718	12,121	
2016	870129271	有明会社高木商店	9,989									9,989	10,022	
2016	890055845	有明会社鹿原島油脂工業	4,595									4,595	4,614	
2016	280288711	有明会社小林リネンサービス	7,335									7,335	7,318	
2016	710097530	有明会社新延野化場	4,058									4,058	4,141	
2016	600455956	有明会社新広島企画	3,879									3,879	3,896	
2016	640359014	有明会社新南陽サンソ	33,578									33,578	33,578	
2016	420156995	有明会社新日都	23,292									23,292	23,063	
2016	830062740	有明会社大分合同新聞社	3,334									3,334	3,445	
2016	150173095	有明会社中央市場	6,770									6,770	5,350	
2016	991331598	有明会社東豊プライムステージ	20,090									20,090	19,769	
2016	220235808	有明会社奈良農機	6,338									6,338	6,319	
2016	300114547	有明会社南信熱機工業	3,576									3,576	3,566	
2016	890004971	有明会社ニッポン	4,970									4,970	5,057	
2016	600287313	有明会社日里農	5,279									5,279	5,284	
2016	750071298	有明会社美咲ファーム	5,761									5,761	5,783	
2016	870158602	有明会社福徳開発	3,266									3,266	3,298	
2016	830285709	有明会社本川牧場		14,552	3,168							17,720	17,720	
2016	987004945	有限責任あざさ監査法人	3,424									3,424	3,378	
2016	981019314	有限責任監査法人トーマツ	6,174									6,174	6,131	
2016	980459531	有恒館業株式会社	6,633									6,633	6,551	
2016	850002838	有田工業株式会社	3,377									3,377	3,404	
2016	993036903	有田川町	5,329									5,329	5,213	
2016	990371144	有田観光有限会社	2,892									2,892	3,582	
2016	982196108	有田製菓株式会社	9,736									9,736	9,647	
2016	994399103	有田広域行政事務組合	7,364									7,364	7,533	
2016	580254631	湧永製菓株式会社	4,285									4,285	4,330	
2016	981033814	由布合成化学株式会社	3,743									3,743	3,874	
2016	150085359	由利工業株式会社	10,598									10,598	10,648	
2016	990521005	由利本荘市	18,075									18,075	18,145	
2016	990521079	由利本荘市教育委員会	6,985	7,017								14,002	17,010	
2016	840025024	祐徳薬品工業株式会社	3,267									3,267	3,289	
2016	991081806	鳥養館林医療事務組合	4,692									4,692	4,644	
2016	980495313	郵船ロジスティクス株式会社	3,136									3,136	3,102	
2016	010942012	夕張リゾート株式会社	5,830									5,830	5,469	
2016	992822204	養父市	2,859									2,859	1,933	
2016	985858088	養命酒製造株式会社	3,983									3,983	4,084	
2016	980770802	養命酒株式会社	5,884									5,884	5,948	
2016	190366514	酪工業株式会社	5,154									5,154	5,168	
2016	993640304	養父町	4,349									4,349	4,455	
2016	580200336	利昌工業株式会社	3,774									3,774	3,731	
2016	580008558	利昌工業株式会社	22,166									22,166	19,156	
2016	581031612	理化学工業株式会社	3,158									3,158	3,120	
2016	985861202	理研ピタミン株式会社	28,790									28,790	28,425	
2016	985860500	理研計器株式会社	4,377									4,377	4,351	
2016	420050074	理研鉄金庫工業株式会社	8,552									8,552	8,496	
2016	985860733	理研食品株式会社	3,973									3,973	3,849	
2016	985860804	理研製鋼株式会社	9,371									9,371	9,379	
2016	985860902</													

①-1 特定事業所排出者

排出年度	特定排出者コード	特定排出者名	温室効果ガス算定排出量（単位：tCO ₂ ）										合計(tCO ₂)		関連情報掲載頁	
			エネルギー起源CO ₂	非エネルギー起源CO ₂	非エネルギー起源CO ₂ （廃棄物の原燃料使用） （注2）	CH ₄	N ₂ O	HFC	PFC	SF ₆	NF ₃	<参考>エネルギー起源CO ₂ （発電所等配分前） （注3）	調整前温室効果ガス排出量 （注4）	調整後温室効果ガス排出量 （注5）		
2016	581988454	麒麟麦酒株式会社	196,141											196,141	170,555	

注1：権利利益保護請求が認められた事業者について、当該排出量が逆算されないよう、一部の排出量を「*」と表示している。
 注2：温室効果ガスの排出の抑制等のため、廃棄物を化石燃料に代えて燃料として使用したり、製品の製造のための原材料として使用した場合等により、排出される非エネルギー起源CO₂排出量であって温室効果ガスの排出の抑制等のために行われているもの。
 注3：電気事業用の発電所又は熱供給事業用の熱供給施設が設置されている事業所において、他人に供給した電気又は熱に係る排出量を含む、燃料の使用に伴い排出されるエネルギー起源CO₂排出量
 注4：エネルギー起源CO₂（発電所等配分前）は、エネルギー起源CO₂と重複しているため、調整前温室効果ガス排出量には加算していない。
 注5：事業者が事業活動に伴い排出した温室効果ガス排出量を、国内認証排出削減量等の無効化量、廃棄物の原燃料使用に伴う排出量等を控除等して調整したもの。

①-2 特定事業所排出者（エネルギー起源CO₂(発電所等配分前)）

排出 年度	特定排出 者コード	特定排出者名	エネルギー起源CO ₂ (発電所等配分前) (単位：tCO ₂)
2016	280007712	DCMくろがねや株式会社	3,564
2016	401229785	DHC名古屋株式会社	11,835
2016	985384308	DIC株式会社	93,420
2016	990410893	Fグリッド宮城・大衡有限責任事業組合	15,833
2016	983455652	JFEケミカル株式会社	45,138
2016	985661801	JXTGエネルギー株式会社	15,938,260
2016	600653101	MCMエネルギーサービス株式会社	967,850
2016	987077816	アークヒルズ熱供給株式会社	8,600
2016	475006587	イーレックスニューエナジー株式会社	16,969
2016	194013291	イーレックスニューエナジー佐伯株式会社	12,177
2016	581988249	オー・エー・ピー熱供給株式会社	4,306
2016	201176461	ケイエスピー熱供給株式会社	1,545
2016	985373108	コスモ石油株式会社	526
2016	140036459	サミット小名浜エスパワー株式会社	389,043
2016	260947710	サミット美浜パワー株式会社	121,535
2016	350142352	サミット明星パワー株式会社	72,377
2016	310007952	タカノ株式会社	212
2016	860072406	ハウステンボス熱供給株式会社	7,508
2016	201308005	みなとみらい二十一熱供給株式会社	45,014
2016	880340371	旭化成エヌエスエネルギー株式会社	707,734
2016	580004915	旭化成株式会社	401,041
2016	530294791	芦屋浜エネルギーサービス株式会社	5,091
2016	400038171	衣浦ユーティリティ株式会社	197,930
2016	650002304	宇部興産株式会社	5,680,480
2016	201598442	横浜熱供給株式会社	13,232
2016	926009749	王子グリーンエナジー江別株式会社	16,913
2016	092009803	王子グリーンエナジー日南株式会社	10,519
2016	900001432	沖縄電力株式会社	5,037,560
2016	992121307	各務原市	7,603
2016	410095706	岳陽工業協同組合	31,154
2016	581992395	株式会社OGCTS	62,852
2016	261002220	株式会社イースクエア	125,837
2016	010844380	株式会社エナジーソリューション	33,957
2016	581985354	株式会社ガスアンドパワー	177,423
2016	538010287	株式会社コベルコパワー神戸	7,252,966
2016	986412087	株式会社サザビーリーグアイビーカンパニー	6,335
2016	401096858	株式会社シーエナジー	92,348
2016	400081903	株式会社シーテック	368
2016	988799511	株式会社シグマパワー有明	1,305,470
2016	580005215	株式会社ダイセル	1,399,564
2016	983718646	株式会社ディ・エイチ・シー・東京	4,351
2016	983947513	株式会社ディーエイチシー銀座	2,067
2016	985838957	株式会社フェスコパワーステーション滋賀	3,205
2016	986382139	株式会社フロンティアエネルギー新潟	695,142
2016	987349685	株式会社ベイサイドエナジー	166,991
2016	987574043	株式会社ワズテラス	1,264
2016	201210296	株式会社横浜都市みらい	5,322
2016	581983663	株式会社関電エネルギーソリューション	2,452
2016	020121701	株式会社釧路熱供給公社	3,649
2016	986692202	株式会社虎ノ門エネルギーサービス	6,042
2016	010465314	株式会社札幌エネルギー供給公社	4,983
2016	989688482	株式会社新潟ニューエナジー	19,363
2016	618006904	株式会社新中袖発電所	227,611
2016	260530953	株式会社千葉ニュータウンセンター	2,318
2016	981664896	株式会社扇島パワー	2,925,508
2016	720020879	株式会社大塚製薬工場	45,902

①-2 特定事業所排出者（エネルギー起源CO₂(発電所等配分前)）

排出 年度	特定排出 者コード	特定排出者名	エネルギー起源CO ₂ (発電所等配分前) (単位：tCO ₂)
2016	110169552	株式会社大平洋エネルギーセンター	15,017
2016	260780043	株式会社地域冷暖房千葉	5,188
2016	989402745	株式会社中袖クリーンパワー	176,364
2016	987175380	株式会社東京エネルギーサービス	10,313
2016	260898259	株式会社東京ガスベイパワー	265,821
2016	201764491	株式会社東京ガス横須賀パワー	149,919
2016	989414657	株式会社東武エネルギーマネジメント	23
2016	090036024	株式会社苫小牧エネルギー公社	5,518
2016	985711303	株式会社日立製作所	375,270
2016	800746609	株式会社福岡エネルギーサービス	2,315
2016	010142421	株式会社北海道熱供給公社	62,356
2016	986539756	株式会社立川都市センター	4,176
2016	581424647	関西国際空港熱供給株式会社	18,302
2016	580111183	関西電力株式会社	39,400,000
2016	981548995	丸の内熱供給株式会社	70,578
2016	520239099	吉田工業株式会社	4,426
2016	500325681	京都駅ビル開発株式会社	5,025
2016	260267607	京葉ユーティリティ株式会社	30,911
2016	986635814	錦糸町熱供給株式会社	3,567
2016	991310892	金町浄水場エネルギーサービス株式会社	27,260
2016	800035241	九州電力株式会社	27,400,000
2016	260020379	君津共同火力株式会社	4,234,223
2016	810144211	戸畑共同火力株式会社	4,533,524
2016	260980035	五井コストエナジー株式会社	319,258
2016	530187906	甲南ユーティリティ株式会社	62,147
2016	991920102	甲府市	4,286
2016	986386165	国際石油開発帝石株式会社	163,596
2016	470006379	三交不動産株式会社	13,359
2016	985793701	三菱マテリアル株式会社	3,016,772
2016	985795009	三菱電機株式会社	78,105
2016	986770434	山王熱供給株式会社	5,503
2016	655001201	山形熱供給株式会社	5,563
2016	540112481	山野印刷株式会社	3,162
2016	710029011	四国電力株式会社	9,950,000
2016	989766981	四日市エネルギーサービス株式会社	407,902
2016	260965843	市原パワー株式会社	158,818
2016	350141838	糸魚川発電株式会社	591,266
2016	987825439	汐留アーバンエネルギー株式会社	10,744
2016	250370730	鹿島共同火力株式会社	3,080,075
2016	250121046	鹿島動力株式会社	130,703
2016	250390385	鹿島南共同発電株式会社	689,837
2016	250347947	鹿島北共発電株式会社	2,156,558
2016	820017624	社会医療法人天神会	6,862
2016	170013713	酒田共同火力発電株式会社	4,311,216
2016	740028767	住友共同電力株式会社	4,016,416
2016	986837981	渋谷熱供給株式会社	2,829
2016	993220300	出雲市	9,315
2016	960326224	上越エネルギーサービス株式会社	19,699
2016	987177277	城山熱供給株式会社	1,753
2016	985551809	常磐共同火力株式会社	8,022,767
2016	984411911	新宿南エネルギーサービス株式会社	14,531
2016	986500617	新宿熱供給株式会社	4,297
2016	983469470	新都市熱供給株式会社	14,781
2016	985821781	森トラスト株式会社	19,304
2016	991400201	神奈川県企業庁	56
2016	260998620	神之池バイオエネルギー株式会社	1,790

①-2 特定事業所排出者（エネルギー起源CO₂(発電所等配分前)）

排出 年度	特定排出 者コード	特定排出者名	エネルギー起源CO ₂ (発電所等配分前) (単位：tCO ₂)
2016	300216761	諏訪エネルギーサービス株式会社	2,912
2016	620034101	瀬戸内共同火力株式会社	6,351,863
2016	983469587	西池袋熱供給株式会社	7,784
2016	800404694	西部ガステクノソリューション株式会社	18,413
2016	983860064	青山エナジーサービス株式会社	1,631
2016	992211290	静岡ガス&パワー株式会社	28,415
2016	986093796	赤坂熱供給株式会社	13,527
2016	260579140	千葉熱供給株式会社	1,286
2016	989853817	川崎天然ガス発電株式会社	2,194,294
2016	582721145	泉北天然ガス発電株式会社	2,193,329
2016	991510294	双日佐和田火力株式会社	24,646
2016	180077607	相馬共同火力発電株式会社	11,952,080
2016	581709567	大阪エネルギーサービス株式会社	3,150
2016	580014036	大阪瓦斯株式会社	112,352
2016	581988267	大阪臨海熱供給株式会社	13,343
2016	967531307	大崎クールジェン株式会社	11,038
2016	987167074	大森熱供給株式会社	2,401
2016	800229914	大分共同火力株式会社	3,251,273
2016	987052568	池袋地域冷暖房株式会社	9,449
2016	250373910	筑波都市整備株式会社	9,950
2016	600028671	中国電力株式会社	22,574,860
2016	581803317	中山共同発電株式会社	209,434
2016	581811471	中山名古屋共同発電株式会社	827,532
2016	401103943	中部国際空港エネルギー供給株式会社	20,672
2016	400083612	中部電力株式会社	57,862,300
2016	986278650	朝霞・三園ユーティリティサービス株式会社	58,609
2016	830080891	鶴崎共同動力株式会社	752,306
2016	987187792	天王洲エリアサービス株式会社	7,174
2016	985452408	電源開発株式会社	44,744,650
2016	730255171	土佐発電株式会社	911,046
2016	985463205	東亜石油株式会社	824,512
2016	400822110	東海共同発電株式会社	859,879
2016	980488515	東京Iパワーテクノロジー株式会社	1,769
2016	984604201	東京オペラシティ熱供給株式会社	5,443
2016	983504711	東京ガスiネット株式会社	7,627
2016	986122748	東京ガスエンジニアリングソリューションズ株式会社	168,859
2016	986606330	東京下水道エネルギー株式会社	2,039
2016	987507668	東京空港冷暖房株式会社	25,277
2016	087015292	東京電力パワーグリッド株式会社	114,318
2016	553014683	東京電力フュエル&パワー株式会社	88,800,000
2016	985496609	東京電力ホールディングス株式会社	8,300
2016	983531191	東京都市サービス株式会社	1,083
2016	988228263	東京熱供給株式会社	23,413
2016	986535971	東京臨海熱供給株式会社	21,383
2016	985024439	東金属株式会社	2,122
2016	400091759	東邦ガス株式会社	20,236
2016	100034834	東北電力株式会社	31,800,000
2016	990121308	苫小牧市	8,817
2016	090038628	苫小牧熱サービス株式会社	3,630
2016	090038127	苫小牧熱供給株式会社	6,786
2016	989495234	尼崎エネルギーサービス株式会社	18,705
2016	581829144	尼崎ユーティリティサービス株式会社	83,244
2016	989916846	日鉄住金エネルギーサービス株式会社	87,435
2016	985631606	日東紡績株式会社	67,470
2016	201446441	日本テクノ株式会社	335,254
2016	985646706	日本原子力発電株式会社	9,966

①-2 特定事業所排出者（エネルギー起源CO₂(発電所等配分前)）

排出年度	特定排出者コード	特定排出者名	エネルギー起源CO ₂ (発電所等配分前) (単位：tCO ₂)
2016	985655204	日本重化学工業株式会社	44,792
2016	580006099	日立造船株式会社	317,664
2016	800494511	博多熱供給株式会社	3,475
2016	800109139	箱崎ユーティリティ株式会社	9,243
2016	984060691	美浜シーサイドパワー株式会社	187,302
2016	986944874	品川エネルギーサービス株式会社	10,172
2016	987198277	品川熱供給株式会社	3,608
2016	430097092	浜松熱供給株式会社	3,184
2016	410062877	富士宮共同汽力株式会社	9,335
2016	987434329	豊洲エネルギーサービス株式会社	3,747
2016	770029415	防府エネルギーサービス株式会社	763,365
2016	010224080	北海道パワーエンジニアリング株式会社	927,244
2016	990100406	北海道企業局	165
2016	010178611	北海道地域暖房株式会社	9,230
2016	010132818	北海道電力株式会社	16,185,290
2016	370053821	北陸電力株式会社	18,700,000
2016	401525497	名古屋都市エネルギー株式会社	5,210
2016	400838970	名古屋熱供給株式会社	7,472
2016	440191697	明海発電株式会社	856,488
2016	666009899	紋別バイオマス発電株式会社	88,110
2016	987160780	野村不動産熱供給株式会社	4,586
2016	877010900	鈴川エネルギーセンター株式会社	468,661
2016	981349338	六本木エネルギーサービス株式会社	73,612
2016	520047062	和歌山共同火力株式会社	1,355,132

②-1 特定貨物輸送事業者

排出 年度	特定排出者 コード	特定排出者名	エネルギー 起源CO ₂ (単位：tCO ₂)	関連 情報 掲載頁
2016	240103572	A B Cロジテム株式会社	10,800	
2016	200261441	J F E物流株式会社	171,000	
2016	985493705	J Xオーシャン株式会社	124,000	
2016	260137406	Jーロジテック株式会社	10,400	
2016	984011113	N Sユナイテッド内航海運株式会社	174,000	
2016	270333573	S B Sゼンツウ株式会社	11,900	
2016	200246267	S B Sフレイトサービス株式会社	8,970	
2016	271115882	S B Sフレックネット株式会社	17,400	
2016	985362409	S B Sロジコム株式会社	12,200	
2016	980958952	T Sネットワーク株式会社	5,020	
2016	580738027	アートコーポレーション株式会社	25,600	
2016	581840974	アートバンライン株式会社	31,800	
2016	987015448	アクロストラנסポート株式会社	3,880	
2016	580056804	アサヒブリテック株式会社	5,520	
2016	270038448	アサヒロジスティクス株式会社	30,200	
2016	989838543	アサヒ飲料販売株式会社	4,270	
2016	985735708	アルフレッサ株式会社	15,100	
2016	981370430	イイノガストラנסポート株式会社	54,900	
2016	987541893	イズミ物流株式会社	11,100	
2016	250217503	いばらきコープ生活協同組合	1,060	
2016	010141325	エア・ウォーター物流株式会社	20,000	
2016	201910310	エス・ティー・サービス株式会社	8,810	
2016	580785617	エスオーシー物流株式会社	113,000	
2016	800269867	エフコープ生活協同組合	2,420	
2016	710118317	カトーレック株式会社	21,900	
2016	380014756	カナカン株式会社	1,940	
2016	100009967	カメイ株式会社	1,700	
2016	100305187	カメイ物流サービス株式会社	8,280	
2016	400196886	カリツー株式会社	30,500	
2016	982074419	キューソーティス株式会社	29,600	
2016	401103872	コカ・コーライーストジャパン株式会社	19,000	
2016	800294153	コカ・コーラウエストベンディング株式会社	12,500	
2016	982187127	コスモ海運株式会社	102,000	
2016	440223342	サーラ物流株式会社	10,200	
2016	987697357	サントリービバレッジサービス株式会社	15,900	
2016	981290009	ジェイロジスティクス株式会社	8,110	
2016	270530563	シグマベンディングサービス株式会社	1,950	
2016	986029261	シグマロジスティクス株式会社	3,880	
2016	600204849	シモハナ物流株式会社	46,300	
2016	960001908	スターゼン販売株式会社	4,710	
2016	985352073	セイノースーパーエクスプレス株式会社	18,100	
2016	985646143	セコム株式会社	1,800	
2016	989723572	センコーエーラインアマノ株式会社	13,500	
2016	580011642	センコー株式会社	26,600	
2016	400443109	ダイセイエプリー二十四株式会社	21,700	
2016	270181131	ダイセーロジスティクス株式会社	11,000	
2016	987492322	ダイドービバレッジサービス株式会社	7,230	
2016	600001096	ティーエスアルフレッサ株式会社	4,180	
2016	584059617	トールエクスプレスジャパン株式会社	49,100	
2016	370348990	トナミ運輸株式会社	66,500	
2016	244000223	トナミ運輸信越株式会社	10,200	
2016	862000353	トナミ運輸中国株式会社	5,960	
2016	580339917	トナン輸送株式会社	28,600	
2016	400098160	トヨフジ海運株式会社	112,000	
2016	400099505	トランコムD S株式会社	2,980	
2016	201405841	ビューテックローリー株式会社	13,200	
2016	581161081	ビューテック運輸株式会社	10,100	
2016	983174713	フェデラルエクスプレスジャパン合同会社	3,350	
2016	350051187	プリヴェ運輸株式会社	10,100	

②-1 特定貨物輸送事業者

排出年度	特定排出者コード	特定排出者名	エネルギー 起源CO ₂ (単位：tCO ₂)	関連 情報 掲載頁
2016	530068727	プリンス海運株式会社	71,400	
2016	570182969	ブルーエクスプレス株式会社	10,900	
2016	440061100	ホイテクノ物流株式会社	6,730	
2016	220041329	ホクブトランスポート株式会社	16,300	
2016	413009748	北海道郵便通送株式会社	2,770	
2016	010265645	ホッコウ物流株式会社	14,300	
2016	890000284	マルエーフェリー株式会社	81,200	
2016	270188777	マルタケ運輸株式会社	5,610	
2016	130000185	みちのくコカ・コーラボトリング株式会社	1,740	
2016	100149215	みやぎ生活協同組合	2,440	
2016	989834750	ヤマトグローバルエクスプレス株式会社	6,290	
2016	270354312	ヤマトホームコンビニエンス株式会社	13,800	
2016	271104065	ヤマトボックスチャーター株式会社	61,300	
2016	500013209	ヤマトマルチチャーター株式会社	21,000	
2016	985974467	ヤマト運輸株式会社	469,000	
2016	530089880	ユーシーシーフーズ株式会社	5,830	
2016	580321771	レンゴージャスティクス株式会社	27,900	
2016	984850429	ロジトライ株式会社	2,030	
2016	310006070	阿南自動車株式会社	9,340	
2016	400003756	愛知車輛興業株式会社	22,400	
2016	400005090	愛知陸運株式会社	32,000	
2016	440000131	渥美運輸株式会社	10,000	
2016	580153503	旭タンカー株式会社	329,000	
2016	200518634	安全輸送株式会社	7,800	
2016	260000349	安房運輸株式会社	11,200	
2016	750075589	一宮運輸株式会社	12,100	
2016	650010834	宇部興産海運株式会社	108,000	
2016	830007121	臼杵運送株式会社	29,900	
2016	430126532	遠州トラック株式会社	12,300	
2016	995500008	横浜市	4,910	
2016	985100808	王子運送株式会社	5,200	
2016	440101116	岡崎通運株式会社	6,000	
2016	610008706	岡山スイキュウ株式会社	9,140	
2016	610005384	岡山県貨物運送株式会社	58,900	
2016	900131606	沖縄ヤマト運輸株式会社	4,960	
2016	983763113	花王ロジスティクス株式会社	2,700	
2016	582555975	株式会社H I - L I N E	14,400	
2016	830083991	株式会社NBSロジソル	24,000	
2016	983943167	株式会社アイソネットライン	6,790	
2016	986876827	株式会社アサヒセキュリティ	17,400	
2016	600196273	株式会社あじかん	1,750	
2016	984924228	株式会社アシスト	2,070	
2016	830059931	株式会社アステム	6,280	
2016	800035133	株式会社アトル	4,380	
2016	981294294	株式会社あらた	1,870	
2016	400148379	株式会社イトー急行	10,800	
2016	580461682	株式会社エクシング	17,200	
2016	400002928	株式会社エス・ディ・ロジ	8,240	
2016	450325589	株式会社エスラインギフ	24,900	
2016	985325693	株式会社エスワイプロモーション	22,400	
2016	200144937	株式会社エネックス	39,400	
2016	610037181	株式会社エバルス	2,290	
2016	984034833	株式会社カクヤス	2,270	
2016	200365123	株式会社ギオン	17,300	
2016	600415315	株式会社キリンビバックス	1,540	
2016	530048911	株式会社コープムービング	2,800	
2016	420031373	株式会社ザ・トーカイ	4,200	
2016	570158561	株式会社サカイ引越センター	45,610	
2016	100016003	株式会社サトー商会	2,070	

②-1 特定貨物輸送事業者

排出年度	特定排出者コード	特定排出者名	エネルギー 起源CO ₂ (単位：tCO ₂)	関連 情報 掲載頁
2016	800067084	株式会社サニクリーン九州	3,760	
2016	200173287	株式会社サニクリーン東京	3,710	
2016	270913822	株式会社シーエックスカーゴ	11,700	
2016	985495728	株式会社ジェイアール東日本物流	2,090	
2016	270256993	株式会社ジャスト	1,380	
2016	270372025	株式会社ジャパンカーゴ	12,400	
2016	984813882	株式会社ジャパンビバレッジホールディングス	15,800	
2016	380114072	株式会社シンクラン	17,900	
2016	400062864	株式会社スズケン	10,200	
2016	985801705	株式会社スリーエス・サンキュウ	5,990	
2016	982262590	株式会社スワロー輸送	7,710	
2016	200576594	株式会社タケエイ	6,270	
2016	600239924	株式会社ティーユーロジネット	11,500	
2016	100291377	株式会社デイライン	6,450	
2016	200225211	株式会社トーエル	6,210	
2016	450012038	株式会社トーカイ	4,110	
2016	982268575	株式会社トーショー	8,050	
2016	530100477	株式会社トーホーフードサービス	4,170	
2016	991111191	株式会社トラストシップ	3,070	
2016	983330872	株式会社トランスメイト	5,980	
2016	985561206	株式会社なとり	868	
2016	982765445	株式会社ニテイ学館	878	
2016	985354800	株式会社ニヤクコーポレーション	92,600	
2016	987807431	株式会社バイク王&カンパニー	2,180	
2016	100676256	株式会社バイタルエクスプレス	1,870	
2016	100023026	株式会社バイタルネット	3,980	
2016	983339742	株式会社ハナワトランスポート	2,890	
2016	430032383	株式会社ハマキョウレックス	9,000	
2016	260579032	株式会社バルライン	4,120	
2016	200593094	株式会社バンテックセントラル	9,030	
2016	980496858	株式会社ヒューテックノオリン	25,100	
2016	400122819	株式会社フジトランスコーポレーション	240,000	
2016	983644936	株式会社ベストランス	10,100	
2016	370054337	株式会社ベネフレックス	1,870	
2016	400127379	株式会社マキタ	2,030	
2016	600295469	株式会社ムロオ	67,300	
2016	985250986	株式会社メディセオ	21,800	
2016	250329036	株式会社ヤマガタ	26,000	
2016	401193501	株式会社ユーネットランス	11,900	
2016	982233515	株式会社ユカ	4,680	
2016	200170258	株式会社ヨコハマタイヤジャパン	8,060	
2016	980940359	株式会社ライフサポート・エガワ	6,290	
2016	870145275	株式会社らくのう運輸	10,200	
2016	820003736	株式会社ランテック	53,500	
2016	440123857	株式会社レッドバロン	4,020	
2016	986489879	株式会社ロジカル	1,340	
2016	985035755	株式会社伊藤園	20,700	
2016	400336996	株式会社伊藤陸運	2,740	
2016	581715896	株式会社引越社関西	2,260	
2016	985293562	株式会社引越社関東	2,750	
2016	985074403	株式会社海老正	1,360	
2016	560046570	株式会社関西丸和ロジスティクス	14,700	
2016	270605950	株式会社丸和運輸機関	7,390	
2016	400046252	株式会社宮崎	7,610	
2016	100015070	株式会社高速	1,800	
2016	580102729	株式会社合通	5,290	
2016	201276028	株式会社山紀	11,800	
2016	981769271	株式会社首都圏物流	10,700	
2016	985301403	株式会社商船三井内航	67,300	

②-1 特定貨物輸送事業者

排出年度	特定排出者コード	特定排出者名	エネルギー 起源CO ₂ (単位：tCO ₂)	関連 情報 掲載頁
2016	530011724	株式会社上組	12,600	
2016	985332606	株式会社新開トランスポートシステムズ	4,180	
2016	340154091	株式会社新潟食品運輸	12,900	
2016	260387688	株式会社新晃	7,260	
2016	400130098	株式会社大丸松坂屋百貨店	1,390	
2016	581571231	株式会社大阪西物流	16,800	
2016	982379467	株式会社第一運輸	17,000	
2016	580033640	株式会社辰巳商会	91,300	
2016	984345207	株式会社東日本トランスポート	6,220	
2016	600336481	株式会社藤伸	6,570	
2016	981180088	株式会社日本トランスネット	28,600	
2016	260367219	株式会社日立物流首都圏	3,220	
2016	980269690	株式会社巴商会	1,690	
2016	800002974	株式会社博運社	11,896	
2016	985695602	株式会社白洋舎	3,540	
2016	400150143	株式会社八神製作所	2,810	
2016	890045197	株式会社肥後産業	26,000	
2016	270150457	株式会社流通サービス	11,600	
2016	220040644	関東運輸株式会社	27,400	
2016	430000417	関東西濃運輸株式会社	35,100	
2016	260529649	関東西部運輸株式会社	27,200	
2016	230059102	関東日本フード株式会社	3,600	
2016	980535796	関東福山通運株式会社	8,690	
2016	982578498	丸伊運輸株式会社	19,900	
2016	740128637	丸協運輸株式会社 (愛媛県)	16,200	
2016	580287516	丸協運輸株式会社 (大阪府)	3,430	
2016	200559898	丸泉興業株式会社	15,500	
2016	580322544	丸大食品株式会社	2,330	
2016	880057087	丸和運送株式会社	23,900	
2016	981027094	菊池運輸株式会社	11,500	
2016	982783579	吉川運輸株式会社	9,420	
2016	820007109	久留米運送株式会社	33,900	
2016	985160207	京極運輸商事株式会社	6,870	
2016	500013263	京都生活協同組合	1,410	
2016	010039143	共通運送株式会社	10,200	
2016	980994322	共立輸送株式会社	17,000	
2016	985166452	近海タンカー株式会社	62,300	
2016	981475342	近海郵船株式会社	233,000	
2016	410006715	近物レックス株式会社	60,000	
2016	870115150	九州産交運輸株式会社	8,540	
2016	800143328	九州商運株式会社	13,900	
2016	866001662	九州西濃運輸株式会社	27,700	
2016	870042821	九州東邦株式会社	2,320	
2016	850149517	九州福山通運株式会社	24,700	
2016	860024839	九州名鉄運輸株式会社	15,900	
2016	985176109	栗林商船株式会社	64,100	
2016	190004005	郡山運送株式会社	9,230	
2016	985806238	向島運送株式会社	13,600	
2016	850015086	幸運トラック株式会社	34,800	
2016	330028280	甲信越福山通運株式会社	15,100	
2016	580549253	荒木運輸株式会社	2,860	
2016	800093997	高千穂倉庫運輸株式会社	11,600	
2016	400572939	高末急送株式会社	9,980	
2016	580009386	鴻池運輸株式会社	44,300	
2016	250379191	国際ロジテック株式会社	3,290	
2016	500089691	佐川急便株式会社	273,000	
2016	010064521	札幌自動車運輸株式会社	11,100	
2016	010131973	札幌通運株式会社	9,460	
2016	710057409	三豊運送株式会社	13,800	

②-1 特定貨物輸送事業者

排出年度	特定排出者コード	特定排出者名	エネルギー 起源CO ₂ (単位: tCO ₂)	関連 情報 掲載頁
2016	690044111	山陰福山通運株式会社	14,200	
2016	985833601	山九株式会社	1,700	
2016	160016622	山形陸上運送株式会社	5,730	
2016	985834401	山崎製パン株式会社	55,700	
2016	580240037	山陽自動車運送株式会社	13,100	
2016	400540864	司企業株式会社	36,400	
2016	720124793	四国高速運輸株式会社	14,500	
2016	740026065	四国西濃運輸株式会社	20,700	
2016	740221838	四国福山通運株式会社	14,800	
2016	740229863	四国名鉄運輸株式会社	9,990	
2016	400374370	秋田運輸株式会社	39,200	
2016	890080937	出水運輸センター株式会社	16,900	
2016	420023086	駿遠運送株式会社	5,830	
2016	200293178	諸星運輸株式会社	12,200	
2016	981173010	商船三井フェリー株式会社	118,000	
2016	985324201	昭和日タン株式会社	158,000	
2016	010059736	松岡満運輸株式会社	10,800	
2016	850167097	松藤商事株式会社	10,100	
2016	201518648	上野トランステック株式会社	279,000	
2016	260786851	上野輸送株式会社	33,600	
2016	300003781	信州名鉄運輸株式会社	7,430	
2016	340022351	新潟運輸株式会社	57,500	
2016	530036124	新日本近海汽船株式会社	62,600	
2016	988335380	新日本物流株式会社	7,320	
2016	570081652	水間急配株式会社	13,300	
2016	710033828	瀬戸内陸運株式会社	15,400	
2016	580658141	生活協同組合おおさかパルコープ	2,210	
2016	610006828	生活協同組合おかやまコープ	1,020	
2016	400099461	生活協同組合コープあいち	1,570	
2016	740194768	生活協同組合コープえひめ	1,130	
2016	996410291	生活協同組合コープこうべ	5,020	
2016	010052833	生活協同組合コープさっぽろ	4,040	
2016	330092834	生活協同組合コープながの	1,880	
2016	270226770	生活協同組合コープみらい	5,050	
2016	600324794	生活協同組合ひろしま	1,960	
2016	850072289	生活協同組合ララコープ	844	
2016	120081331	盛運輸株式会社	23,600	
2016	985604340	西多摩運送株式会社	5,510	
2016	800283525	西鉄運輸株式会社	6,870	
2016	800661511	西日本フード株式会社	3,200	
2016	450133848	西濃エキスプレス株式会社	24,200	
2016	450318341	西濃運輸株式会社	144,000	
2016	620045196	西部運輸株式会社	42,200	
2016	600195928	誠和梱包運輸株式会社	19,900	
2016	990210195	青森三八五流通株式会社	13,600	
2016	120001671	青森定期自動車株式会社	13,000	
2016	200799203	石井商事運輸株式会社	4,730	
2016	190079697	川合運輸株式会社	16,400	
2016	980925334	川崎近海汽船株式会社	290,000	
2016	995600003	川崎市	2,860	208
2016	600314761	双葉運輸株式会社	31,700	
2016	985362893	総合警備保障株式会社	11,800	
2016	985371570	多摩運送株式会社	8,220	
2016	982651391	太誠産業株式会社	3,890	
2016	270035061	太平洋陸送株式会社	18,400	
2016	400074088	太陽急配株式会社	4,130	
2016	710201905	大王海運株式会社	89,200	
2016	400070712	大興運輸株式会社	23,200	
2016	581395429	大阪サンエー物流株式会社	8,390	

②-1 特定貨物輸送事業者

排出 年度	特定排出者 コード	特定排出者名	エネルギー 起源CO ₂ (単位：tCO ₂)	関連 情報 掲載頁
2016	580441554	大阪運輸倉庫株式会社	5,710	
2016	810265816	大成運輸株式会社	16,300	
2016	250347526	大川運輸株式会社	34,400	
2016	985380971	大東実業株式会社	41,600	
2016	400186709	大宝運輸株式会社	6,980	
2016	580566067	大和物流株式会社	15,800	
2016	160012310	第一貨物株式会社	102,000	
2016	985402836	第一中央汽船株式会社	35,900	
2016	530298450	淡路共正陸運株式会社	24,100	
2016	810004337	池田興業株式会社	20,300	
2016	984014554	中越テック株式会社	11,400	
2016	340012194	中越運送株式会社	19,000	
2016	340043691	中越通運株式会社	7,710	
2016	400081823	中京陸運株式会社	21,000	
2016	401201668	中日本フード株式会社	2,920	
2016	400338991	勅使川原産業株式会社	21,400	
2016	983367980	直販配送株式会社	17,200	
2016	810015475	鶴丸海運株式会社	104,000	
2016	985441601	鶴見サンマリン株式会社	329,000	
2016	983055928	田口運送株式会社	5,940	
2016	580051058	田淵海運株式会社	129,000	
2016	985024303	東海運株式会社	75,200	
2016	400200076	東海西濃運輸株式会社	21,400	
2016	981164656	東京キリンビバレッジサービス株式会社	2,060	
2016	982510268	東都生活協同組合	617	
2016	200309975	東部ネットワーク株式会社	20,300	
2016	340086124	東部運送株式会社	8,400	
2016	200227708	東邦興産株式会社	6,940	
2016	990710693	東北王子運送株式会社	7,970	
2016	995210198	東北三八五流通株式会社	7,760	
2016	160026001	東北第一物流株式会社	11,700	
2016	980115915	東礼自動車株式会社	728	
2016	890220251	南九州福山通運株式会社	18,500	
2016	260053745	南総通運株式会社	7,670	
2016	100731133	南東北福山通運株式会社	7,490	
2016	988359677	南日本運輸倉庫株式会社	8,950	
2016	200154183	楠原輸送株式会社	13,900	
2016	130025086	二葉運送株式会社	7,920	
2016	670016853	日ノ丸西濃運輸株式会社	11,300	
2016	420138370	日軽物流株式会社	10,500	
2016	010188994	日晶運輸株式会社	11,200	
2016	270256581	日生流通運輸倉庫株式会社	9,750	
2016	985671164	日通トランスポート株式会社	13,800	
2016	987293721	日鉄住金物流株式会社	229,000	
2016	200245045	日藤海運株式会社	84,600	
2016	986296120	日本ルートサービス株式会社	3,630	
2016	987070360	日本貨物鉄道株式会社	568,000	
2016	985641503	日本海運株式会社	206,000	
2016	985652703	日本梱包運輸倉庫株式会社	48,500	
2016	982308385	日本図書輸送株式会社	4,720	
2016	985664301	日本通運株式会社	154,000	
2016	989704666	日本郵便株式会社	137,000	
2016	989821045	日本郵便輸送株式会社	61,800	
2016	450086523	濃飛西濃運輸株式会社	31,100	
2016	450000313	濃飛倉庫運輸株式会社	10,900	
2016	580284514	梅田運輸倉庫株式会社	8,190	
2016	190200295	磐城通運株式会社	7,730	
2016	370093925	飛驒運輸株式会社	21,300	
2016	620012248	備後通運株式会社	7,390	

②-1 特定貨物輸送事業者

排出年度	特定排出者コード	特定排出者名	エネルギー 起源CO ₂ (単位：tCO ₂)	関連 情報 掲載頁
2016	580388091	尾家産業株式会社	12,100	
2016	810286745	菱化ロジテック株式会社	13,600	
2016	540082022	姫路合同貨物自動車株式会社	13,700	
2016	430110121	浜名梱包輸送株式会社	6,600	
2016	280023190	富岳通運株式会社	20,600	
2016	510367934	富士運輸株式会社	74,200	
2016	270033147	武蔵貨物自動車株式会社	21,000	
2016	100041919	服部コーヒーフーズ株式会社	2,640	
2016	390010456	福井貨物自動車株式会社	9,300	
2016	620139345	福山エクスプレス株式会社	37,300	
2016	620013156	福山通運株式会社	95,800	
2016	400251262	碧南運送株式会社	13,600	
2016	240106215	芳賀通運株式会社	10,600	
2016	010321781	北海道フーズ輸送株式会社	7,210	
2016	010540491	北海道ベンディング株式会社	3,530	
2016	060034557	北海道西濃運輸株式会社	4,280	
2016	030037709	北海道福山通運株式会社	5,060	
2016	580108713	北港運輸株式会社	11,300	
2016	800271786	北部輸送株式会社	2,920	
2016	380177223	北陸名鉄運輸株式会社	8,640	
2016	400163052	名古屋東部陸運株式会社	7,820	
2016	400240124	名阪急配株式会社	16,500	
2016	400549224	名正運輸株式会社	6,910	
2016	982602539	名鉄ゴールデン航空株式会社	2,310	
2016	400146258	名鉄運輸株式会社	39,800	
2016	400444591	名鉄急配株式会社	13,100	
2016	980874638	名糖運輸株式会社	23,400	
2016	982115511	柳田運輸株式会社	14,800	
2016	900007919	琉球海運株式会社	220,000	
2016	580176043	浪速タンカー株式会社	55,800	
2016	580146607	浪速運送株式会社	11,800	

②-2 特定旅客輸送事業者

排出年度	特定排出者コード	特定排出者名	エネルギー 起源CO ₂ (単位：tCO ₂)	関連 情報 掲載頁
2016	300009050	アルピコ交通株式会社	19,600	
2016	500075060	エムケイ株式会社	19,000	
2016	810152527	オーシャントランス株式会社	115,000	
2016	660003109	サンデン交通株式会社	8,420	
2016	010634275	ジェイ・アール北海道バス株式会社	18,300	
2016	987109581	ジェイアールバス関東株式会社	31,800	
2016	100256618	ジェイアールバス東北株式会社	12,400	
2016	420312688	しずてつジャストライン株式会社	17,100	
2016	582435476	阪神バス株式会社	18,000	
2016	985705997	ヒノデ第一交通株式会社	5,740	
2016	890000284	マルエーフェリー株式会社	72,400	
2016	992210793	伊豆箱根バス株式会社	6,160	
2016	740003285	伊予鉄道株式会社	9,390	
2016	250300234	茨城交通株式会社	13,900	
2016	350082826	越後交通株式会社	9,720	
2016	430002704	遠州鉄道株式会社	19,800	
2016	430034379	遠鉄タクシー株式会社	6,170	
2016	995500106	横浜市交通局	31,800	
2016	900001414	沖縄バス株式会社	10,800	
2016	985172807	株式会社グリーンキャブ	18,700	
2016	830074642	株式会社フェリーさんふらわあ	246,000	
2016	100595701	株式会社ミヤコーバス	8,860	
2016	580260808	株式会社国際興業大阪	7,390	
2016	620162245	株式会社中国バス	10,500	
2016	988267299	株式会社日の丸リムジン	4,610	
2016	810143751	株式会社名門大洋フェリー	124,000	
2016	994710191	株式会社琉球バス交通	14,400	
2016	985142002	関東バス株式会社	14,800	
2016	240064483	関東自動車株式会社	14,100	
2016	250330171	関東鉄道株式会社	18,700	
2016	130007103	岩手県交通株式会社	20,100	
2016	130008049	岩手県北自動車株式会社	8,630	
2016	450000903	岐阜乗合自動車株式会社	13,100	
2016	880322702	宮崎カーフェリー株式会社	110,000	
2016	880010410	宮崎交通株式会社	14,900	
2016	100208924	宮城交通株式会社	15,000	
2016	986868763	京王バス東株式会社	15,800	
2016	970088510	京王電鉄バス株式会社	13,000	
2016	985180836	京王電鉄株式会社	147,000	
2016	500025531	京阪バス株式会社	28,500	
2016	580173702	京阪電気鉄道株式会社	116,000	
2016	986381006	京成バス株式会社	41,200	
2016	985180891	京成電鉄株式会社	100,000	
2016	996100109	京都市交通局	39,300	
2016	987465746	京浜急行バス株式会社	40,500	
2016	985181207	京浜急行電鉄株式会社	121,000	
2016	580003767	近畿日本鉄道株式会社	384,000	
2016	580185605	近鉄タクシー株式会社	6,570	
2016	584049512	近鉄バス株式会社	20,500	
2016	870380794	九州産交バス株式会社	14,900	
2016	800351401	九州旅客鉄道株式会社	388,000	
2016	600020135	広島バス株式会社	10,500	
2016	600014970	広島電鉄株式会社	26,200	
2016	120017222	弘南バス株式会社	12,000	
2016	960174884	国際ハイヤー株式会社	3,330	
2016	985204105	国際興業株式会社	37,700	
2016	987214497	国際自動車株式会社	137,000	
2016	580517204	阪急タクシー株式会社	9,490	
2016	580030325	阪急バス株式会社	42,400	

②-2 特定旅客輸送事業者

排出年度	特定排出者コード	特定排出者名	エネルギー 起源CO ₂ (単位：tCO ₂)	関連 情報 掲載頁
2016	582278383	阪急電鉄株式会社	204,000	
2016	530142403	阪九フェリー株式会社	113,000	
2016	580003589	阪神電気鉄道株式会社	69,800	
2016	010195694	札幌交通株式会社	11,900	
2016	995100104	札幌市交通局	89,500	
2016	470013749	三重交通株式会社	36,200	
2016	160173179	山交バス株式会社	10,400	
2016	870306250	産交バス株式会社	8,430	
2016	740032699	四国開発フェリー株式会社	56,200	
2016	710209995	四国旅客鉄道株式会社	100,000	
2016	890232903	鹿児島交通株式会社	21,339	
2016	994620119	鹿児島市交通局	7,240	
2016	150290931	秋田中央交通株式会社	6,650	
2016	150039703	秋北バス株式会社	6,310	
2016	981173010	商船三井フェリー株式会社	242,000	
2016	980285281	小田急バス株式会社	22,900	
2016	985083805	小田急電鉄株式会社	188,000	
2016	260024190	小湊鉄道株式会社	12,700	
2016	840091763	昭和自動車株式会社	9,240	
2016	340022548	新潟交通株式会社	16,400	
2016	340210904	新潟交通観光バス株式会社	9,050	
2016	140017972	新常磐交通株式会社	7,300	
2016	580248106	新日本海フェリー株式会社	635,000	
2016	996400007	神戸市交通局	21,000	
2016	530022067	神戸相互タクシー株式会社	3,620	
2016	200137262	神奈川中央交通株式会社	86,600	
2016	200136971	神奈川都市交通株式会社	11,600	
2016	200553393	神奈中ハイヤー株式会社	5,830	
2016	540037911	神姫バス株式会社	36,400	
2016	810398741	西鉄バス北九州株式会社	22,600	
2016	985604448	西東京バス株式会社	14,700	
2016	584008126	西日本ジェイアールバス株式会社	24,500	
2016	800003425	西日本鉄道株式会社	133,000	
2016	581100003	西日本旅客鉄道株式会社	1,930,000	
2016	860006859	西肥自動車株式会社	11,300	
2016	982294056	西武ハイヤー株式会社	6,760	
2016	985352583	西武バス株式会社	37,400	
2016	985352501	西武鉄道株式会社	196,000	
2016	995200100	仙台市交通局	19,100	
2016	260043981	千葉交通株式会社	12,200	
2016	980925334	川崎近海汽船株式会社	98,900	
2016	995600101	川崎市交通局	14,000	
2016	200143653	川崎鶴見臨港バス株式会社	15,500	
2016	580614066	相互タクシー株式会社	4,510	
2016	200170383	相模中央交通株式会社	5,740	
2016	200670139	相模鉄道株式会社	56,700	
2016	400422388	太平洋フェリー株式会社	160,000	
2016	996200104	大阪市交通局	256,600	
2016	830064280	大分バス株式会社	9,640	
2016	600405954	中国ジェイアールバス株式会社	15,600	
2016	984215660	朝日自動車株式会社	12,300	
2016	994201004	長崎県交通局	16,500	
2016	850000762	長崎自動車株式会社	22,600	
2016	080058073	津軽海峡フェリー株式会社	95,900	
2016	500028266	都タクシー株式会社	4,900	
2016	400540004	東海旅客鉄道株式会社	1,440,000	
2016	984428506	東急バス株式会社	39,900	
2016	985475903	東京急行電鉄株式会社	201,000	
2016	984016361	東京空港交通株式会社	29,300	

②-2 特定旅客輸送事業者

排出年度	特定排出者コード	特定排出者名	エネルギー 起源CO ₂ (単位：tCO ₂)	関連 情報 掲載頁
2016	986379330	東京地下鉄株式会社	565,000	
2016	991301006	東京都交通局	317,000	
2016	987070351	東日本旅客鉄道株式会社	2,190,000	
2016	987347018	東武バスウエスト株式会社	12,700	
2016	987344983	東武バスセントラル株式会社	14,000	
2016	985524202	東武鉄道株式会社	347,000	
2016	070022406	道南バス株式会社	16,400	
2016	720018576	徳島バス株式会社	11,500	
2016	510300345	奈良交通株式会社	29,600	
2016	900247021	那覇バス株式会社	9,720	
2016	570272331	南海バス株式会社	22,500	
2016	580016326	南海電気鉄道株式会社	120,000	
2016	890001700	南国交通株式会社	10,700	
2016	580143383	日本タクシー株式会社	8,570	
2016	580009493	日本交通株式会社（大阪府）	16,550	
2016	670007756	日本交通株式会社（鳥取県）	9,500	
2016	080022473	函館バス株式会社	8,560	
2016	180065221	福島交通株式会社	17,400	
2016	200262181	平和交通株式会社	12,500	
2016	640009123	防長交通株式会社	11,800	
2016	060022000	北海道中央バス株式会社	56,000	
2016	010398427	北海道旅客鉄道株式会社	399,000	
2016	996000103	名古屋市交通局	156,300	
2016	400098741	名古屋鉄道株式会社	206,000	
2016	400028835	名阪近鉄バス株式会社	12,100	
2016	401336598	名鉄バス株式会社	34,300	
2016	450208331	名鉄観光バス株式会社	13,700	
2016	985415093	立川バス株式会社	8,390	
2016	610055377	両備ホールディングス株式会社	15,100	
2016	500018072	彌榮自動車株式会社	8,500	

②-3 特定航空輸送事業者

排出年度	特定排出者コード	特定排出者名	エネルギー起源CO ₂ (単位：tCO ₂)	関連情報掲載頁
2016	063006181	全日本空輸株式会社	3,400,000	
2016	985651608	日本航空株式会社	2,670,000	

②-4 特定荷主

排出年度	特定排出者コード	特定排出者名	エネルギー 起源CO ₂ (単位：tCO ₂)	関連 情報 掲載頁
2016	982279149	A G Cグラスプロダクツ株式会社	11,672	
2016	985692985	B A S Fジャパン株式会社	18,149	
2016	960354532	D I Cグラフィックス株式会社	6,720	
2016	985384308	D I C株式会社	13,644	
2016	989214665	D O W Aメタルマイン株式会社	2,672	
2016	985922578	E N E O Sグローブ株式会社	13,520	
2016	530069528	J A西日本くみあい飼料株式会社	7,165	
2016	100309444	J A全農北日本くみあい飼料株式会社	5,110	
2016	250091715	J A東日本くみあい飼料株式会社	12,124	
2016	985651902	J F Eエンジニアリング株式会社	1,845	
2016	983455652	J F Eケミカル株式会社	11,097	
2016	530045160	J F Eスチール株式会社	331,725	
2016	985135071	J F Eミネラル株式会社	29,257	
2016	270040132	J F E建材株式会社	8,387	
2016	200407798	J F E鋼管株式会社	2,700	
2016	985135106	J F E鋼板株式会社	9,664	
2016	580195002	J F E商事株式会社	5,501	
2016	987831964	J F E条鋼株式会社	42,930	
2016	723001993	J N C株式会社	2,196	
2016	985652301	J S R株式会社	25,495	
2016	985661801	J X T Gエネルギー株式会社	373,354	199
2016	986327914	J X 金属株式会社	4,246	
2016	617001903	K Hネオケム株式会社	7,028	
2016	985132605	K Y B株式会社	4,229	
2016	985944261	M Cフードスペシャリティーズ株式会社	4,165	
2016	985636101	N O K株式会社	10,074	
2016	614003575	N Sステレンモノマー株式会社	3,892	
2016	580013988	N T N株式会社	12,940	
2016	987777977	P Sジャパン株式会社	10,565	
2016	984111530	S D Pグローバル株式会社	2,791	
2016	260419997	T O T Oバスクリエイト株式会社	15,741	
2016	810002001	T O T O株式会社	24,877	
2016	160079785	T P R工業株式会社	3,641	
2016	980958952	T Sネットワーク株式会社	9,283	
2016	530061181	U C C上島珈琲株式会社	40,291	
2016	270053758	U Dトラックス株式会社	4,890	
2016	985852778	Y K K A P株式会社	26,863	
2016	540002513	アース製薬株式会社	5,017	
2016	400000020	アイカ工業株式会社	14,342	
2016	400005671	アイシン・エイ・ダブリュ株式会社	10,549	
2016	390063511	アイシン・エイ・ダブリュ工業株式会社	5,265	
2016	870256541	アイシン九州株式会社	6,055	
2016	370087777	アイシン軽金属株式会社	7,732	
2016	400075094	アイシン高丘株式会社	11,306	
2016	370025943	アイシン新和株式会社	3,629	
2016	400000066	アイシン精機株式会社	13,400	
2016	580273501	アイリスオーヤマ株式会社	12,017	
2016	985200705	アキレス株式会社	10,466	
2016	563001197	アサヒビール株式会社	85,677	
2016	988268723	アサヒ飲料株式会社	152,469	
2016	987601839	アスクル株式会社	8,437	
2016	983937704	アストモスエネルギー株式会社	24,879	
2016	270030996	アスモ株式会社	5,794	
2016	982756357	アリアケジャパン株式会社	9,133	
2016	261098385	イオングローバルS C M株式会社	235,991	
2016	985033106	いすゞ自動車株式会社	39,267	
2016	140018110	いわき大王製紙株式会社	8,850	
2016	010127282	エア・ウォーター株式会社	18,298	
2016	581876529	エア・リキード工業ガス株式会社	1,418	

②-4 特定荷主

排出 年度	特定排出者 コード	特定排出者名	エネルギー 起源CO ₂ (単位：tCO ₂)	関連 情報 掲載頁
2016	580064388	エス・エス・アルミ株式会社	5,730	
2016	985070709	エスエス製薬株式会社	2,307	
2016	985071009	エステー株式会社	7,907	
2016	985071107	エスビー食品株式会社	5,792	
2016	220021747	エスビック株式会社	3,590	
2016	982145010	エバラ食品工業株式会社	6,846	
2016	986032551	エプソン販売株式会社	4,679	
2016	986714856	エムエム建材株式会社	5,088	
2016	190206539	エムシー・ファーターティコム株式会社	10,715	
2016	985103908	オカモト株式会社	11,453	
2016	600675109	オタフクソース株式会社	5,063	
2016	610007128	オハヨー乳業株式会社	8,450	
2016	985081005	オリエンタル酵母工業株式会社	9,101	
2016	400027300	カゴメ株式会社	24,070	
2016	980551511	かどや製油株式会社	2,064	
2016	981978790	株式会社GSユアサ	7,935	
2016	580464580	株式会社ダスキン	29,544	
2016	580031215	株式会社山善	7,335	
2016	710019453	カミ商事株式会社	12,204	
2016	100009967	カメイ株式会社	6,007	
2016	982943501	カルビーポテト株式会社	15,588	
2016	600009030	カルビー株式会社	25,349	
2016	985142648	キグナス石油株式会社	4,902	
2016	570017240	岸和田製鋼株式会社	3,276	
2016	960387758	キッコーマン食品株式会社	21,634	
2016	200149272	キャタピラー・ジャパン合同会社	4,629	
2016	985142601	キャノン株式会社	10,361	
2016	985070208	キャボット・ジャパン株式会社	3,622	
2016	982677315	キュービー・タマゴ株式会社	10,671	
2016	985142906	キュービー株式会社	25,705	
2016	981009149	キリンビバレッジ株式会社	71,064	
2016	985175003	クニミネ工業株式会社	4,454	
2016	400208280	クリオン株式会社	7,016	
2016	985033492	クリナップ株式会社	4,066	
2016	580011811	グンゼ株式会社	5,542	
2016	240125702	ケイミュー株式会社	33,022	
2016	582378549	ケイ低温フーズ株式会社	15,422	
2016	530138124	ケンコーマヨネーズ株式会社	11,495	
2016	570091283	コーナン商事株式会社	8,528	
2016	270752982	コープデリ生活協同組合連合会	17,208	
2016	401103872	コカ・コーラ・イースト・ジャパン株式会社	12,490	
2016	800106164	コカ・コーラウエスト株式会社	31,983	
2016	580066239	コクヨ株式会社	10,570	
2016	698014558	コスモ石油マーケティング株式会社	35,731	
2016	520097396	コスモ石油ルブリカンツ株式会社	6,547	
2016	985373108	コスモ石油株式会社	130,069	
2016	580008422	コニシ株式会社	4,579	
2016	985845209	コベルコ建機株式会社	7,742	
2016	580179733	ザ・パック株式会社	11,786	
2016	986335513	サッポロビール株式会社	24,577	
2016	580685971	サミットスチール株式会社	4,103	
2016	250283803	サン・トックス株式会社	5,531	
2016	985613401	サンアグロ株式会社	1,903	
2016	982410736	サンアロマー株式会社	14,658	
2016	435004499	サンエツ金属株式会社	3,932	
2016	986134275	サンディック株式会社	2,607	
2016	841012970	サンデン・リテールシステム株式会社	5,654	
2016	580008404	サントリースピリッツ株式会社	23,389	
2016	735012855	サントリービール株式会社	20,909	

②-4 特定荷主

排出年度	特定排出者コード	特定排出者名	エネルギー 起源CO ₂ (単位: tCO ₂)	関連 情報 掲載頁
2016	982200229	サントリーフーズ株式会社	83,512	
2016	760029921	シーピー化成株式会社	6,235	
2016	982189721	ジェイカムアグリ株式会社	12,653	
2016	985840651	ジェコス株式会社	10,362	
2016	985300326	シェルケミカルズジャパン株式会社	4,018	
2016	985675904	ジオスター株式会社	6,083	
2016	983452786	ジクシス株式会社	15,609	
2016	985310903	シマダヤ株式会社	6,566	
2016	580000845	シャープ株式会社	11,473	
2016	410212858	ジャトコ株式会社	8,437	
2016	582310696	ジャパンパイル株式会社	6,801	
2016	981408985	ジンクエクセル株式会社	4,659	
2016	430105873	スズキ株式会社	38,792	
2016	010386631	スターゼンミートプロセッサー株式会社	9,051	
2016	985341202	スタンレー電気株式会社	4,175	
2016	985346700	住友金属鉱山株式会社	15,610	
2016	985352805	セイホク株式会社	5,975	
2016	650100575	セントラル化成株式会社	8,901	
2016	985350103	セントラル硝子株式会社	8,311	199
2016	987686747	ソーラーフロンティア株式会社	3,884	
2016	960174507	ダイオーペーパープロダクツ株式会社	20,740	
2016	580002410	ダイキン工業株式会社	15,962	
2016	581528768	ダイドードリンコ株式会社	5,870	
2016	220026707	ダイハツ九州株式会社	4,758	
2016	580004559	ダイハツ工業株式会社	42,988	
2016	985221840	ダイヤソルト株式会社	7,592	
2016	982433347	ダウ・ケミカル日本株式会社	4,778	
2016	250317321	タカノフーズ株式会社	10,850	
2016	580009072	タカラスタンダード株式会社	24,736	
2016	580025432	タキロンシーアイ株式会社	8,937	
2016	460007837	チヨダウーテ株式会社	14,216	
2016	985425652	ティーシートレーディング株式会社	1,554	
2016	580003051	テイカ株式会社	5,161	
2016	967177369	テーブルマーク株式会社	13,905	
2016	985338708	テルモ株式会社	9,330	
2016	985451705	デンカ株式会社	33,618	
2016	985454402	トピー工業株式会社	17,739	
2016	400095014	トヨキン株式会社	5,524	
2016	401228591	トヨタホーム株式会社	6,023	
2016	400087148	トヨタ自動車株式会社	288,870	
2016	200144946	トヨタ自動車東日本株式会社	7,282	
2016	090090323	トヨタ自動車北海道株式会社	8,196	
2016	400087139	トヨタ車体株式会社	6,753	
2016	610090957	ナイカイ塩業株式会社	3,579	
2016	985634106	ニチアス株式会社	5,274	
2016	400108613	ニチハ株式会社	56,552	
2016	580241811	ニプロ株式会社	6,099	
2016	530119782	ネスレ日本株式会社	21,531	
2016	582381366	ハウスウェルネスフーズ株式会社	4,870	
2016	580065741	ハウス食品株式会社	10,300	
2016	420037205	はごろもフーズ株式会社	6,322	
2016	230145686	パナソニックAP空調・冷設機器株式会社	4,473	
2016	580001548	パナソニック株式会社	101,797	
2016	580456440	パナホーム株式会社	10,096	
2016	580146581	ハリマ化成株式会社	3,296	
2016	981126092	パンパシフィック・カッパー株式会社	33,333	
2016	580102881	ヒロセ株式会社	12,839	
2016	982232840	ファナック株式会社	3,733	
2016	914013687	フィード・ワン株式会社	8,846	

②-4 特定荷主

排出年度	特定排出者コード	特定排出者名	エネルギー 起源CO ₂ (単位：tCO ₂)	関連 情報 掲載頁
2016	401443168	フジパン株式会社	23,267	
2016	440105474	フタバ産業株式会社	12,044	
2016	400104614	フタムラ化学株式会社	13,638	
2016	110026406	プライフーズ株式会社	7,056	
2016	430159373	プライムアースE.V.エナジー株式会社	6,585	
2016	981131978	プラス株式会社	4,689	
2016	985722307	プリマハム株式会社	10,834	
2016	530455641	プロクター・アンド・ギャンブル・ジャパン株式会社	28,265	
2016	982025245	ペットライン株式会社	1,546	
2016	580081100	ホクシン株式会社	3,679	
2016	010130761	ホクレン農業協同組合連合会	49,291	
2016	030020069	ホクレン肥料株式会社	1,342	
2016	038006511	ポッカサッポロフード&ビバレッジ株式会社	18,085	
2016	580512530	ポリプラスチックス株式会社	5,044	
2016	600002843	マツダ株式会社	69,292	
2016	890005048	マルイ食品株式会社	5,800	
2016	440121333	マルサンアイ株式会社	3,387	
2016	985393503	マルハニチロ株式会社	35,853	
2016	985783008	ミサワホーム株式会社	15,196	
2016	130000185	みちのくコカ・コーラボトリング株式会社	7,259	
2016	985785307	ミヨシ油脂株式会社	5,671	
2016	985242901	メルシャン株式会社	7,773	
2016	570004902	モリ工業株式会社	6,145	
2016	800109381	ヤマエ久野株式会社	50,775	
2016	740019919	ヤマキ株式会社	4,587	
2016	260076507	ヤマサ醤油株式会社	3,995	
2016	540350393	ヤマトスチール株式会社	10,677	
2016	430113534	ヤマハ発動機株式会社	5,426	
2016	190112862	ヤンマーアグリジャパン株式会社	7,899	
2016	580012621	ヤンマー株式会社	5,434	
2016	820185719	ヤンマー建機株式会社	5,805	
2016	986120233	ユーエムジー・エービーエス株式会社	5,020	
2016	530089880	ユーシーシーフーズ株式会社	44,727	
2016	985420736	ユニ・チャームプロダクツ株式会社	38,337	
2016	710038762	ユニ・チャーム株式会社	6,772	
2016	916006091	ユニー株式会社	12,212	
2016	580053741	ユニキャリア株式会社	3,537	
2016	580007523	ユニチカ株式会社	24,187	
2016	988842701	ユニバーサル製缶株式会社	6,694	
2016	991325895	ユニリーバ・アジア・プライベート・リミテッド	4,009	
2016	985855107	ライオン株式会社	17,474	
2016	985861301	リケンテクノス株式会社	4,711	
2016	985511330	リコージャパン株式会社	12,907	
2016	400258648	リスパック株式会社	9,059	
2016	070010684	リテールシステムサービス株式会社	11,116	
2016	620018223	リョービ株式会社	10,834	
2016	985723402	リンテック株式会社	10,891	
2016	400160051	リンナイ株式会社	10,953	
2016	580006446	レンゴー株式会社	64,521	
2016	400004029	愛知製鋼株式会社	8,702	
2016	710011830	愛媛製紙株式会社	6,073	
2016	530182202	葵新建設株式会社	4,805	
2016	340000059	旭カーボン株式会社	4,146	
2016	586764436	旭トステム外装株式会社	9,024	
2016	989688132	旭ファイバーグラス株式会社	4,177	
2016	987023397	旭化成ホームズ株式会社	28,346	
2016	580004915	旭化成株式会社	54,057	
2016	982588190	旭化成建材株式会社	12,342	
2016	985022102	旭硝子株式会社	47,402	

②-4 特定荷主

排出 年度	特定排出者 コード	特定排出者名	エネルギー 起源CO ₂ (単位：tCO ₂)	関連 情報 掲載頁
2016	873007595	旭食品株式会社	23,751	
2016	880000271	旭有機材株式会社	5,363	
2016	420000116	安倍川開発株式会社	1,800	
2016	580406027	伊藤ハム株式会社	13,000	
2016	580378263	伊藤忠エネクス株式会社	26,949	
2016	200106589	伊藤忠飼料株式会社	2,061	
2016	985036501	伊藤忠商事株式会社	14,558	
2016	580010805	伊藤忠食品株式会社	20,200	
2016	671001004	井村屋株式会社	5,564	
2016	984438880	宇部MC過酸化水素株式会社	1,939	
2016	988172542	宇部シーアンドエー株式会社	3,586	
2016	650002215	宇部マテリアルズ株式会社	73,749	
2016	650002304	宇部興産株式会社	42,054	
2016	510415307	宇部三菱セメント株式会社	102,078	
2016	580008914	永大産業株式会社	18,112	
2016	985104502	奥多摩工業株式会社	6,185	
2016	985851805	横浜ゴム株式会社	17,137	
2016	200312513	横浜冷凍株式会社	7,653	
2016	410019562	王子エフテックス株式会社	8,514	
2016	985100871	王子コーンスターチ株式会社	5,057	
2016	010607812	王子コンテナ株式会社	15,069	
2016	984761042	王子タック株式会社	3,559	
2016	982096069	王子ネピア株式会社	11,262	
2016	986306852	王子マテリア株式会社	76,982	
2016	625006038	王子製紙株式会社	86,011	
2016	985101108	王子製鉄株式会社	5,427	
2016	400028343	加藤化学株式会社	7,998	
2016	580026242	加藤産業株式会社	19,532	
2016	450047276	河合石灰工業株式会社	5,009	
2016	985114901	花王株式会社	96,984	
2016	985186105	株式会社小糸製作所	12,950	
2016	985023807	株式会社A D E K A	13,231	
2016	240439802	株式会社D N Pグラフィカ	6,574	
2016	986753845	株式会社D N Pテクノパック	18,432	
2016	270020686	株式会社D N P生活空間	5,152	
2016	430225826	株式会社G S ユアサエナジー	3,385	
2016	985043309	株式会社I H I	2,055	
2016	986284263	株式会社Jーオイルミルズ	46,408	
2016	981241110	株式会社L I X I L	116,510	
2016	985677005	株式会社N I P P O	12,932	
2016	985681222	株式会社N U C	2,362	
2016	580056018	株式会社P A L T A C	22,857	
2016	985731100	株式会社S U B A R U	27,175	
2016	980885721	株式会社U A C J	22,227	
2016	981408635	株式会社アシックス	5,110	
2016	981294294	株式会社あらた	20,440	
2016	600120266	株式会社イズミ	10,292	
2016	580191442	株式会社イトーキ	6,367	
2016	410500218	株式会社イメリスミネラルズ・ジャパン	1,576	
2016	090070142	株式会社イワクラ	2,889	
2016	982484678	株式会社ウェルファムフーズ	7,331	
2016	600091997	株式会社ウッドワン	8,485	
2016	985020501	株式会社エーアンドエーマテリアル	3,083	
2016	580077395	株式会社エクセディ	7,715	
2016	740327391	株式会社えひめ飲料	3,190	
2016	620013791	株式会社エフビコ	27,407	
2016	985181904	株式会社エムオーテック	7,827	
2016	981073023	株式会社カウネット	6,519	
2016	250326713	株式会社カスミ	12,444	

②-4 特定荷主

排出年度	特定排出者コード	特定排出者名	エネルギー 起源CO ₂ (単位：tCO ₂)	関連 情報 掲載頁
2016	580046998	株式会社カネカ	24,998	
2016	610069523	株式会社カルファイン	2,734	
2016	580010082	株式会社クボタ	31,157	
2016	582328153	株式会社クボタケミックス	6,386	
2016	580006061	株式会社クラレ	11,376	
2016	985176600	株式会社クレハ	5,695	
2016	250118425	株式会社ケーズホールディングス	14,093	
2016	260021984	株式会社ケーヨー	5,619	
2016	240111995	株式会社コジマ	3,669	
2016	538010287	株式会社コベルコパワー神戸	3,498	
2016	340051601	株式会社コメリ	15,899	
2016	340050506	株式会社コロナ	10,145	
2016	260287664	株式会社サイゼリヤ	9,464	
2016	890001844	株式会社サナス	5,377	
2016	986317883	株式会社サニックスエナジー	5,210	
2016	400048364	株式会社サンゲツ	6,409	
2016	986384901	株式会社シーケム	23,673	
2016	985656186	株式会社ジェイエスピー	8,894	
2016	580002189	株式会社ジェイテクト	10,090	
2016	982491672	株式会社シジシージャパン	17,501	
2016	985713747	株式会社ジプテック	4,964	
2016	530034783	株式会社シマブンコーポレーション	5,159	
2016	270066228	株式会社しまむら	25,898	
2016	960200017	株式会社ジャパンガスエナジー	9,745	
2016	960597657	株式会社ジャパンビバレッジホールディングス	15,835	
2016	890062394	株式会社ジャパンファーム	5,482	
2016	980934988	株式会社すかいらーく	21,765	
2016	240238027	株式会社セイケイ	1,599	
2016	580338689	株式会社ダイエー	5,252	
2016	400072421	株式会社ダイセキ	3,720	
2016	400996871	株式会社ダイセキ環境ソリューション	12,644	
2016	580005215	株式会社ダイセル	16,577	
2016	090039035	株式会社ダイナックス	2,852	
2016	600570251	株式会社タカキベーカーリー	14,016	
2016	710034478	株式会社タダノ	6,865	
2016	200208604	株式会社デイ・シイ	10,241	
2016	984256519	株式会社ディノス・セシール	4,067	
2016	985545301	株式会社ティラド	2,833	
2016	400108408	株式会社デンソー	33,671	202
2016	400050694	株式会社トウチュウ	4,654	
2016	985485552	株式会社トーハン	25,477	
2016	640006257	株式会社トクヤマ	202,577	
2016	985938237	株式会社ニチレイフーズ	22,785	
2016	500015400	株式会社ニッセン	5,504	
2016	985622301	株式会社ニッチツ	1,851	
2016	967973022	株式会社ニトリ	38,393	
2016	530062376	株式会社ノーリツ	9,192	
2016	530019231	株式会社ノザワ	4,548	
2016	985685956	株式会社ノダ	7,718	
2016	981261641	株式会社ハウステック	9,363	
2016	400058549	株式会社パローホールディングス	13,033	
2016	800612866	株式会社ふくれん	5,213	
2016	985741607	株式会社フジクラ	5,412	
2016	985931595	株式会社フジクラ・ダイヤケーブル	4,702	
2016	985943971	株式会社プライムポリマー	48,957	
2016	985721702	株式会社ブリヂストン	62,804	
2016	360003441	株式会社ブルボン	10,785	
2016	860009583	株式会社ブレナス	8,035	
2016	610381551	株式会社ベネッセコーポレーション	7,798	

②-4 特定荷主

排出年度	特定排出者コード	特定排出者名	エネルギー 起源CO ₂ (単位：tCO ₂)	関連 情報 掲載頁
2016	270749261	株式会社ペルーナ	3,819	
2016	330004411	株式会社マルイチ産商	5,086	
2016	270046172	株式会社マルエツ	8,724	
2016	830081914	株式会社ミスターマックス	5,255	
2016	500002411	株式会社メタルアート	2,534	
2016	985250986	株式会社メディセオ	30,221	
2016	985822803	株式会社ヤクルト本社	16,131	
2016	810044421	株式会社ヤナイ	1,944	
2016	350006753	株式会社ヤヨイサンフーズ	4,076	
2016	770004185	株式会社ユニクロ	17,947	
2016	580003435	株式会社ヨータイ	6,129	
2016	985302760	株式会社ライフコーポレーション	18,846	
2016	985856507	株式会社リコー	3,434	
2016	710117472	株式会社リブドウコーポレーション	7,038	
2016	989506884	株式会社ロッテ	8,160	
2016	981368772	株式会社ロッテアイス	9,999	
2016	985035755	株式会社伊藤園	104,638	
2016	985036000	株式会社伊藤製鐵所	3,084	
2016	985573806	株式会社永谷園	4,216	
2016	610005320	株式会社岡山製紙	2,378	
2016	200127730	株式会社岡村製作所	25,454	
2016	985853505	株式会社吉野工業所	19,506	
2016	400046252	株式会社宮崎	12,787	
2016	985166201	株式会社極洋	5,746	
2016	580005529	株式会社栗本鐵工所	3,022	
2016	830035279	株式会社戸高鋳業社	7,910	
2016	840003223	株式会社佐賀鉄工所	3,853	
2016	400138990	株式会社三五	5,947	
2016	880056698	株式会社児湯食鳥	9,633	
2016	985191203	株式会社小松製作所	19,712	
2016	870100701	株式会社松川物産	553	
2016	800040652	株式会社新出光	6,374	
2016	580109739	株式会社神戸屋	14,389	
2016	530000266	株式会社神戸製鋼所	202,754	
2016	870150711	株式会社星山商店	972	
2016	580651103	株式会社千趣会	9,300	
2016	580046165	株式会社大紀アルミニウム工業所	7,877	
2016	580024346	株式会社大阪ソーダ	16,124	
2016	720020879	株式会社大塚製薬工場	9,554	
2016	580002877	株式会社中山製鋼所	13,798	
2016	985485409	株式会社東芝	12,982	
2016	880020372	株式会社日向製錬所	560	
2016	680062260	株式会社日新	4,526	
2016	985846609	株式会社日本アクセス	148,325	
2016	984966872	株式会社日本海水	11,921	
2016	580003239	株式会社日本触媒	13,989	
2016	985661300	株式会社日本製鋼所	2,343	
2016	980895951	株式会社日立産機システム	7,627	
2016	985711303	株式会社日立製作所	8,646	
2016	370049373	株式会社不二越	40,591	
2016	985724007	株式会社不二家	7,844	
2016	800035751	株式会社富士ビー・エス	5,380	
2016	400095060	株式会社豊田自動織機	11,736	
2016	985814507	株式会社明治	122,406	
2016	580013549	株式会社淀川製鋼所	20,061	
2016	610037136	株式会社林原	4,113	
2016	580033041	関西ペイント株式会社	10,941	
2016	580141182	関西マテック株式会社	644	
2016	580111183	関西電力株式会社	27,652	

②-4 特定荷主

排出年度	特定排出者コード	特定排出者名	エネルギー 起源CO ₂ (単位：tCO ₂)	関連 情報 掲載頁
2016	290060938	関東スチール株式会社	1,482	
2016	985141604	関東電化工業株式会社	6,520	
2016	580068000	丸一鋼管株式会社	14,548	
2016	040330010	丸玉産業株式会社	7,365	
2016	986579420	丸紅エネルギー株式会社	7,462	
2016	983482954	丸紅テツゲン株式会社	2,332	
2016	985780104	丸紅株式会社	27,937	
2016	985772971	丸紅建材リース株式会社	3,762	
2016	985772800	丸三製紙株式会社	5,508	
2016	710057104	丸住製紙株式会社	16,703	
2016	985774401	丸善石油化学株式会社	10,170	
2016	580322544	丸大食品株式会社	16,529	
2016	985777001	丸藤シートパイル株式会社	5,571	
2016	580692723	岩谷瓦斯株式会社	19,568	
2016	580045257	岩谷産業株式会社	29,332	
2016	340100241	亀田製菓株式会社	6,404	
2016	985853603	吉野石膏株式会社	29,209	
2016	985852606	吉澤石灰工業株式会社	6,237	
2016	500062007	京セラ株式会社	12,679	
2016	986099944	京葉ポリエチレン株式会社	4,340	
2016	580085029	共英製鋼株式会社	13,285	
2016	010037185	共和コンクリート工業株式会社	4,689	
2016	981261515	協同乳業株式会社	10,872	
2016	985163183	協和化学工業株式会社	1,425	
2016	410200580	興亜工業株式会社	5,891	
2016	800093754	九州製鋼株式会社	1,106	
2016	800035241	九州電力株式会社	6,388	205
2016	800035797	九電産業株式会社	986	
2016	260020379	君津共同火力株式会社	1,326	
2016	500017585	月桂冠株式会社	2,633	
2016	986754332	兼松ペトロ株式会社	5,171	
2016	985125001	兼松株式会社	4,840	
2016	986381258	古河メタルリソース株式会社	1,332	
2016	985744304	古河電気工業株式会社	14,900	
2016	200261620	古河電池株式会社	3,737	
2016	987673767	公益財団法人塩事業センター	1,697	
2016	580020051	江崎グリコ株式会社	41,082	
2016	580000952	荒川化学工業株式会社	3,424	
2016	985197806	高周波熱錬株式会社	3,840	
2016	200212311	高梨乳業株式会社	7,662	
2016	200211771	高梨販売株式会社	8,800	
2016	985352903	合同会社西友	16,825	
2016	986126068	合同酒精株式会社	11,956	
2016	580002803	合同製鐵株式会社	13,654	
2016	985383104	国際紙パルプ商事株式会社	11,838	
2016	985444308	国際石油開発帝石株式会社	9,850	
2016	904014288	国分フードクリエイト株式会社	9,325	
2016	985716801	国分首都圏株式会社	7,886	
2016	810000178	黒崎播磨株式会社	5,793	
2016	740004264	今治造船株式会社	6,679	
2016	340007686	佐藤食品工業株式会社	3,651	
2016	580042649	阪和興業株式会社	22,368	
2016	570009570	堺化学工業株式会社	7,983	
2016	890001165	薩摩酒造株式会社	1,795	
2016	985790101	三井・デュボンポリケミカル株式会社	3,301	
2016	894014493	三井化学S K Cポリウレタン株式会社	4,871	
2016	985786467	三井化学ファイン株式会社	2,532	
2016	985786108	三井化学株式会社	55,077	
2016	985491701	三井化学東セロ株式会社	9,703	

②-4 特定荷主

排出年度	特定排出者コード	特定排出者名	エネルギー 起源CO ₂ (単位：tCO ₂)	関連 情報 掲載頁
2016	985785601	三井金属鉱業株式会社	20,846	
2016	890018064	三井串木野鉱山株式会社	1,587	
2016	580007013	三井住友金属鉱山伸銅株式会社	2,435	
2016	985185206	三井食品株式会社	26,392	
2016	985786055	三井製糖株式会社	7,813	
2016	985786206	三井造船株式会社	4,249	
2016	985786805	三井物産株式会社	29,837	
2016	610078040	三共精粉株式会社	3,065	
2016	370021004	三協立山株式会社	16,344	
2016	985234955	三昭株式会社	1,941	
2016	340063184	三星金属工業株式会社	3,202	
2016	985793201	三菱アルミニウム株式会社	4,502	
2016	984679417	三菱エンジニアリングプラスチック株式会社	7,039	
2016	985795500	三菱ケミカル株式会社	11,562	
2016	986328831	三菱ふそうトラック・バス株式会社	23,473	
2016	985793701	三菱マテリアル株式会社	43,428	
2016	985793309	三菱瓦斯化学株式会社	28,370	
2016	985794057	三菱自動車工業株式会社	18,256	
2016	985794306	三菱重工業株式会社	4,365	
2016	984124298	三菱商事エネルギー株式会社	16,560	
2016	983525372	三菱商事ケミカル株式会社	3,145	
2016	985546200	三菱商事フードテック株式会社	5,446	
2016	985794404	三菱商事株式会社	56,419	
2016	985754507	三菱食品株式会社	176,518	
2016	985417202	三菱伸銅株式会社	5,566	
2016	985794601	三菱製鋼株式会社	1,941	
2016	070050349	三菱製鋼室蘭特殊鋼株式会社	15,779	
2016	985794709	三菱製紙株式会社	26,503	
2016	985713999	三菱製紙販売株式会社	4,200	
2016	985795009	三菱電機株式会社	98,598	
2016	015010308	三菱日立パワーシステムズ株式会社	7,305	
2016	500025003	三洋化成工業株式会社	8,547	
2016	670007863	三洋製紙株式会社	8,047	
2016	989681463	三和シャッター工業株式会社	12,063	
2016	830094304	三和酒類株式会社	5,662	
2016	510312220	三和澱粉工業株式会社	7,448	206
2016	985834401	山崎製パン株式会社	167,707	
2016	580434710	山川産業株式会社	6,529	
2016	540033510	山陽特殊製鋼株式会社	20,995	
2016	740025701	四国ガス株式会社	4,822	
2016	710045702	四国コカ・コーラボトリング株式会社	6,853	
2016	710028793	四国化成工業株式会社	7,439	
2016	710029011	四国電力株式会社	7,973	
2016	030010081	土幌町農業協同組合	2,211	
2016	985302438	資生堂ジャパン株式会社	3,949	
2016	890018322	鹿児島県経済農業協同組合連合会	3,988	
2016	250347947	鹿島北共同発電株式会社	4,020	
2016	170013713	酒田共同火力発電株式会社	3,147	
2016	580090673	住化コベストロウレタン株式会社	3,214	
2016	986826718	住商CRM株式会社	948	
2016	040003277	住商アグリビジネス株式会社	3,083	
2016	530004309	住友ゴム工業株式会社	30,570	208
2016	985347402	住友ベークライト株式会社	4,623	
2016	580000809	住友化学株式会社	55,526	
2016	987885339	住友金属鉱山シボレックス株式会社	6,909	
2016	200507121	住友建機株式会社	3,329	
2016	987730891	住友商事ケミカル株式会社	3,081	
2016	580004067	住友商事株式会社	7,420	
2016	580349898	住友精化株式会社	5,586	

②-4 特定荷主

排出年度	特定排出者コード	特定排出者名	エネルギー 起源CO ₂ (単位：tCO ₂)	関連 情報 掲載頁
2016	985347206	住友大阪セメント株式会社	173,147	
2016	580002241	住友電気工業株式会社	3,576	
2016	584056188	住友電工スチールワイヤー株式会社	2,510	
2016	460008084	住友電装株式会社	16,496	
2016	400088735	住友理工株式会社	3,543	
2016	420037484	住友林業クレスト株式会社	5,670	
2016	580028819	住友林業株式会社	8,906	
2016	985052701	出光興産株式会社	250,092	
2016	890009109	春日鉱山株式会社	5,939	
2016	985015000	曙ブレーキ工業株式会社	2,528	
2016	190213481	小名浜吉野石膏株式会社	2,485	
2016	985084151	小名浜製錬株式会社	4,846	
2016	985084400	小野田化学工業株式会社	4,832	
2016	985321907	昭和シェル石油株式会社	165,452	
2016	985320900	昭和産業株式会社	29,169	
2016	985323008	昭和電工株式会社	23,516	
2016	987243201	昭和電線ケーブルシステム株式会社	6,852	
2016	580010799	松谷化学工業株式会社	12,819	
2016	450046733	上田石灰製造株式会社	2,446	
2016	985551809	常磐共同火力株式会社	12,194	
2016	985330307	信越ポリマー株式会社	2,999	
2016	985330101	信越化学工業株式会社	22,133	
2016	580029567	新関西製鐵株式会社	4,966	
2016	985091306	新生紙パルプ商事株式会社	4,006	
2016	987046865	新第一塩ビ株式会社	5,616	
2016	075018489	新東海製紙株式会社	6,275	
2016	400061713	新東工業株式会社	3,503	
2016	985337003	新日鉄住金化学株式会社	9,815	
2016	985670407	新日本電工株式会社	4,391	
2016	981483003	新日鐵住金ステンレス株式会社	21,113	
2016	985336900	新日鐵住金株式会社	735,459	
2016	985821600	森永製菓株式会社	12,796	
2016	985821708	森永乳業株式会社	105,597	
2016	580000086	神島化学工業株式会社	7,769	
2016	760029242	水島合金鉄株式会社	3,209	
2016	580075434	水澤化学工業株式会社	1,657	
2016	981054261	星光PMC株式会社	3,408	
2016	450048111	清水工業株式会社	2,962	
2016	010052833	生活協同組合コープさっぽろ	21,871	
2016	100322203	石巻合板工業株式会社	3,242	
2016	580028425	石原産業株式会社	3,689	
2016	400014025	石塚硝子株式会社	12,845	
2016	985354701	石油資源開発株式会社	10,980	
2016	580363860	積水ハウス株式会社	35,270	
2016	580038870	積水化学工業株式会社	35,844	
2016	580352660	積水化成成品工業株式会社	6,736	
2016	580317778	積水樹脂株式会社	5,012	
2016	960325245	雪印メグミルク株式会社	114,956	
2016	010165041	雪印種苗株式会社	7,625	
2016	530009987	川崎重工業株式会社	4,223	
2016	150071774	前田製管株式会社	4,354	
2016	985763506	前田道路株式会社	15,871	
2016	985356303	全国農業協同組合連合会	142,549	
2016	985360290	全農チキンフーズ株式会社	10,099	
2016	986331452	双日株式会社	7,009	
2016	180077607	相馬共同火力発電株式会社	8,637	
2016	580321341	総合エネルギー株式会社	3,142	
2016	540046358	多木化学株式会社	4,966	
2016	650003624	太平洋セメント株式会社	144,540	

②-4 特定荷主

排出年度	特定排出者コード	特定排出者名	エネルギー 起源CO ₂ (単位：tCO ₂)	関連 情報 掲載頁
2016	986204137	太平洋マテリアル株式会社	8,965	
2016	985396004	太陽石油株式会社	13,486	
2016	710034905	大王製紙株式会社	111,670	
2016	410012561	大興製紙株式会社	3,063	
2016	580023634	大建工業株式会社	24,987	
2016	580005752	大阪製鐵株式会社	10,478	
2016	985375345	大伸化学株式会社	5,397	
2016	985374901	大正製薬株式会社	6,889	
2016	710013431	大倉工業株式会社	5,798	
2016	370008138	大谷製鉄株式会社	5,180	
2016	500009529	大津板紙株式会社	3,383	
2016	580264496	大塚食品株式会社	7,160	
2016	985093955	大塚製薬株式会社	22,150	
2016	400231841	大東建託株式会社	11,552	
2016	400072412	大同特殊鋼株式会社	31,183	
2016	985384003	大日精化工業株式会社	11,766	
2016	983304451	大日本明治製糖株式会社	2,636	
2016	985390806	大平洋金属株式会社	5,528	
2016	985391652	大鵬薬品工業株式会社	2,836	
2016	987936831	大洋塩ビ株式会社	3,286	
2016	985653406	大陽日酸株式会社	32,425	
2016	580123424	大和ハウス工業株式会社	44,983	
2016	985843008	大和製罐株式会社	16,774	
2016	960544591	第一アルコール株式会社	3,827	
2016	500012032	第一工業製薬株式会社	3,030	
2016	985425803	秩父石灰工業株式会社	5,340	
2016	985426300	中越パルプ工業株式会社	16,602	
2016	270044356	中央化学株式会社	6,544	
2016	360007450	中央電気工業株式会社	853	
2016	600028671	中国電力株式会社	24,865	
2016	600019994	中国塗料株式会社	5,170	
2016	600083752	中国木材株式会社	19,802	
2016	570004027	中山三星建材株式会社	3,219	
2016	581811471	中山名古屋共同発電株式会社	4,027	
2016	400333448	中川物産株式会社	9,594	
2016	600185144	中電環境テクノス株式会社	1,457	
2016	400082929	中部鋼鉄株式会社	7,150	
2016	400083102	中部飼料株式会社	7,830	
2016	400083612	中部電力株式会社	14,082	
2016	984426440	朝日工業株式会社	5,877	
2016	580001341	帝人株式会社	5,229	
2016	985452408	電源開発株式会社	18,465	
2016	640351830	東ソー株式会社	63,469	
2016	580019972	東リ株式会社	9,690	
2016	980983392	東レ・ダウコーニング株式会社	3,598	
2016	982348184	東レACE株式会社	2,320	
2016	985545104	東レフィルム加工株式会社	3,206	
2016	985546003	東レ株式会社	29,625	
2016	985466806	東海カーボン株式会社	4,439	
2016	985466001	東海工業株式会社	2,341	
2016	200224457	東京応化工業株式会社	2,992	
2016	985474503	東京瓦斯株式会社	8,304	212
2016	985482800	東京鋼鐵株式会社	3,215	
2016	985492207	東京製鐵株式会社	43,994	
2016	087015292	東京電力パワーグリッド株式会社	4,306	
2016	553014683	東京電力フュエル&パワー株式会社	19,778	
2016	985495503	東京鐵鋼株式会社	8,439	
2016	724008774	東網スチールコード株式会社	2,489	
2016	410203376	東芝キヤリア株式会社	6,645	

②-4 特定荷主

排出年度	特定排出者コード	特定排出者名	エネルギー 起源CO ₂ (単位：tCO ₂)	関連 情報 掲載頁
2016	986027023	東芝コンシューママーケティング株式会社	9,013	
2016	982402592	東芝ライテック株式会社	5,330	
2016	991313590	東芝ライフスタイル株式会社	2,956	
2016	985525308	東邦亜鉛株式会社	13,421	
2016	985525406	東邦化学工業株式会社	3,472	213
2016	100034834	東北電力株式会社	20,636	
2016	170006755	東北東ソー化学株式会社	4,266	
2016	153002771	東洋インキ株式会社	4,139	
2016	985533909	東洋ガラス株式会社	12,880	
2016	580002026	東洋ゴム工業株式会社	10,580	214
2016	987821000	東洋スチレン株式会社	4,735	
2016	985540609	東洋鋼板株式会社	10,654	
2016	985542004	東洋水産株式会社	23,397	
2016	153006143	東洋製罐株式会社	37,509	
2016	730022572	東洋電化工業株式会社	3,106	
2016	580005000	東洋紡株式会社	34,528	
2016	985462709	東亜合成株式会社	13,234	
2016	985467204	東罐興業株式会社	5,806	
2016	640005803	徳山海陸運送株式会社	853	
2016	580480786	徳山積水工業株式会社	1,972	
2016	240287291	栃木住友電工株式会社	2,082	
2016	985554408	凸版印刷株式会社	34,610	
2016	390001519	敦賀セメント株式会社	1,934	
2016	890001719	南国殖産株式会社	4,907	
2016	810044109	日揮触媒化成株式会社	1,458	
2016	330000331	日軽エムシーアルミ株式会社	3,728	
2016	985612501	日産化学工業株式会社	13,848	
2016	985612708	日産自動車株式会社	91,181	
2016	200243111	日産車体株式会社	8,367	
2016	985615611	日新工業株式会社	3,034	
2016	404007243	日新製鋼株式会社	105,139	
2016	580023456	日世株式会社	3,885	
2016	985615002	日清オイリオグループ株式会社	41,319	
2016	987662422	日清フーズ株式会社	11,641	
2016	988105512	日清医療食品株式会社	13,648	
2016	530052601	日清丸紅飼料株式会社	21,068	
2016	582685639	日清食品株式会社	15,853	
2016	986222117	日清製粉株式会社	65,660	
2016	985622802	日鉄鉱業株式会社	35,213	
2016	520149296	日鉄住金スチール株式会社	3,040	
2016	070025490	日鉄住金セメント株式会社	15,024	
2016	985674031	日鉄住金鋼管株式会社	7,901	
2016	580008791	日鉄住金鋼板株式会社	10,893	
2016	810338322	日鉄住金高炉セメント株式会社	9,578	
2016	570019271	日鉄住金大径鋼管株式会社	4,676	
2016	985622750	日鉄住金物産株式会社	3,674	
2016	160012329	日東ベスト株式会社	5,605	
2016	580064771	日東電工株式会社	9,596	
2016	985630500	日東富士製粉株式会社	9,416	
2016	985631605	日東紡績株式会社	4,135	
2016	800041533	日之出水道機器株式会社	4,557	
2016	985443839	日本エア・リキード株式会社	27,451	
2016	581866818	日本エイアンドエル株式会社	4,034	
2016	400107081	日本ガイシ株式会社	3,320	
2016	820076509	日本コークス工業株式会社	8,486	
2016	400108131	日本コーンスターチ株式会社	13,373	
2016	980724541	日本コカ・コーラ株式会社	5,445	
2016	985660302	日本ゼオン株式会社	28,817	
2016	987056361	日本たばこ産業株式会社	16,160	

②-4 特定荷主

排出年度	特定排出者コード	特定排出者名	エネルギー 起源CO ₂ (単位：tCO ₂)	関連 情報 掲載頁
2016	982847068	日本テトラパック株式会社	4,831	
2016	981469309	日本トーカーパッケージ株式会社	8,141	
2016	570016402	日本ノボパン工業株式会社	5,209	
2016	580278464	日本ハム株式会社	64,872	
2016	985674111	日本パレットレンタル株式会社	16,874	
2016	986729278	日本ピュアフード株式会社	5,356	
2016	985674308	日本ヒューム株式会社	3,576	
2016	985053109	日本ペイント株式会社	15,561	
2016	981669604	日本ポリケム株式会社	48,798	
2016	880117935	日本ホワイトファーム株式会社	22,464	
2016	985075634	日本液炭株式会社	13,394	
2016	985640604	日本化学工業株式会社	2,309	
2016	985641156	日本化成株式会社	4,806	
2016	985646205	日本軽金属株式会社	15,615	
2016	985651500	日本高周波鋼業株式会社	1,648	
2016	580021111	日本合成化学工業株式会社	4,881	
2016	580212121	日本山村硝子株式会社	26,340	
2016	985642304	日本紙パルプ商事株式会社	4,736	
2016	982799434	日本紙通商株式会社	7,084	
2016	985653101	日本酒類販売株式会社	17,239	
2016	985654708	日本出版販売株式会社	29,607	
2016	740112477	日本食研ホールディングス株式会社	7,954	
2016	985655607	日本食品化工株式会社	12,445	
2016	985656604	日本水産株式会社	23,750	
2016	985660509	日本生活協同組合連合会	9,349	
2016	985660705	日本精工株式会社	18,298	
2016	985661103	日本精蠟株式会社	4,228	
2016	980923447	日本製紙クレシア株式会社	11,118	
2016	985313100	日本製紙株式会社	226,040	
2016	985661604	日本製粉株式会社	51,687	
2016	985662808	日本曹達株式会社	4,180	
2016	450045736	日本耐酸塩工業株式会社	4,180	
2016	985664901	日本甜菜製糖株式会社	27,976	
2016	985665201	日本電気株式会社	13,237	
2016	500032634	日本電気硝子株式会社	6,126	
2016	985672107	日本道路株式会社	6,512	
2016	400108551	日本特殊陶業株式会社	2,623	
2016	200269092	日本農産工業株式会社	9,801	
2016	200270020	日本発条株式会社	8,421	
2016	580005313	日本板硝子株式会社	14,259	
2016	985681204	日本冶金工業株式会社	12,534	
2016	985712409	日野自動車株式会社	33,679	
2016	985681302	日油株式会社	8,926	
2016	987814266	日立アプライアンス株式会社	16,978	
2016	960247013	日立オートモティブシステムズ株式会社	5,727	
2016	725016082	日立ジョンソンコントロールズ空調株式会社	7,785	
2016	250304780	日立セメント株式会社	6,393	
2016	985710306	日立化成株式会社	17,227	
2016	985710601	日立金属株式会社	13,597	
2016	985710807	日立建機株式会社	12,645	
2016	985622544	日鐵住金建材株式会社	21,312	
2016	981333679	日鐵住金溶接工業株式会社	4,061	
2016	580092186	白石カルシウム株式会社	4,516	
2016	110046169	八戸鉱山株式会社	1,311	
2016	610097724	備北粉化工業株式会社	3,720	
2016	985062064	菱光石灰工業株式会社	4,826	
2016	985305108	品川リフラクトリーズ株式会社	4,523	
2016	870023352	不二ライトメタル株式会社	5,707	
2016	580075050	不二製油株式会社	18,490	

②-4 特定荷主

排出年度	特定排出者コード	特定排出者名	エネルギー 起源CO ₂ (単位：tCO ₂)	関連 情報 掲載頁
2016	985731558	富士ゼロックス株式会社	29,022	
2016	989496732	富士フイルム株式会社	5,579	
2016	985730612	富士興産株式会社	2,487	
2016	985732401	富士通株式会社	12,400	
2016	985732902	富士電機株式会社	9,138	
2016	580118756	扶桑薬品工業株式会社	11,537	
2016	580392253	敷島スターチ株式会社	4,030	
2016	400057274	敷島製パン株式会社	35,596	
2016	580275426	福山製紙株式会社	3,521	
2016	710051380	福助工業株式会社	8,352	
2016	985821501	福德長酒類株式会社	2,583	
2016	982056546	物産フードサイエンス株式会社	2,293	
2016	560004856	兵庫パルプ工業株式会社	4,232	
2016	540082031	兵庫製紙株式会社	6,399	
2016	410025882	米久株式会社	12,690	
2016	985751701	保土谷化学工業株式会社	2,507	
2016	500488702	宝酒造株式会社	16,009	
2016	440009413	豊橋飼料株式会社	4,789	
2016	400095220	豊臣機工株式会社	8,046	
2016	400126569	豊生ブレーキ工業株式会社	2,243	
2016	400175643	豊田スチールセンター株式会社	8,537	
2016	400096862	豊田合成株式会社	19,129	
2016	400095131	豊田通商株式会社	12,953	
2016	400095140	豊田鉄工株式会社	5,203	
2016	350007367	北越メタル株式会社	5,923	
2016	985753107	北越紀州製紙株式会社	44,853	
2016	050037949	北海紙管株式会社	6,555	
2016	988793053	北海製罐株式会社	3,600	
2016	010136441	北海道コカ・コーラボトリング株式会社	8,422	
2016	010132818	北海道電力株式会社	10,961	
2016	985753448	北海道糖業株式会社	9,317	
2016	370054337	北陸コカ・コーラボトリング株式会社	5,203	
2016	370053821	北陸電力株式会社	8,382	
2016	985757509	本田技研工業株式会社	66,073	
2016	800620616	麻生セメント株式会社	13,424	
2016	985350561	味の素ゼネラルフーズ株式会社	28,056	
2016	985024205	味の素株式会社	32,794	
2016	230031765	味の素冷凍食品株式会社	13,741	
2016	880045255	霧島酒造株式会社	6,693	
2016	440191697	明海発電株式会社	814	
2016	980379056	明治飼糧株式会社	7,739	
2016	750015047	銘建工業株式会社	8,912	
2016	720027941	鳴門塩業株式会社	5,620	
2016	450001651	矢橋工業株式会社	2,628	
2016	985830402	矢崎エナジーステム株式会社	7,898	
2016	985830430	矢崎部品株式会社	9,420	
2016	980459531	有恒鋳業株式会社	5,358	
2016	985861202	理研ビタミン株式会社	6,210	
2016	840011511	理研農産化工株式会社	4,884	
2016	581988454	麒麟麦酒株式会社	52,103	

○排出量関連情報【温対法様式第2】

特定排出者番号	985661801
特定排出者名	J X T G エネルギー株式会社
1. 温室効果ガス算定排出量の増減の状況に関する情報	
2. 温室効果ガス排出原単位の増減の状況に関する情報	
3. 温室効果ガスの排出量の削減に関し実施した措置に関する情報	
4. 温室効果ガス算定排出量等の算定方法及び算定の基礎となるデータの管理方法に関する情報	
5. その他の情報	
(1) 水素製造装置からの副生二酸化炭素 809,348 トン (2) FCC コークおよびカルサイニングガスの燃焼に伴う二酸化炭素 2,287,667 トン	

特定排出者番号	240314970
特定排出者名	サンエコサーマル株式会社
1. 温室効果ガス算定排出量の増減の状況に関する情報	
廃棄物の処理量減少に伴い、温室効果ガスの排出量も減少しました。	
2. 温室効果ガス排出原単位の増減の状況に関する情報	
3. 温室効果ガスの排出量の削減に関し実施した措置に関する情報	
4. 温室効果ガス算定排出量等の算定方法及び算定の基礎となるデータの管理方法に関する情報	
5. その他の情報	
燃焼ガスの熱をボイラーにて回収し、蒸気を発生させ、タービン発電機を運転し、電力を発生させています。出力:2,400kW 隣接地において太陽光発電を実施しています。出力:745kW	

特定排出者番号	985350103
特定排出者名	セントラル硝子株式会社
1. 温室効果ガス算定排出量の増減の状況に関する情報	
2. 温室効果ガス排出原単位の増減の状況に関する情報	
3. 温室効果ガスの排出量の削減に関し実施した措置に関する情報	
4. 温室効果ガス算定排出量等の算定方法及び算定の基礎となるデータの管理方法に関する情報	
5. その他の情報	
弊社の温室効果ガス（CO2）排出削減目標は、2020 年度までに、2005 年度比 15%減としております。2016 年度実績は、2005 年度比 51%減となりました。弊社ホームページ http://www.cgco.co.jp/csr/report/ に掲載している CSR 報告書をご覧ください。（10 月に更新予定）	

特定排出者番号	580004601
特定排出者名	ニッタ株式会社
1. 温室効果ガス算定排出量の増減の状況に関する情報	
震災の影響を受けていない平成 22 年度の電力係数を用いて算定した平成 28 年度の CO2 排出量は、11,493t-CO2/年（コジェネ導入効果を含む／下記 3.参照）となり、係数悪化の影響を除くことにより 1,346t-CO2/年少ない値となる。	
2. 温室効果ガス排出原単位の増減の状況に関する情報	
3. 温室効果ガスの排出量の削減に関し実施した措置に関する情報	
当社は地球温暖化対策としてコジェネレーションを導入しており、コジェネレーションの導入効果として、電力会社において、マージナル電源である火力発電所の発電量が削減されるとの考え方に立ち、その効果を算定した結果、CO2 排出量は 12,840t-CO2/年となり、定期報告書の特定一第 12 表で報告した「特定事業者全体」の排出量よりも 1,798t-CO2/年少ない値となる。火力発電所の排出係数は、0.690kg-CO2/kWh を用いた。（出典：「目標達成シナリオ小委員会中間取りまとめ」（中央環境審議会地球環境部会、平成 13 年 6 月）	
4. 温室効果ガス算定排出量等の算定方法及び算定の基礎となるデータの管理方法に関する情報	
5. その他の情報	

特定排出者番号	520041372
特定排出者名	ミナベ化工株式会社
1. 温室効果ガス算定排出量の増減の状況に関する情報	
エネルギーの使用に伴って発生する CO2 の排出量 平成 27 年度 20,209t-CO2（生産数量 10,718t、エネルギー使用量 10,807kL） 平成 28 年度 18,779t-CO2（生産数量 10,294t、エネルギー使用量 10,423kL） 1,430t-CO2 の減。 弊社では、特定規模電気事業者エネットより電力を購入しているが、特定規模電気事業者からの電力購入は、一般電気事業者の電力供給調整に寄与するため、調整電源に使用される老朽火力電力の稼働削減に貢献していると認識している。	
2. 温室効果ガス排出原単位の増減の状況に関する情報	
排出原単位（CO2／生産数量）は、平成 27 年度 1.89t/t→平成 28 年度 1.82t/t に減少	
3. 温室効果ガスの排出量の削減に関し実施した措置に関する情報	
・乾燥機の制御温度を見直し（80℃→60℃に変更）、熱媒体である蒸気使用量を削減蒸気削減量...約 1200ton/年、LNG 約 64ton/年に相当→173ton-CO2/年の削減・電気変圧器の統合（整理）により、老朽化（効率低下）したトランスを使用停止した電力削減量...約 22 千 kWh/年→14ton-CO2/年の削減	
4. 温室効果ガス算定排出量等の算定方法及び算定の基礎となるデータの管理方法に関する情報	
工場で使用する燃料及び電力量は全てデータロガーで管理している。電力量削減による CO2 排出削減量の計算根拠は、対策により影響を受ける電源（火力電源）の係数である 0.65kg-CO2/kWh とした。	
5. その他の情報	
事務用品及び備品の購入はグリーン購入法適合商品を優先している。	

特定排出者番号	581993395
特定排出者名	株式会社OGCTS
1. 温室効果ガス算定排出量の増減の状況に関する情報	
2. 温室効果ガス排出原単位の増減の状況に関する情報	
3. 温室効果ガスの排出量の削減に関し実施した措置に関する情報	
<p>当社は温暖化対策として合計 13,810kW の天然ガスコージェネレーションを導入している。平成 28 年度の天然ガスコージェネレーションの発電実績は 40,080MWh/年であり、この発電量に相当する購入電力量を減らしたことによる CO2 削減量は 12,536t-CO2 である</p>	
4. 温室効果ガス算定排出量等の算定方法及び算定の基礎となるデータの管理方法に関する情報	
<p>省エネ運用や高効率機器・システム導入による購入電力の削減は、一般電気事業者の供給電力調整に寄与すると認識している。そのため、購入電力の削減による二酸化炭素排出量の算定に用いた電気の出係数は、対策による影響を受ける電源（火力電源）の係数である 0.69kg-CO2kWh*とした。また、熱の代替システムの天然ガスボイラの効率は 80%（HHV）とした。*出典:「環境報告ガイドライン（2007 年版）」（環境省 平成 19 年 6 月）</p>	
5. その他の情報	
<p>当社の地域冷暖房エネルギーセンターでは、設備更新に際して高効率冷凍機の導入をはじめ、使用エネルギー低減を図るための改善を積極的に推進している。</p>	

特定排出者番号	581985354
特定排出者名	株式会社ガスアンドパワー
1. 温室効果ガス算定排出量の増減の状況に関する情報	
<p>当事業者は、都市ガスを燃料とした電気供給業を行っており、温室効果ガスについては、二酸化炭素が該当します（その他の排出量は法定上の届出値未満）。平成 28 年度は、平成 27 年度より少ない電力供給の要請であったため、送電電力量が減少し（対前年度比 87.2%）、温室効果ガスである二酸化炭素の排出量も減少しました。エネルギーの使用に伴って発生する二酸化炭素 5,608t-CO2（H28）／6,110t-CO2（H27）燃料の使用に伴って発生する二酸化炭素 177,000t-CO2（H28）／203,000t-CO2（H27）</p>	
2. 温室効果ガス排出原単位の増減の状況に関する情報	
3. 温室効果ガスの排出量の削減に関し実施した措置に関する情報	
4. 温室効果ガス算定排出量等の算定方法及び算定の基礎となるデータの管理方法に関する情報	
5. その他の情報	

特定排出者番号	580710302
特定排出者名	株式会社コールド・エアー・プロダクツ
1. 温室効果ガス算定排出量の増減の状況に関する情報	
2. 温室効果ガス排出原単位の増減の状況に関する情報	
3. 温室効果ガスの排出量の削減に関し実施した措置に関する情報	
当社の空気分離プラントは二酸化炭素の排出削減対策として、製造工程で LNG（液化天然ガス）の冷熱を有効利用して、電力使用量の低減を図っている。これにより平成 28 年度は購入電力 51.9GWh の削減を行い、3.4 万トンの二酸化炭素を削減した。	
4. 温室効果ガス算定排出量等の算定方法及び算定の基礎となるデータの管理方法に関する情報	
購入電力の削減や高効率機器・システム導入による二酸化炭素排出削減量の算定に用いた電気の排出係数は、対策により影響を受ける電源（火力電源）の係数である 0.65kg-CO2/kWh※を用いた。出典：「地球温暖化対策計画」（2016 年 5 月閣議決定）2013 年度の火力電源平均係数 0.65kg-CO2/kWh	
5. その他の情報	

特定排出者番号	400108408
特定排出者名	株式会社デンソー
1. 温室効果ガス算定排出量の増減の状況に関する情報	
2. 温室効果ガス排出原単位の増減の状況に関する情報	
3. 温室効果ガスの排出量の削減に関し実施した措置に関する情報	
当社では、環境方針エコビジョン 2015 において CO2 原単位（CO2 排出量／物的生産金額）を 2015 年時、90 年比▲65%削減目標を掲げ CO2 削減を推進してきた。主な活動としては生産変動に強いエネルギー体質を目指す「エネルギーJIT（ジャスト・イン・タイム）」活動や全員参加で改善のやり尽くしを進めた PEF 活動、またエネルギーの高効率利用を目指したコージェネ導入等により、2015 年度の CO2 原単位は 90 年比▲68%となり目標達成した。・2016 年度は、長期的な温暖化対策を含めた新たな環境方針「エコビジョン 2025」において更に高い CO2 削減目標『CO2 原単位（CO2 排出量／付加価値額）を 2025 年時 2012 年比▲50%（エネハーフ）』を掲げ現在、活動推進中。	
4. 温室効果ガス算定排出量等の算定方法及び算定の基礎となるデータの管理方法に関する情報	
当社の CO2 排出量算定は、電気は全電源平均係数を使用、またコージェネを導入している工場では全電源係数ではコージェネの CO2 削減効果が適切に算定出来ないため実質効果を火力平均係数で算定し CO2 排出量に反映。当社が CSR REPORT で報告している CO2 排出量は、この算出方法によるもので、これは 2016 年 6 月に定めた「デンソーコンビジョン」に掲げた長期 CO2 削減目標を推進するために定めたものであり、今回の温対法に基づき算定した CO2 排出量値とは異なります。	
5. その他の情報	

特定排出者番号	880013064
特定排出者名	株式会社ホンダロック
1. 温室効果ガス算定排出量の増減の状況に関する情報	
マグネシウム製品の生産量増加に伴い、SF6 ガスの使用量が増加	
2. 温室効果ガス排出原単位の増減の状況に関する情報	
3. 温室効果ガスの排出量の削減に関し実施した措置に関する情報	
4. 温室効果ガス算定排出量等の算定方法及び算定の基礎となるデータの管理方法に関する情報	
5. その他の情報	

特定排出者番号	150203846
特定排出者名	株式会社ユキザワ
1. 温室効果ガス算定排出量の増減の状況に関する情報	
雪沢農場では豚舎建替の影響により飼養頭数が 900 頭減少したが、他農場では疾病対策の効果等により飼養頭数は回復し、全社では飼養頭数は変わらず、排出ガス量はほぼ変わらなかった。(原単位は、横ばい)	
2. 温室効果ガス排出原単位の増減の状況に関する情報	
1 頭当たりの実質排出量は削減されていると判断しているが、糞尿や排出 N・NO ₂ 量の測定ができないため、畜産大辞典並びに中央畜産会公表の数値を用いており、横ばい。原単位=CO ₂ 排出量/豚在庫頭数	
3. 温室効果ガスの排出量の削減に関し実施した措置に関する情報	
養豚飼料に消化酵素を配合し、飼料中の有機物や窒素の要求率（体重 1kg の増加に必要とされる飼料量）を低下させることにより、肥育豚が出荷されるまでに排出される GHG の削減を継続中。(方法論として登録していないため、算定していない)	
4. 温室効果ガス算定排出量等の算定方法及び算定の基礎となるデータの管理方法に関する情報	
糞尿・排出 N・有機物・N ₂ O・CH ₄ 量の測定ができないため、基礎データはなし。	
5. その他の情報	

特定排出者番号	201764491
特定排出者名	株式会社東京ガス横須賀パワー
1. 温室効果ガス算定排出量の増減の状況に関する情報	
エネルギーの使用に伴って発生する CO2 の排出量が、前年度と比較し、25.1%減少したのは発電電力量が 25.6%減となったためである。	
2. 温室効果ガス排出原単位の増減の状況に関する情報	
排出原単位は前年度と比較し、経年劣化による性能低下等により 0.5%増となった。	
3. 温室効果ガスの排出量の削減に関し実施した措置に関する情報	
ガスタービン圧縮機翼の薬品洗浄を定期的実施し、発電性能の維持を図っている。	
4. 温室効果ガス算定排出量等の算定方法及び算定の基礎となるデータの管理方法に関する情報	
●都市ガスの排出係数は、東京ガス（株）が公表している 0.0139t-C/GJ を使用した。買電排出係数は、東京電力（株）が公表している 0.500t-CO2/千 kWh を使用した。	
●CO2 削減効果の算出は、火力電源係数 0.69kg-CO2/kWh を使用した。	
5. その他の情報	
当発電所はクリーンな都市ガスを燃料とし、高効率ガスタービンコンバインドサイクルでの 2016 年度送電電力量は、約 344GWh であり、既存火力発電所と比較した場合の CO2 削減量は-9.4 万 t/年となり、省エネルギーと環境負荷低減を迫及した電力供給に寄与している。	

特定排出者番号	983406461
特定排出者名	株式会社東京ベイホテルズ
1. 温室効果ガス算定排出量の増減の状況に関する情報	
2. 温室効果ガス排出原単位の増減の状況に関する情報	
3. 温室効果ガスの排出量の削減に関し実施した措置に関する情報	
弊社では温暖化対策として天然ガスコージェネレーションを 370kW×1 台導入しています。この発電量に相当する系統電力は、238t-CO2/年の削減となります。	
4. 温室効果ガス算定排出量等の算定方法及び算定の基礎となるデータの管理方法に関する情報	
弊社では天然ガスコージェネレーションで投入している自家発電の CO2 削減効果については、マージナル電源係数 α （火力係数 0.69kg-CO2/kWh）と全電源係数 β （0.530kg-CO2/kWh）からその追加削減効果を以下の式で評価しています。追加 CO2 削減量（kg-CO2/年）=年間自家発電量（kWh）×（ α - β ）	
5. その他の情報	
弊社は、かけがえのない地球環境の大切さを認識し、地域の方々の信頼をいただき、未来の子供たちに美しい地球をのこしてゆく為に、2004 年 3 月に環境マネジメントシステムを取得、現在は自主的な取り組みとしてその活動を推進する為に、目的、目標を設定し、従業員一丸となって環境活動に取り組んでおります。弊社 HP : http://www.tbm-clubresort.jp/	

特定排出者番号	500451711
特定排出者名	京都リサーチパーク株式会社
1. 温室効果ガス算定排出量の増減の状況に関する情報	
弊社では、特定規模電気事業者エネットより電力を購入しているが、特定規模電気事業者からの電気購入は一般電気事業者の電力供給調整に寄与するため、調整電源に使用される老朽火力電力の稼働削減に貢献していると認識しています。	
2. 温室効果ガス排出原単位の増減の状況に関する情報	
3. 温室効果ガスの排出量の削減に関し実施した措置に関する情報	
弊社では、天然ガスコージェネレーションシステム、ガス空調（吸収式冷温水機・ガスエンジンヒートポンプ）の使用を通じて温室効果ガスの排出量削減に努めています。さらに自然再生エネルギー等の利用に努めており、今年度太陽光発電設備及び空調 GHP（発電機付）の運用で、113,202kWh を発電、自家使用しました。マージナル係数（火力電源係数）:0.69kg-CO2/kWh として、約 78t-CO2 の排出が削減できました。	
4. 温室効果ガス算定排出量等の算定方法及び算定の基礎となるデータの管理方法に関する情報	
省エネ運用や高効率機器・システム導入による購買電力の削減は、特定規模電気事業者からの電力購入と併せ、一般電気事業者の供給電力調整に寄与すると認識しています。そのため、購入電力の削減による二酸化炭素排出量の算定に用いた電気の排出係数は、対策により影響を受ける電源（火力電源）の係数である 0.69kg-CO2/kWh※とした。※出典:「目標達成シナリオ小委員会中間とりまとめ」（中央環境審議会地球環境部会平成 13 年 7 月）	
5. その他の情報	
弊社は KES（ステップ 2）の認証を平成 20 年 3 月に取得し、事業活動に伴う環境保全活動に心がけています。	

特定排出者番号	800035241
特定排出者名	九州電力株式会社
1. 温室効果ガス算定排出量の増減の状況に関する情報	
N2O については、前年比で約 6.8 千 t-CO2 の増加となったが、これは前年に比べて火力発電設備（石炭）の燃料使用量が増加したことによるもの。また、SF6 については、前年比で約 11.8 千 t-CO2 の増加となったが、これは熊本地震に伴う開閉器の損傷等が発生したことによるもの。	
2. 温室効果ガス排出原単位の増減の状況に関する情報	
3. 温室効果ガスの排出量の削減に関し実施した措置に関する情報	
4. 温室効果ガス算定排出量等の算定方法及び算定の基礎となるデータの管理方法に関する情報	
5. その他の情報	

特定排出者番号	990012134
特定排出者名	国立研究開発法人理化学研究所
1. 温室効果ガス算定排出量の増減の状況に関する情報	
<p>当施設は温暖化対策としてコージェネレーションを導入している。今年度の温室効果ガス排出量は定期報告書第 10 表に示す排出量となった。ただしコージェネレーション導入により、発電側で実際に火力発電所の発電量が抑制されるが、電力会社の排出係数で算出した排出量では、削減効果を適正に評価できない。この排出量で評価できない削減効果は、コージェネによる発電量 31,841MWh と、火力係数 α (0.650kg-CO₂/kWh) および東京電力エナジーパートナーの排出係数 β (0.500kg-CO₂/kWh) から以下のように算出することができる。コージェネによる発電量 $\times (\alpha - \beta) = 4,776\text{t-CO}_2$ したがって、系統電力の削減効果を適正に評価した場合の今年度の補正排出量は、定期報告書第 10 表に示す排出量より 4,776t-CO₂ 少ない値となる。</p>	
2. 温室効果ガス排出原単位の増減の状況に関する情報	
3. 温室効果ガスの排出量の削減に関し実施した措置に関する情報	
4. 温室効果ガス算定排出量等の算定方法及び算定の基礎となるデータの管理方法に関する情報	
<p>電気の使用に伴う排出係数は、環境基本計画（環境省 平成 28 年 5 月）を参考として、火力平均排出係数 0.65kg-CO₂/kWh、東京電力エナジーパートナーの排出係数 0.500 kg-CO₂/kWh を適用した。</p>	
5. その他の情報	

特定排出者番号	510312220
特定排出者名	三和澱粉工業株式会社
1. 温室効果ガス算定排出量の増減の状況に関する情報	
2. 温室効果ガス排出原単位の増減の状況に関する情報	
3. 温室効果ガスの排出量の削減に関し実施した措置に関する情報	
<p>三和澱粉工業株式会社では、温室効果ガス排出削減策として、天然ガスコージェネレーションを合計 38,880kW 導入し、自家使用電力および託送電力として利用している。この天然ガスコージェネレーションの発電が電力会社の火力発電を減少させたとみなせば、47,446t-CO₂ の削減効果となる。</p>	
4. 温室効果ガス算定排出量等の算定方法及び算定の基礎となるデータの管理方法に関する情報	
<p>自家使用電力及び託送電力の評価は、対策により影響を受ける電源である火力発電の係数として 0.65kg-CO₂/kWh を採用した。*出典:「地球温暖化対策計画」（2016 年 5 月閣議決定）～環境省ホームページより</p>	
5. その他の情報	

特定排出者番号	200181609
特定排出者名	自動車部品工業株式会社
1. 温室効果ガス算定排出量の増減の状況に関する情報	
2. 温室効果ガス排出原単位の増減の状況に関する情報	
3. 温室効果ガスの排出量の削減に関し実施した措置に関する情報	
<p>当社は地球温暖化対策として、都市ガスコージェネレーションを845kWを2基導入している。これによる発電実績は3,941千kWh/年であり、この発電量に相当する購入電力量を減らしたことによるCO2削減量は、2,719t-CO2/年である。</p>	
4. 温室効果ガス算定排出量等の算定方法及び算定の基礎となるデータの管理方法に関する情報	
<p>電気の代替システムの買電の排出係数は、対策により影響を受ける電源（火力発電）の係数である0.69kg-CO2/kWhとした。</p>	
5. その他の情報	

特定排出者番号	990920501
特定排出者名	鹿沼市
1. 温室効果ガス算定排出量の増減の状況に関する情報	
平成27年度 14,151 t-CO2 平成28年度 15,853t-CO2（対前年度+ 1,702t-CO2）	
2. 温室効果ガス排出原単位の増減の状況に関する情報	
一般廃棄物焼却量 平成27年度 17,593t 平成28年度 26,637t	
3. 温室効果ガスの排出量の削減に関し実施した措置に関する情報	
4. 温室効果ガス算定排出量等の算定方法及び算定の基礎となるデータの管理方法に関する情報	
5. その他の情報	

特定排出者番号	530004309
特定排出者名	住友ゴム工業株式会社
1. 温室効果ガス算定排出量の増減の状況に関する情報	
震災の影響を受けていない平成 22 年度の電力係数を用いて算定した平成 28 年度の CO2 排出量は、248,553t-CO2/年（コジェネ導入効果を含む/下記 3.参照）となり、係数悪化の影響を除くことにより 57,522t-CO2/年少ない値となる。	
2. 温室効果ガス排出原単位の増減の状況に関する情報	
3. 温室効果ガスの排出量の削減に関し実施した措置に関する情報	
当社は地球温暖化対策としてコジェネレーションを導入しており、コジェネレーションの導入効果として、電力会社において、マージナル電源である火力発電所の発電量が削減されるとの考え方に立ち、その効果を算定した結果、CO2 排出量は、287,981t-CO2/年となり、定期報告書の特定一第 12 表で報告した「特定事業者全体」の排出量よりも 18,094t-CO2/年少ない値となる。火力発電所の排出係数は、0.690kgCO2/kWh を用いた。（出典：「目標達成シナリオ小委員会中間取りまとめ」（中央環境審議会地球環境部会、平成 13 年 6 月）	
4. 温室効果ガス算定排出量等の算定方法及び算定の基礎となるデータの管理方法に関する情報	
5. その他の情報	

特定排出者番号	995600003
特定排出者名	川崎市
1. 温室効果ガス算定排出量の増減の状況に関する情報	
2. 温室効果ガス排出原単位の増減の状況に関する情報	
3. 温室効果ガスの排出量の削減に関し実施した措置に関する情報	
・川崎市環境配慮契約推進方針に基づき環境配慮電力入札等を実施 ・川崎市グリーン購入推進方針に基づきグリーン購入を推進 ・太陽光発電設備の導入	
4. 温室効果ガス算定排出量等の算定方法及び算定の基礎となるデータの管理方法に関する情報	
平成 23 年度からエネルギー使用量等のデータ管理、集積、分析を行うため「エコオフィス管理システム」を導入し、本システムを用いて省エネルギー・温室効果ガス排出量削減に向けた取組を推進している。	
5. その他の情報	
ごみ焼却施設（橋処理センター）建替えに際し、最新設備を導入することで温室効果ガス排出量削減を推進する。（建替中） ・川崎市本庁舎を優れた省エネルギー性能を持つ庁舎に建て替える。（建替中）	

特定排出者番号	582721145
特定排出者名	泉北天然ガス発電株式会社
1. 温室効果ガス算定排出量の増減の状況に関する情報	
平成 28 年度は、送電電力量が増加し、CO2 排出量も増加しました。しかし、当発電所は天然ガスを燃料としているのに加えて高効率なので、稼働率の向上は、社会全体の温室効果ガスの低減に寄与するものと考えます。	
2. 温室効果ガス排出原単位の増減の状況に関する情報	
継続して発電所の効率的な運転に努めていますが、需給上の理由で起動回数が若干増加し、燃料の使用に伴って発生する CO2 排出原単位が前年度より若干増加しました。	
3. 温室効果ガスの排出量の削減に関し実施した措置に関する情報	
毎年設備の定期整備を行うことで、省エネルギー性の高い、高効率な設備に維持管理しています。環境マネジメントシステム（EMS）を構築し、温室効果ガスの排出量の削減を含む、継続的な環境改善に努めています。	
4. 温室効果ガス算定排出量等の算定方法及び算定の基礎となるデータの管理方法に関する情報	
5. その他の情報	
本事業は、環境影響評価法、大阪府環境影響評価条例の適用を受けており、高効率のガスタービンコンバインドサイクル方式発電設備の採用、燃料としての単位発電量当たりの二酸化炭素排出量が少ない液化天然ガス（LNG）の採用を通じて、温室効果ガス（CO2）の削減対策を施しています。	

特定排出者番号	991385202
特定排出者名	多摩ニュータウン環境組合
1. 温室効果ガス算定排出量の増減の状況に関する情報	
平成 28 年度の焼却量は、62,526.82t となり、平成 27 年度比（62,841.38t）約 0.5%減で、ほぼ同等となった。可燃ごみ中のプラスチック混入率も 15.3%（平成 27 年度:17.3%）と減少した。焼却量は、ほぼ同等のため、プラスチック混入率の減少に伴い、温室効果ガス算定排出量も減少した。	
2. 温室効果ガス排出原単位の増減の状況に関する情報	
平成 27 年度温室効果ガス:28,164t ごみ焼却量:62,841.38t 原単位:448.18kg/t 平成 28 年度 温室効果ガス:25,252t ごみ焼却量:62,526.82t 原単位:403.86kg/t プラスチック混入率の減少に伴い、原単位も減少した。	
3. 温室効果ガスの排出量の削減に関し実施した措置に関する情報	
平成 26 年度~28 年度の 3 ヶ年で、基幹的設備改良工事を実施し、プラント機器や照明の LED 化等、全体の省エネ化を図った。	
4. 温室効果ガス算定排出量等の算定方法及び算定の基礎となるデータの管理方法に関する情報	
5. その他の情報	

特定排出者番号	985385520
特定排出者名	太平化成株式会社
1. 温室効果ガス算定排出量の増減の状況に関する情報	
2. 温室効果ガス排出原単位の増減の状況に関する情報	
3. 温室効果ガスの排出量の削減に関し実施した措置に関する情報	
4. 温室効果ガス算定排出量等の算定方法及び算定の基礎となるデータの管理方法に関する情報	
5. その他の情報	
<p>弊社は主に有機溶剤のリサイクルを行っており、その工程で出た廃棄物を焼却する際に発生した熱は社内用のスチームを製造するために用いている。つまり、廃棄物と熱を同時にリサイクルするというハイブリッドなシステムを運用していると言えるだろう。2015年度は15,450tのスチームを製造しており、もしこれだけのスチームを外部から購入すれば新たに2,208tものCO₂を発生させていることになる。つまりこのシステムによりCO₂の発生量を約18%削減できていることになり、前年と同様にCO₂発生量の削減に十分寄与できていると認識している。</p>	

特定排出者番号	581803317
特定排出者名	中山共同発電株式会社
1. 温室効果ガス算定排出量の増減の状況に関する情報	
<p>当事業者は、燃料（都市ガス）の支給を受け発電を行う受託業務を行っており、温室効果ガスについては二酸化炭素が該当します（その他の排出量は法定上の届出値未満）。平成27年度に比べて平成28年度は、設備利用率が約14%→38%増加したことで、エネルギーの使用に伴って発生する二酸化炭素の排出量は約1.5倍増加しました。</p>	
2. 温室効果ガス排出原単位の増減の状況に関する情報	
<p>排出原単位は、エネルギーの使用に伴って発生する二酸化炭素の排出量を発電電力量で割った値で算定しており、平成27年度に比べて平成28年度は約54%減少しました。</p>	
3. 温室効果ガスの排出量の削減に関し実施した措置に関する情報	
<p>発電所（指定工場）は発電原単位の維持、向上のために春秋に実施する定期整備等において、設備を最適な状態に維持、管理することに努めてまいりました。また、付帯設備・補機の運用見直し、設備改善による省エネ対策を継続推進しております。本社事務所においては、省エネを意識した空調管理（温度管理の徹底）及び室内照明のこまめな消灯を推進しています。</p>	
4. 温室効果ガス算定排出量等の算定方法及び算定の基礎となるデータの管理方法に関する情報	
<p>燃料ガスの排出原単位につきましては、大阪ガス(株)の公表値0.0509t-CO₂/GJを、買電電力の排出原単位につきましては、(株)エネットの公表値0.000418t-CO₂/kWhを用いました。</p>	
5. その他の情報	

特定排出者番号	440008971
特定排出者名	中部瓦斯株式会社
1. 温室効果ガス算定排出量の増減の状況に関する情報	
2. 温室効果ガス排出原単位の増減の状況に関する情報	
3. 温室効果ガスの排出量の削減に関し実施した措置に関する情報	
平成 28 年度は、事業所全体の節電対策への取組みの結果、使用電力量を 310 千 kWh 削減した。この取組みにより、電力起因の CO2 削減量は 201t-CO2/年である。	
4. 温室効果ガス算定排出量等の算定方法及び算定の基礎となるデータの管理方法に関する情報	
系統電力の排出係数は、節電対策により影響を受ける電源（火力電源）の係数である 0.65kg-CO2/kWh ※とした。※出典:地球温暖化対策計画 別表 1 2013 年度の火力平均係数	
5. その他の情報	

特定排出者番号	992020108
特定排出者名	長野市
1. 温室効果ガス算定排出量の増減の状況に関する情報	
一般廃棄物の焼却に伴って発生する CO2 排出量が、前年度と比較し 8.7%増加したのは、可燃ごみ中のプラスチック含有量が前年度比で 12.8%増加したことによるものである。	
2. 温室効果ガス排出原単位の増減の状況に関する情報	
プラスチックごみ焼却量あたりの CO2 の排出原単位については、前年度と同じである。	
3. 温室効果ガスの排出量の削減に関し実施した措置に関する情報	
4. 温室効果ガス算定排出量等の算定方法及び算定の基礎となるデータの管理方法に関する情報	
一般廃棄物について、ごみ質分析によりプラスチック類比率と水分率を定期的に測定している。	
5. その他の情報	

特定排出者番号	985474503
特定排出者名	東京瓦斯株式会社
1. 温室効果ガス算定排出量の増減の状況に関する情報	
2. 温室効果ガス排出原単位の増減の状況に関する情報	
3. 温室効果ガスの排出量の削減に関し実施した措置に関する情報	
4. 温室効果ガス算定排出量等の算定方法及び算定の基礎となるデータの管理方法に関する情報	
<p>●都市ガス製造工場や事業所など自社の事業活動における取り組み</p> <ul style="list-style-type: none"> ・天然ガスコージェネレーション（浜松町・千住・幕張）の稼働により、3,169t の CO2 削減効果（発電量:26,800 千 kWh、回収熱量:9,457GJ） ・LNG 冷熱を利用した発電システムにより、20,887t の CO2 削減効果。（発電量 32,134 千 kWh） <p>●お客さまにおける取り組み 天然ガスの利用促進、都市ガスを利用した高効率給湯器、システムの効率向上によりお客さま先での CO2 排出を 399 万 t 抑制（2011 年度基準）</p>	
5. その他の情報	
<p>上記天然コージェネレーションの比較対象は、電力会社からの買電および地域冷暖房からの熱購入である。・電力会社からの買電の排出係数は、対策により影響を受ける電源（火力発電）の係数 0.65kg-CO2/kWh とした。</p>	

特定排出者番号	985524249
特定排出者名	東部瓦斯株式会社
1. 温室効果ガス算定排出量の増減の状況に関する情報	
2. 温室効果ガス排出原単位の増減の状況に関する情報	
3. 温室効果ガスの排出量の削減に関し実施した措置に関する情報	
<p>平成 28 年度は、新規設置の LNG 基地の本格稼働により、使用電力量が 1,285 千 kWh 増加した。これによる電力起因の CO2 増加量は、887.3t-CO2/年である。</p>	
4. 温室効果ガス算定排出量等の算定方法及び算定の基礎となるデータの管理方法に関する情報	
<p>系統電力の排出係数は、節電対策により影響を受ける電源（火力電源）の係数である 0.69kg-CO2/kWh ※とした。※出典:「目標達成シナリオ小委員会中間とりまとめ」(中央環境審議会地球環境部会 H13 年)</p>	
5. その他の情報	

特定排出者番号	400091759
特定排出者名	東邦ガス株式会社
1. 温室効果ガス算定排出量の増減の状況に関する情報	
冷熱発電設備、コージェネレーション設備等により省エネルギーに努めている中、H28 年度に新たに BOG 再液化装置を設置しさらなる省エネに努めた。しかし、ガス製造量の増加により、エネルギー消費量が全体で増加し、これに伴って平成 28 年度の温室効果ガスの排出量も増加した。	
2. 温室効果ガス排出原単位の増減の状況に関する情報	
対前年に比べガス製造量が増加したが、新たに BOG 再液化装置を設置するなど省エネに努め温室効果ガスの排出を抑制した結果、平成 28 年度の温室効果ガス排出原単位は改善し減少した。	
3. 温室効果ガスの排出量の削減に関し実施した措置に関する情報	
1.当事業所における温室効果ガス排出削減について 当社は、LNG 冷熱エネルギーの有効利用、BOG 再液化装置、コージェネレーション等を設置し、CO2 排出量の削減に努めている。LNG 冷熱利用設備、BOG 再液化装置等による CO2 削減量は 6.0 千 t-CO2。 ガスコージェネレーション（ガス製造工場地冷オフィス）による CO2 削減量は、従来システム比（買電天然ガスボイラー）で 6.3 千 t-CO2。 2.天然ガスの普及拡大によるお客さま先での CO2 排出削減効果について 天然ガスおよびガスコージェネレーションシステム等の高効率ガス機器システムの普及によって、お客さま先での CO2 排出抑制に貢献している。 3.電力負荷平準化への貢献について 電力負荷平準化に寄与するガス空調の導入によって、系統電力を削減しており、この対策により影響を受ける電源（CO2 が排出される火力発電所）の CO2 排出量削減に貢献している。	
4. 温室効果ガス算定排出量等の算定方法及び算定の基礎となるデータの管理方法に関する情報	
電力の使用に係る CO2 排出係数の適正な評価について 購入電力の削減に伴う CO2 排出削減量は、対策により影響を受ける電源（火力平均電源係数などのマージナル電源）係数を用いて算定。具体的には、火力平均である 0.65kg-CO2/kWh※を用いて算出。※出典:地球温暖化対策計画（平成 28 年 5 月 13 日閣議決定）	
5. その他の情報	
ガス製造工場では、ISO14001 の認証を取得し、温室効果ガスの排出抑制を含む環境活動を推進。	

特定排出者番号	985525406
特定排出者名	東邦化学工業株式会社
1. 温室効果ガス算定排出量の増減の状況に関する情報	
2. 温室効果ガス排出原単位の増減の状況に関する情報	
3. 温室効果ガスの排出量の削減に関し実施した措置に関する情報	
当事業所は温暖化対策として、2000 年に 1200kW のガスタービンコージェネレーションシステムを 1 台導入した。天然ガスコージェネレーションを導入しなかった場合の代替システムである「一般電気事業者からの買電+天然ガスボイラーによる熱生成」と比較すると、天然ガスコージェネレーション導入による CO2 削減量は 2,581t-CO2/年となる。	
4. 温室効果ガス算定排出量等の算定方法及び算定の基礎となるデータの管理方法に関する情報	
マージナル電源係数は、環境報告書ガイドライン 2003 年度版（環境省平成 16 年 3 月）を参考として、0.69kg-CO2/kWh を適用した。また、熱の代替システムの天然ガスボイラーの効率は 80%（HHV）とした。	
5. その他の情報	

特定排出者番号	580002026
特定排出者名	東洋ゴム工業株式会社
1. 温室効果ガス算定排出量の増減の状況に関する情報	
震災の影響を受けていない平成 22 年度の電力係数を用いて算定した平成 28 年度の CO2 排出量は、284,000t-CO2/年（コージェネレーション導入効果を含む/下記 3.参照）となり、係数悪化の影響を除くことにより 20,000t-CO2/年少ない値となる。	
2. 温室効果ガス排出原単位の増減の状況に関する情報	
3. 温室効果ガスの排出量の削減に関し実施した措置に関する情報	
当社は地球温暖化対策としてコージェネレーションを導入しており、コージェネレーションの導入効果として、電力会社において、マージナル電源である火力発電所の発電量が削減されるとの考え方に立ち、その効果を算定した結果、CO2 排出量は、304,000t-CO2/年となり定期報告書の特定一第 12 表で報告した「特定事業者全体」の排出量よりも 20,000t-CO2/年少ない値となる。 火力発電所の排出係数は、0.690 kg-CO2/kWh を用いた。（出典：「目標達成シナリオ小委員会中間取りまとめ」（中央環境審議会地球環境部会、平成 13 年 6 月）	
4. 温室効果ガス算定排出量等の算定方法及び算定の基礎となるデータの管理方法に関する情報	
5. その他の情報	

特定排出者番号	430132422
特定排出者名	日研フード株式会社
1. 温室効果ガス算定排出量の増減の状況に関する情報	
2. 温室効果ガス排出原単位の増減の状況に関する情報	
3. 温室効果ガスの排出量の削減に関し実施した措置に関する情報	
当社は地球温暖化対策として天然ガスコージェネレーション（995kW）を導入している。天然ガスコージェネレーションの発電量は 5,050 千 kWh/年であり、この発電量に相当する購入電力量を減らしたことによる CO2 削減量は 3,485t-CO2/年である。	
4. 温室効果ガス算定排出量等の算定方法及び算定の基礎となるデータの管理方法に関する情報	
電気の代替システムの買電の排出係数は、対策により影響を受ける電源（火力電源）の係数である 0.690kg-CO2/kWh とした。※出典:「目標達成シナリオ小委員会中間とりまとめ」（中央環境審議会地球環境部会 H13 年）	
5. その他の情報	

特定排出者番号	200244951
特定排出者名	日東化工株式会社
1. 温室効果ガス算定排出量の増減の状況に関する情報	
震災の影響を受けていない平成 22 年度の電力係数を用いて算定した平成 28 年度の CO2 排出量は、8,225t-CO2/年（コージェネレーション導入効果を含む/下記 3.参照）となり、係数悪化の影響を除くことにより 795t-CO2/年少ない値となる。	
2. 温室効果ガス排出原単位の増減の状況に関する情報	
3. 温室効果ガスの排出量の削減に関し実施した措置に関する情報	
当社は地球温暖化対策としてコージェネレーションを導入しており、コージェネレーションの導入効果として、電力会社において、マージナル電源である火力発電所の発電量が削減されるとの考え方に立ち、その効果を算定した結果、CO2 排出量は、8,527t-CO2/年となり、定期報告書の特定一第 12 表で報告した「特定事業者全体」の排出量よりも 493t-CO2/年少ない値となる。火力発電所の排出係数は、0.690kg-CO2/kWh を用いた。（出典：「目標達成シナリオ小委員会中間取りまとめ」（中央環境審議会地球環境部会、平成 13 年 6 月）	
4. 温室効果ガス算定排出量等の算定方法及び算定の基礎となるデータの管理方法に関する情報	
5. その他の情報	

特定排出者番号	990786708
特定排出者名	白河地方広域市町村圏整備組合
1. 温室効果ガス算定排出量の増減の状況に関する情報	
平成 28 年度のごみ焼却量は、前年度に比較し 2.84%の減少となっており、また、ごみ処理実績に伴うごみ組成を見ると、紙・布類が 1.8%の増加、ビニール・ゴム類合成樹脂が 3.2%の減少となっている。これにより、温室効果ガス算定排出量（非エネルギー起源 CO2）は、前年度に比較し 3.2%の減少となっている。	
2. 温室効果ガス排出原単位の増減の状況に関する情報	
3. 温室効果ガスの排出量の削減に関し実施した措置に関する情報	
1. エネルギー使用の合理化 2. 廃棄物の減量化 3. 用水の有効利用 4 紙の使用抑制	
4. 温室効果ガス算定排出量等の算定方法及び算定の基礎となるデータの管理方法に関する情報	
エネルギーの使用量、温室効果ガス算定の基礎となるデータ等を日報、月報、年報により記録保存している。	
5. その他の情報	

特定排出者番号	991320100
特定排出者名	八王子市
1. 温室効果ガス算定排出量の増減の状況に関する情報	
平成 27 年度と比較すると、ごみ焼却量が 1,576.69t 減少となったが、プラスチックの排出係数が 2.55 から 2.77 に増、合成繊維の割合が 5.4 から 9.3 にそれぞれ増となったことなどから、温室効果ガス排出量は前年 10,167t-CO ₂ より 180.36t-CO ₂ 減の 9,986.64t-CO ₂ の減となった。	
2. 温室効果ガス排出原単位の増減の状況に関する情報	
平成 24 年 3 月に「八王子市ごみ処理基本計画」の見直しを行い、市民・事業者・市が協働し更なるごみの減量と、容器包装プラスチック、ペットボトルおよび事業系ごみの資源化の拡大を図り、ごみの発生抑制を推進し、温室効果ガス排出量原単位の削減を図っている。	
3. 温室効果ガスの排出量の削減に関し実施した措置に関する情報	
平成 18 年度より「八王子市環境マネジメントシステム」の運用を開始し、「環境自治体スタンダード (LAS-E)」を導入した。平成 28 年 3 月に規格の最高位である第 3 ステージ第 3 ステップに合格した。平成 29 年 4 月より八王子市独自規格である「八王子市役所環境マネジメントシステム」による運用を開始し、さらなる環境負荷の低減へ取り組んでいる。	
4. 温室効果ガス算定排出量等の算定方法及び算定の基礎となるデータの管理方法に関する情報	
算定方法は、年 6 回のごみ質分析結果に基づき、プラスチック類、繊維くず（布類）および固形分割合の数値は実測（湿潤）データの平均値を採用した。データの管理については、廃棄物の処理及び清掃に関する法律施行規則に基づき保存している。	
5. その他の情報	